圳　　份　公司

2025　半　　告

2025　08

一　　、　和 义

公司　事会、　事会及　事、　事、　　人员保　半　　告内　　、准　、　　，不存在　假　　、　　大　　，个别和　　任。

公司　　人　佩　、主　会　　作　　人　伟及会　　人(会　主人员)　　云声　：保　　半　　告中　务　告　　、准　、　　。

事均　出　了　　半　　事会会　。

告中如　　及　　划、　　、业　　内　，均不　　公司　任何　　，　　及　关人士均　　保　够　　，　且　　划、　　与　　之　　，　　大　　。

公司　临　　与　　告“　三　　与分　”“十、公司　临　　和　　”　关内　。

公司　划不　发　　利，不　　，不以公　　增　　。

一　　、　和　义.....2
二　公司　介和主　务　.....8
三　　与分　.....11
四　公司　、　境和　会.....34
五　　事　.....37
六　　份变动及　东　况.....44
七　债券　关　况.....51
八　　务　告.....56

备　　件

（一）　公司　代 人、 务　人、会　　人 名　　务　。

（二） 告 内在中国　会　　上公　　公司 件　　及公告原 。

（三）　　代 人 名 2025 半　　告　 原件。

（四）以上备　件 备 地 ：公司 券 。

义

义		义内
公司、　公司、		圳　　份　公司（包含　公司及子公司）
圳		圳　　份　公司（仅　公司，不含子公司）
佳		原“　圳　　公司”，于 2021　3　31　名为“云南　之　企业　　公司”，于 2022　1　6　名为“　　之　企业　　公司”，于 2022　10　11　名为“　丰县　佳　企业　　公司”，于 2023　5　22　名为“余　县　佳　企业　　公司”，于 2023　11　28　名为“丰县　佳　企业　　公司”，为　公司　　东
圣		原“　圳圣　　公司”，于 2020　12　30　名为“　乌县圣　企业　　公司”，于 2024　6　27　名为“　乌县圣　创业　　公司”
利		原“　圳利　　公司”，于 2021　3　31　名为“云南利　企业　　公司”，于 2022　1　6　名为“北　利　企业　　公司”，于 2022　7　11　名为“　丰县利　企业　　公司”，于 2023　5　19　名为“余　县利　企业　　公司”，于 2023　11　27　名为“丰县利　企业　　公司”
云南健　、健		原“　圳健　　合伙企业（　合伙）”，于 2021　3　4　名为“云南健　企业　中　（　合伙）”
丰县　健、　健		原“　圳　健　咨　合伙企业（　合伙）”，于 2021　3　31　名为“云南　健企业　中　（　合伙）”，于 2022　4　11　名为“　健企业　中　（　合伙）”，于 2022　8　11　名为“　丰县　健企业　中　（　合伙）”，于 2023　8　9　名为“余　县　健企业　中　（　合伙）”，于 2024　12　2　名为“丰县　健企业　中　（　合伙）”
九		九　　公司，　公司子公司
		（　）　公司，　公司子公司
		圳　　半　体　公司，　公司子公司
		公司，　公司子公司
加坡		Sunshine Circuits (Singapore) Pte. Ltd.，　公司子公司
国		Sunshine PCB GmbH，　　子公司
国		Sunshine Circuits USA,LLC，　　子公司
亚		Sunshine Circuits (M) Sdn.Bhd.，　　子公司
城		Sunshine PCB (Penang) Sdn Bhd.，　　亚　子公司
圳华		圳　华　　公司，　公司　子公司
大		大　子　　公司，　圳华　子公司
商　券		商　券　份　公司
券		券　份　公司
国		原“国　君　券　份　公司”，于 2025　4　3　名为“国　　券　份　公司”
中　元		中　元　信　估　份　公司
、公司		圳　　份　公司
Flextronics、伟创力		Flextronics International Technology Ltd.，为 NASDAQ 上　公司，世　500　企业之一，全　先　EMS 公司
ICAPE、　佳		国　名 PCB　商，业务　印刷　、塑　及　子　件、　、器　产品
Enics、　克		于　士，全　名　EMS 公司，主　产品　及　动　制、　化　、、医　备、交　、仪器仪
Jabil、		券交　上　公司，全　名　EMS 公司。　公司　下子公司分　在全　20 多个国

Würth、伍	The Würth Elektronik group of companies， 国 售 产企业之一
Prodrive、 卓	Prodrive 一 先 决公司， 供 子 、 产制 决
Extron、 创	世 先 专业 产品 产商
Lam Research、 半 体	Lam Research Corporation 向世 半 体产业 供 圆制 备和 务 主 供 商之一，为 NASDAQ 上 公司
Arris	Arris Group,Inc 一 全 公司，专 从事 和 ，主 产品包 处 和交付、 交付、 入 、 和 备以及 体
ilAgent、 伦	伦 公司 一 多元化 国公司，主 力于 和 命 学两个 域内产品 制 发、 产 售和 务 作
Qualcomm、	Qualcomm，创 于 1985 ， 全 3G、4G 发 先企业， 前 向 全 多 制 商 供 使 ， 及了世 上 信 备和 子 备 品
Daktronics、	

九　印制　　产基地　　产E		公司　公　发　　募　　“九　印制　　产基地　产E　　”
九　　公司　　产 36 万　　印制		公司 2020　向不　　发　可　公司债券募　　“九　　公司　产 36 万　　印制　　”
产 12 万　　PCB 专　E		公司 2023　向不　　发　可　公司债券募　　“　产 12 万　　PCB 专　E　　”
中　E		公司 2023　向不　　发　可　公司债券募　　“　　中　　E　　”
告		2025　1　1　-2025　6　30
告		2025　6　30

第二节 公司介和主要财务

一、公司 介

		代	300739
上 券交	圳 券交		
公司 中 名	圳 份 公司		
公司 中 （如 ）			
公司 外 名 （如 ）	Sunshine Global Circuits Co.,Ltd.		
公司 外 名 写（如 ）	Sunshine Circuits		
公司 代 人	佩		

二、 人和

	事会 书	券事务代
姓名	伟	侯娟娟
地址	圳 区 上 二 业区南 32 号 B	圳 区 上 二 业区南 32 号 B
	0755-27243637	0755-27243637
传	0755-27243609	0755-27243609
子信	zqb@sunshinepcb.com	zqb@sunshinepcb.com

三、其他 况

1、公司

公司 册地址、公司办公地址及其 、公司 址、 子信 在 告 否变化

□ ☑不

公司 册地址、公司办公地址及其 、公司 址、 子信 在 告 变化，具体可参 2024 。否。

2、信 及备 地

信 及备 地 在 告 否变化

□ ☑不

公司 半 告 券交 和媒体名 址、 子信 在r 告 信 变化 参

四、主　会　　和　务

公司　否　　以前　　会

□　☑否

	告	上　同	告　上　同　增减
业　入（元）	881,669,025.03	779,482,880.91	13.11%
于上　公司　东　净利（元）	41,507,471.84	31,301,611.89	32.60%
于上　公司　东　净利（元）	35,207,491.44	19,120,598.98	84.13%
动产　净（元）	78,050,571.08	105,888,587.40	-26.29%
基　（元/　）	0.12	0.10	20.00%
（元/　）	0.12	0.10	20.00%
加　均净　产	1.72%	1.63%	0.09%
	告	上	告　上　增减
产（元）	3,475,474,806.59	3,455,992,292.12	0.56%
于上　公司　东　净产（元）	2,408,285,225.68	2,402,405,873.09	0.24%

五、境内外会　准则下会

1、同　国　会　准则与　中国会　准则　务　告中净利　和净　产　况

□　☑不

公司　告　不存在　国　会　准则与　中国会　准则　务　告中净利　和净　产　况。

2、同　境外会　准则与　中国会　准则　务　告中净利　和净　产　况

□　☑不

公司　告　不存在　境外会　准则与　中国会　准则　务　告中净利　和净　产　况。

六、　及

☑　□不

单位：元

动　产处　（包产减值准备　冲　分）	-663,561.12	
入　助（与公司业务　切　关、　合国、　准享　、　公司产　响　助　外）	4,743,410.23	
同公司　业务　关　套保值业务外，　企业	6,228,295.19	

产和　　债产　公允价值变动以及处　　产和　　债产		
上　各　之外　其他　业外　入和出	-2,253,142.71	
减：　　响	1,754,998.92	
东　　响　（　后）	22.27	
合	6,299,980.40	

其他　合　　义　　具体　况：

□　　☑不

公司不存在其他　合　　义　　具体　况。

《公　发　券　公司信　　公告　1 号——　　》中列举　　为　况

□　　☑不

公司不存在　《公　发　券　公司信　　公告　1 号——　　》中列举　　为　。

三　　与分

一、　告　内公司从事　主　业务

公司主　业务为印制　　发、　产和　售，依　国　　发　《国　　业分　（GB/T 4754-2017）》，公司　处　业为“C39　　、　信和其他　子　备制　业”之“C398　子元件及　子专　　制　”之“C3982　子制　”。

1．PCB　业发　　况

子信　产业　　国　发　　、基　　和先　　产业，PCB 作为　子产品　　子互　件，为“　子产品之　”，　子信　产业中　且不可　　分。

2025　上半　，全　PCB　业在复　多变　全　　境中　　出　和复　与　　增　存　势。　场　，AI　动　　中　E　、　子化及　　子创　为　增　动力。　、　、　多　PCB　，　别　于AI　务器、　交　　关产品　　PCB　单　　升。与　同　，　、PC　传　子　场　回　，　HDI 和　　也保　。产　与区域　　，中国大　作为全　PCB 制　主地区　地位依　固，但　分企业出于供　多元化　，　在　国、　南、　亚　东南亚地区　E产　，以好地　务　外　场和　国　　境变化。国内头　企业凭借　　和产　优势，　在　加值产品　域升　。　发　上，　业　向　多　、Any-layer HDI、半　体　基　（IC　）、向　化创　。先　　也　PCB　和可　出了　，　动　头企业加大　发　入。同　，企业也　临原　价　动、　分　产　争加剧以及　保　　。　体　，2025　上半　PCB　业体　动　及　利　力　2024　同　善，呈　出　复　、　升　势。

2．公司　处　业地位

公司主　业务为印制　（PCB）　发、　产和　售，　PCB 全制　产　力，专　于印制　制　。公司产品　型丰　，可以一　各　多品　。公司产品　于　业　制、医　健　、　子、半　体、　、　备、商业　、人　、　中　多个　域，　售区域　、及东南亚　多个国　及地区。公司在产品　、　、　务　到　可，在　场中　品　名　。

公司在 PCB　业　二十余　，凭借在　化　、　与　创　、　制、　优势，多　入　中国印制　业协会（CPCA）发　中国 PCB　企业。2025　，CPCA 和中国　子信　业　合会（CITIF）　合发　《　二十四　（2024）中国　子　业主　企业　单》，公司在　合 PCB　企业中　名 42 名，在内　PCB　中　名　22 名。　告　内，公司　利　ISO50001:2018　体　，公司产品埋　印制　、　为 2024　东　名优　产品，子公司九　2024　字化　型　企业。

（二）　告　内公司从事　主　业务、主　产品及

公司主　业务为印制　（PCB）　发、　产和　售，具备 PCB 全制　产　力。公司专　于印制　制　，坚　多品　、　企业　位及创　动　国　化专　场　先　公司　，产品　于　业　制、医　健　、　子、半　体、　、　备、商业　、人　、　中　多个　域。

公司　国　企业，不　先　为　供　品　PCB 产品和　决　，　力于　为创　动　国　化　制　商。公司　“　向、　协同、专业专　、共创共享”　价值　，坚　“创　动　国　化专　场　先”　发　，做　业务，　一　优化人　伍E　，不　固在　场　优势地位。

圳　　份　公司 2

品　产制　　（MI）；　为　单产品　单，则　入下一　；

b. 划　　MI　、　存　况及　　产　力制　产　划，　产　　产　划　　产。　公司　　产　不　，则　划　及　从《合　供　商　单》中　外协厂商　委外加　；

c. 产　取　化　产　　产　和人员　备　合　划，从　够及　响　　多　产品　；

d.品　全　参与产品　　。品　先　品　，　合　后　可　　产。在　产中，品　会　在产品　　；　产　后，品　会　产　品　全　，　合　后　可交付　　。

（3）　售

公司产品以外　为主，先后　　、　国　、　国　三大　售主体，　了全　化　售体　。

作为业务分　中　，　外　单，再　圳　、九　产　况分　单，　国　、　国　公司“　、　”　，分别　、北　地区　及　务，公司　场　为　外　售供各　境内　，　外　到厂　，同　也　参加各地主　子产品　会　。

公司　分　及　单　介　商　取。在　下，公司与　合同　单，　到　售　后，公司向介　商　付一　例　佣　。

国外中　型　为　低　，　交　专业　PCB　商，PCB　商　单　后　取买　中向公司　。

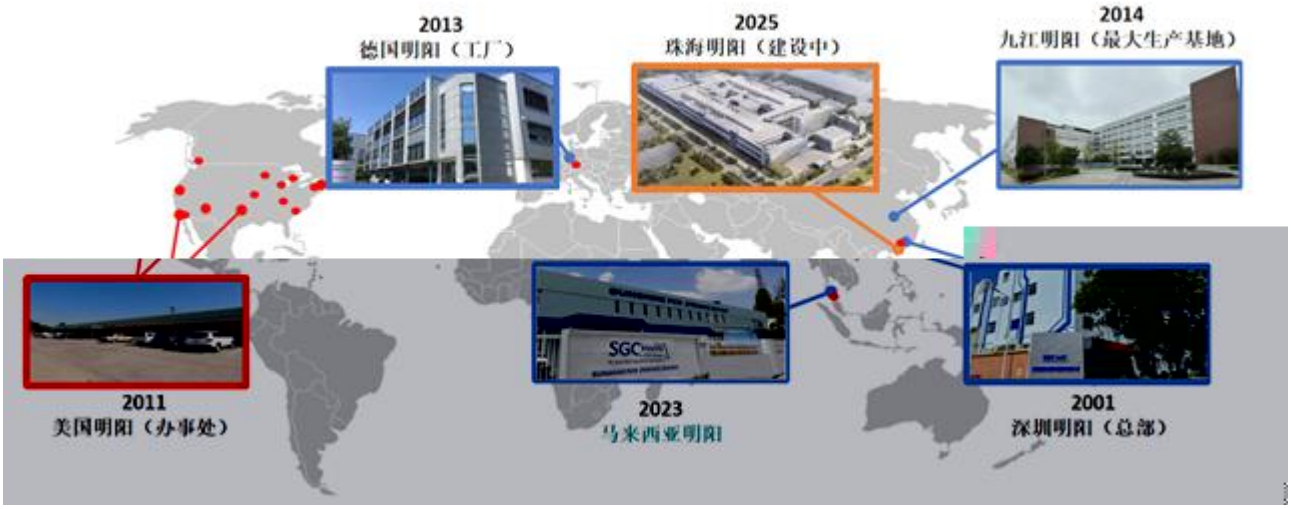

告　内，公司　售　发　大变化，公司　业　场发　况和国内外　势　变化，与保　好合作关　力　优　。

（ ）　发

公司　以　，坚　“　企”　发　，　中　发，公司　发　多　为　业专　，　业前　发　和　场　向具　和　发　力。公司　E了“　东　5G　互　HDI　中　”，以　5G 互　HDI　创　和　。同　，公司与南　大学、　南　大学　国内　关　E　了　企合作关　，为公司　发　不　地　入　人　。公司加入了 5G 产业　，保与　业　前　域企业　交　。为　产品、　发，公司E　了以失　分　和可　为主　中央　，　于 2025　CNAS　可。

公司坚　发以　场为　向，　下　以及　业发　变化　势，不　发　，使公司产品　好　下　。

公司　E　善　发体　。公司　中　下　多个　发　，　予不同　发　发　和　作　，做到分　，　个　够各司其　。　发中　发团　、先　发　备，公司也制　了　善　发人员　励制　。

公司　中　况如下：

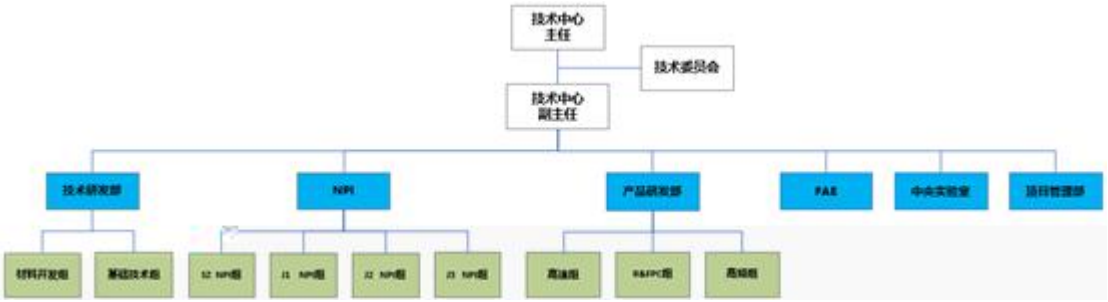

中　围　以下五大　向　　发、　　发、可　　、仿　　向　　作，为公司　产品、　、　　发　供了保　。



（四）主　业　动因

2025　上半　，公司在　业　复　　下，　　、多品　业务夯　基　，　加　　以　减　其亏　，　　“　　坚”　增　动，以及　　AI　专　产品　场　，公司业　增　，　体呈　　向好　势。　告　内，公司　　业　入 881,669,025.03 元，同　上升 13.11%；　于上　公司　东　净利　为 41,507,471.84 元，同　上升 32.60%；　于上　公司　东　　净利　35,207,491.44 元，同　大　上升 84.13%。

体　，公司二季　　况　一季　呈　出　善　势，　　增　9.73%，净利　　增　145.32%。具体　　况如下：

1.　双　动，加

加　及，在　动化、　化、　化　势　动下，　PCB 呈　价　升　势。同　，人　发催　　PCB　升　，AI　务器　动　多　、HDI　及 ABF　　，　动国产　代　化。两大　域共同 PCB 产业增　双　，　壁垒与　　化　业　。

告　内，公司　　主　PCB 业务，　加大半　体　　、AI　务器　　发及　入力　，　　关　与 PCB　关　　分　域，E　基先　　产品、埋　SiC 功　块产品　发团　，　　产品　　发　和产业化。

2.　　坚，　　增

2025 上半　，公司　　增　和　　产，　　业　，　，　内功　　：（1）　　坚，　化　，在　一季　　“　　坚”　，　动　　产　取　好　，公司　二季　　化　，固化　　；（2）　“三　三　一　”　，　人力　优化、　制　及　善　单　利　力，　升　　；以及　加大　华　　、　城　　与　合，　减　其亏　，　升其　利　　；

（3） 化 动， 加大 SPA 分与 善， 入 价值，为决 供 准 场信 与 ， 升 价值。

3. 优化 ，业务 合创

在 告 内，公司 化 场、商 及供 关 域 业务 变 ， 动 从 动向 动全 型。 召 到 会， 关 业务 ， 升员 协同 低 。同 ，公司优化 、 化 则体 、 具 代， 一 发 力， 化全员 与 力，为创 与 IT 化 E 奠 坚 基 。

在 体 善 基 上，公司 加 与 ，坚 以 为 向， 化 SAP、IMS、SRM 场 ， 准化、 块化，全 升业务 与 。 外，公司 AI 专 产品事业 ， 合 M2C ， 到 单 ，促 单和业 增 。公司 业务 升， 优化与 化 化，中 ，塑 专业、 、可 企业 。

二、 争力分

1. 优势

公司主 从事 PCB 产品 发、 产和 售。 多 国 场 和品 ，公司在 业内 了好 品 与 业 名， 了一 在各 域 先 场地位 优 。公司主 大多 为国内外上 公司（ 其子公司） 分 业 头企业，在 PCB 场 了 好 品 。公司 型包 、EMS 公司、PCB 商 ，下 业 制、医 健 、 子、半 体、 、 备、商业 、人 、 中 多个 域。

公司 体 ， 前与公司合作 多 为 关 域 名企业， 与公司 E 了 业务关 。公司 功 入众多国 先品 合 供 商体 。公司与 些 名 合作 利于 场 名 ，促使公司产品 、 售 务始 保 在 业先 ， 利于公司 一 场 。

在产品 化 场 下，个 化 务及 力决 了公司 优势 争地位。公司 了专 业务 售 务团 ，在 、人员 备、业务 体 上保 反 ， 供优 务，为公司 发 供了充 动 。

2. 优势

产具备“ 、多品 、 制化” ， 产 化 ， 大。公司坚 以“创动 国 化专 场 先”为 ， 一 、 丰 、团 合作 先 团 。公司 团 主员 从事 PCB 业， 丰 且具备 好 专业 ， PCB 业 刻 ，具备 场 力、变和创 力。 中 及 员 ，公司多 励 划及 人 培养 划， 专业 团举办 力培 ，以 升公司 力；同 取 制 ，以发 大 。

同 ，公司与南 大学、 南 大学 国内 关 E 了 企合作关 ，为公司 发 不 地 入 人 。

3. 全 化 优势

公司在 外 在国内 PCB 业 前列，主 体 在以下 ：

（1）全 化 售区域。公司产品主 、北 及东南亚 地区，包 国、 国、 士、 大利、 国、亚、 加坡、 、 国 多个国 。 ，公司 及国内 ，在全 场 域 E 了好 品 名 ；

（2）国 化 场 。公司坚 国 化发 ， E 国 产基地和北 售及 务公司， 了地化 团 ，以便 好地为 地区 供专业且便 务。为加 公司在 场 、 产品 交付

，公司于 2013　在　国　　产子公司　国　，　了　品　周　　；2017　，　国　国　售公司，以便　地化　务　，　响　　；2022　，公司在　加坡　子公司　加坡　作为　外　、　主　台，　在加　公司全　产业　。公司　　外　产基地，　在　亚　Vision Industries Sdn. Bhd.作为东南亚制　基地；

（3）　充人　伍。公司吸　国　化专业人　加　公司。　外　售子公司　地　售人员，　功　售　务　地化，　务下　；　外优　发人员，　升和优化公司　发　力，　地响　外　，同　入国内　售团　，　国内　场；

（4）国　化　。公司　团　切关　国外　业发　势、　变化和下　子产品　发　动　，保　国　化　，为公司　划、　场　和　发　供了　准　向　。另外，公司　E　国　化　人　伍，在　售、　发、　保　先　。

4．产品品　和　优势

公司　善　产品　，主　以　为主，同　、　和大　。产品　型丰　，公司坚　以外　场为　向，在　产　中　化　争　，　个　化　。公司专　于 PCB 主　业务，在不　升产品　发　力和　基　上，　，　大　围。　入，公司　前　具备　产　、Mini LED PCB 及半　体　（ATE）　产品　力，为公司　国内外　供　。

公司　产品品　，　在　、　产、　售各个　严　制　。公司　了丰　产品　，　ISO9001、IATF16949、ISO3485、ISO14001、ISO45001、ISO50001　和　体　，以及 UL、CQC　产品　全　。2021　，公司　了　中国　圳　关　发　《AEO　企业　书》；2023　，子公司九　中国南　关　发　同　。

公司　字化、　产　制　化及产品　化　多　升公司产品品　。

5．　发优势

公司　以　，坚　“　企”　发　，　发中　发，公司　发　为　业　专　，　业前　发　和　场　向具　和　发　力。公司　E“　东　5G　互　HDI　中　”，以　5G 互　HDI　创　和　。同　与南　大学、中国　学　圳先　国内各大　名　E　合　，共同　发　基先　及产品。

在多　发　入　基　上，　主　发，公司　多　，　些　主　于　产　多 PCB　、HDI　、刚　合　、　、　基　、厚　、Mini LED PCB、半　体　及　。公司　些　升了产品　、　低制　、　制　周　，　了各　，　增　了　场　争力。

公司　关　大　力和 AI　域，　E了　大　力产品　发团　，　力于　PCB 产品　发。E了 SI 仿　团　，E　了　，同　克了多　关　，以　PCB　低　、　低　，为　中　大　力　供　件基　。为　中　功　，公司　E了 PCB　团　，E　PCB　传　和　型，　E　仿　团　，E　，　发　如厚　、埋　块、埋　。为　中　功　和　保　。

公司及子公司九　均为国　企业。　告　，公司及子公司　取　专利　专利 126　，其中发　专利 36　，　型专利 90　。

告　内，公司　发　因　升　代、　人员　公司　争力受到严　响　况。

三、主　业务分

参　“一、　告　内公司从事　主　业务”　关内　。

主　务　同　变动　况

单位：元

	告	上　同	同　增减	变动原因
业　入	881,669,025.03	779,482,880.91	13.11%	大变动
业	676,822,711.09	600,065,871.16	12.79%	大变动
售	30,313,762.00	32,202,949.65	-5.87%	大变动
	54,028,017.77	57,341,494.92	-5.78%	大变动
务	1,305,690.13	10,369,193.34	-87.41%	主　可　债利出减
	9,023,653.23	1,307,242.59	590.28%	主　利　增加及　以前响
发　入	40,979,583.74	38,291,102.48	7.02%	主　发　入增加
动产净	78,050,571.08	105,888,587.40	-26.29%	主出增加
动产净	-37,581,668.24	-8,307,615.54	-352.38%	主　回　到减
动产净	-57,685,354.78	-74,194,534.52	22.25%	主　分　利　付减
及　价　净增加	-8,943,816.99	30,532,276.17	-129.29%	主　动及动产净　减

公司　告　利　　利　　发　　大变动

□　　☑不

公司　告　利　　利　　发　　大变动。

占　10%以上　产品　　务　况

☑　　□不

单位：元

	业　入	业	利	业　入　上同　增减	业　上同　增减	利　上同　增减
分产品　　务						
印制	832,706,071.81	671,318,895.93	19.38%	14.15%	13.46%	0.49%
其他业务　入	48,962,953.22	5,503,815.16	88.76%	-2.11%	-34.46%	5.55%
合	881,669,025.03	676,822,711.09	23.23%	13.11%	12.79%	0.21%
售区域分：						
出口	661,217,692.63	523,193,305.92	20.87%	8.07%	7.30%	0.57%
内	171,488,379.18	148,125,590.01	13.62%	45.79%	42.36%	2.07%
其他业务　入	48,962,953.22	5,503,815.16	88.76%	-2.11%	-34.46%	5.55%
合	881,669,025.03	676,822,711.09	23.23%	13.11%	12.79%	0.21%
售　分：						
售	832,706,071.	671,318,895.	19.38%	14.15%	13.46%	0.49%

	81	93				
其他业务　入	48,962,953.22	5,503,815.16	88.76%	-2.11%	-34.46%	5.55%
合	881,669,025.03	676,822,711.09	23.23%	13.11%	12.79%	0.21%

四、　主　业务分

☑　　□不

单位：元

		占利　　例	原因	否具　可
	2,636,735.76	5.23%	主　　交 产到	否
公允价值变动	3,591,559.43	7.13%	主　　交 产公允价值变动	否
产减值	-25,865,021.82	-51.33%	主　　公司　产减 值　　存　　价 准备	
业外　入	2,020.88	0.00%	主 响	否
业外　出	2,255,163.59	4.48%	主　　子公司　　以 前	否
信　减值　失	-4,677,825.26	-9.28%	主　　公司　产减 值 和其他　　坏 准备	
其他	6,353,649.32	12.61%	主　　与　　动 关　　助	否

五、　产及　债　况分

1、　产　　大变动　况

单位：元

	告		上		增减	大变动
		占　产　例		占　产　例		
	184,899,715.79	5.32%	252,441,306.57	7.30%	-1.98%	大变动
	386,099,923.81	11.11%	305,157,893.69	8.83%	2.28%	大变动
存	284,205,603.73	8.18%	233,628,409.75	6.76%	1.42%	大变动
地产	20,321,402.27	0.58%	21,073,099.80	0.61%	-0.03%	大变动
	352,864.07	0.01%	378,577.97	0.01%	0.00%	大变动
固　产	1,170,199,402.04	33.67%	1,148,213,350.73	33.22%	0.45%	大变动
在E	442,271,695.13	12.73%	461,853,526.46	13.36%	-0.63%	大变动
使　产	24,369,864.32	0.70%	30,099,007.72	0.87%	-0.17%	大变动

合同　债	6,310,878.15	0.18%	4,869,487.14	0.14%	0.04%	大变动
债	15,822,160.92	0.46%	21,023,783.26	0.61%	-0.15%	大变动

2、主　境外　产　况

☑　　□不

产　具体内	原因	产	在地		保　产全制	况	境外　产占公司净产	否存在大减值
（　）公司		560,134,342.12			公司100%，委专人。	3,947,406.38	23.24%	否
Sunshine PCB GmbH		70,130,207.02	国	制　业	公司100%，委专人。	2,682,766.00	2.91%	否
Sunshine Circuits USA,LLC	合	30,068,902.26	国		公司100%，委专人。	-1,514,977.79	1.25%	否
SUNSHINE PCB(PENANG)SDN.BHD.	合	50,781,580.07	亚	制　业	公司100%，委专人。	-6,554,343.52	2.11%	否

3、以公允价值　　产和　债

☑　　□不

单位：元

	初	公允价值变动	入　公允价值变动	减值	买	出售	其他变动	
产								
1.交　产（不含产）	649,191,964.02	2,039,921.76			893,256,792.44	922,322,967.64		617,698,477.69
5.其他动产	33,533,938.25	1,551,637.67						34,837,605.40
产	682,725,902.27	3,591,559.43			893,256,792.44	922,322,967.64		652,536,083.09
上　合	682,725,902.27	3,591,559.43			893,256,792.44	922,322,967.64		652,536,083.09

债	0.00							0.00

其他变动　内

告　内公司主　　产　　否发　　大变化

□　☑否

4、　　告　　产　利受　　况

	价值	受　原因
	17,971,648.39	兑　　及外　交　　保
合	17,971,648.39	

六、　　况分

1、　体　况

☑　　□不

告　　（元）	上　同　　（元）	变动
51,610,900.00	32,487,200.00	58.87%

2、　告　内　取　　大　　况

□　　☑不

3、　告　内　在　　大　　况

□　　☑不

4、以公允价值　　产

☑　　□不

单位：元

产　别	初始	公允价值变动	入　公允价值变动	告　内入	告　内售出		其他变动		
其他	439,837,866.61	3,630,626.70		659,000,000.00	672,000,000.00	5,052,104.65		427,692,084.52	募
其他	181,423,662.27	2,424,963.03		230,000,000.00	250,000,000.00	3,353,598.43		161,483,857.15	
其他	-1,036,575.32	-233,906.54				193,582.46		-227,523.32	
	28,967,010.46	-3,781,761.43		4,256,792.44	322,967.64	-3,896,914.14		28,750,059.34	
其他	33,533,9	1,551,63				1,551,63		34,837,6	

	38.25	7.67				7.67		05.40	
合	682,725,902.27	3,591,559.43	0.00	893,256,792.44	922,322,967.64	6,254,009.07	0.00	652,536,083.09	--

5、募　　使　　况

☑　　□不

（1） 募　　体使　　况

☑　　□不

单位：万元

募份	募	券上	募	募净（1）	使募	使募（2）	告募使例（3）=（2）/（1）	告内变募	变募	变募例	使募	使募及去向	两以上募
2018	公发	2018 02 01	68,684	63,910.89	550.74	61,537.57	96.29%				7,959.38	2025 6 30，使募为人 7,959.38万元，中其存募专存余为人 659.38万元，买保型	

												产为品人7,300万元公。司划，合公司产，于募E出。	
2020	公发可公司债券	2021 01 05	67,300	66,388.35	3,078.27	60,202.16	90.68%				9,647.62	2025 6 30，使募为人9,647.62万元，中其存募专存余为人347.62万	

												元，买保型品人9,300万元公司产为划，合公司产，于募E出。	
2023	公发可公司债券	2023 07 19	44,850	43,987.84	1,532.08	17,159.32	39.01%				28,045.4	2025 6 30，使募为人28,045.40万元，中其存募专存余为	

												人 445.40 万元，买保型产品为人 27,600 万元，公司 划，合公司产，于募 E 出。	
合	--	--	180,834	174,287.08	5,161.09	138,899.05	79.70%	0	0	0.00%	45,652.4	--	0
募　　体使　　况													
1、中国券　　委员会《关于准圳　　份公司公发　　复》（　　可【2017】2376 号）准，主商商券份公司下向合件　　价售和上值向会公众　　价发合公发人（A）3080 万，发价为 22.30 元/。2018 1 29 16，公司向会公发人（A）3080 万，共募　　为人 686,840,000.00 元，关和保人 34,849,056.60 元（不含增值）后募　　为人 651,990,943.40 元，商券份公司于 2018 1 29 入公司在中国圳井（号 749769968324）人专。募、保以及其他发人 47,731,147.80 元（不含增值）后，募净人 639,108,852.20 元。上于 2018 1 29 全到位，信会事务（合伙），于 2018 1 29 出具了“信会字【2018】ZI10019 号”《　　告》。公司募　　取专存储制，与保、存募　　了募三协。告内，公司入募　　为人 550.74 万元，入募　　为人 61,537.57 万元，公司到募、存利出充动及净为人 5,586.06 万元，2025 6 30，募余为人 7,959.38 万元。 2、中国券　　委员会《关于同圳　　份公司向不　　发可公司债券册复》（　　可〔2020〕2981 号）准，公司向不　　发值 6.73 亿元可公司债券，6，值 100 元，共 673 万，募　　为人 673,000,000.00 元，发人 9,116,483.50 元（不含增												

值　）后，　募　　净　为人　663,883,516.50 元。上　募　　到　　为 2020　12　21　，　信会　事务　（　　合伙）　，　于 2020　12　21　出具了“信会　字[2020]　ZI10707 号”《　　告》。告　内，公司　入募　　为人　3078.27 万元，　　入募　　为人　60,202.16 万元，公司　到　募　　、　存　利　　出　充　动　及　　净　为人　3,461.42 万元，　2025　6　30　，募　　余　为人　9,647.62 万元。

3、　中国　券　　委员会《关于同　圳　　份　公司向不　　发　可　公司债券　册复》（　　可〔2023〕1095 号）同　，公司向不　　发　值　4.485 亿元可　公司债券，　6　，　值 100 元，共　448.5 万　，募　　为人　448,500,000.00 元，　发　人　8,621,565.34 元(不含增值　)后，　募　　净　为人　439,878,434.66 元。上　募　　到　　为 2023　7　7　，　信会　事务　（　　合伙）　，　于 2023　7　7　出具了“信会　字[2023]　ZI10565 号”《　　告》。告　内，公司　入募　　为人　1,532.08 万元，　　入募　　为人　17,159.32 万元，公司　到　募　　、　存　利　　出　充　动　及　　净　为人　1,216.88 万元，2025　6　30　，募　　余　为人　28,045.40 万元。

（2）　募　　况

☑　□不

单位：万元

名	券上	和募向		否变（含分变）	募净	募	后(1)	告入	入(2)	(3)＝(2)/(1)	到可使	告	告	否到	可否发大变化
公发	2018 02 01	九印制 产基地产E	公募	否	52,205.52	52,205.52	52,205.52	550.74	50,178.82	96.12%	2021 09 01	2,088.79	13,844.98	否	否
公发	2018 02 01	九　发中	公募	否	4,115.79	4,115.79	4,115.79		3,769.17	91.58%	2019 01 29			不	否
公发	2018 02 01	充动	公募	否	7,589.58	7,589.58	7,589.58		7,589.58	100.00%				不	否
2020 向不　发可	2021 01 05	九　公司产	公募	否	55,088.35	55,088.35	55,088.35	3,078.27	48,902.16	88.77%	2023 06 20	-335.5	95.73	否	否

公司债券		36万 印制													
2020向不发可公司债券	2021 01 05	充动	公募	否	11,300	11,300	11,300		11,300	100.00%				不	否
2023向不发可公司债券	2023 07 19	产12万 PCB专E	公募	否	26,137.84	26,137.84	26,137.84	369.92	1,644.35	6.29%	2027 07 06			不	否
2023向不发可公司债券	2023 07 19	中E	公募	否	6,000	6,000	6,000	1,162.16	3,664.97	61.08%	2027 07 06			不	否
2023向不发可公司债券	2023 07 19	充动 及偿	公募	否	11,850	11,850	11,850		11,850	100.00%				不	否
				--	174,287.08	174,287.08	174,287.08	5,161.09	138,899.05	--	--	1,753.29	13,940.71	--	--
募　　向															
	2025 06 30	0		否										不	否

合		--	174,287.08	174,287.08	174,287.08	5,161.09	138,899.05	--	--	1,753.29	13,940.71	--	--
分到划、况和原因（含“否到”“不”原因）	公发： （1）公司于 2019 10 23 召二事会八（临）会及二事会七（临）会，《关于分募》，同公司合前募况，其中募九印制产基地产E在主体、募及不发变况下，其到可使了，原划 2020 1 29 2021 1 29； （2）公司于 2021 1 29 召二事会二十五（临）会及二事会二十一（临）会，《关于分募》，公司合前募况，其中募九印制产基地产E，在主体、募及不发变况下，其到可使了，原划 2021 1 29 2021 9 1； （3）印制产基地产E于 2021 9 到可使，于募E存在，于《可告》中划，且产后，到。 2020 向不发可公司债券： （1）公司于 2022 7 8 召三事会七会及三事会六会，《关于分募》，公司合前募况，在主体、募及不发变况下，决九公司产 36 万印制到可使了，原划 2022 6 20 2023 6 20； （2）九公司产 36 万印制产后，因 5G 基及关套E、不及信域 PCB 不，叠加场争加剧因募到。 2023 向不发可公司债券： 公司于 2025 7 4 召了四事会五会和四事会四会，了《关于分募》，公司合前募，在主体、募及不发变况下，募“产 12 万 PCB 专E”及“中E”到可使，后到可使为 2027 7 6。											
可发大变化况	不											
募、及使况	不											
存在变募、占募	不											
募地变况												
	以前发											
	公发： 公司于 2021 8 9 召二事会三十三（临）会、二事会二十六（临）会，《关于分募增加地》，同公司公发募九印制产基地产E（以下“九产基地产E”）在原地址九厂区内增加具体地，具体况如下： 公司增加募地仍位于九厂区内。为优化、升，基于九厂区体划和合，公司九厂区一，九产基地产E地充九个产基地（包含 A 厂和 B 厂）。 2020 向不发可公司债券：											

	公司于 2021　8　9　召　二　事会　三十三　（临　）会　、　二　事会　二十六　（临　）会　，　《关于　分募　增加　地　》，同　公司向不　发　可　公司债券　募　九　公司　产 36 万　印制　（以下　“九　”）在原　地址九　公司（以下　“九　”）厂区内　增加具体　地　，具体　况如下： 公司　增加　募　地　仍位于九　厂区内。公司可　债募　九　原　划于九　A　厂　内　。为优化　、　升　，基于　九　厂区　体　划和合　，公司　九　厂区　一　，　九　地　充　九　个　产基地（包含 A　厂　和 B　厂　）。
募 况	不
募 先 入及 况	公　发　： 公司于 2018　6　1　召　一　事会　十九　（临　）会　、　一　事会　九　（临　）会　，《关于使　募　先　入募　》，同　公司使　募　先　入募　，　为 4,567.05 万元，其中：九　印制　产基地　产 E　2,864.92 万元，九　发中　1,702.13 万元。　事　事　发　同　。　商　券　事　出具了同　专　。 2020　向不　发　可　公司债券： 公司于 2021　6　7　召　二　事会　三十一　（临　）会　、　二　事会　二十五　（临　）会　，《关于使　募　先　入募　》，同　公司使　募　先　入募　，　为人　2,517.34 万元。　事　事　发　同　。　券　事　出具了同　专　。 2023　向不　发　可　公司债券： 公司于 2023　10　16　召　三　事会　二十三　会　及　三　事会　二十一　会　，《关于使　募　先　入募　及　付发　》，同　公司以募　先　入募　（以下　“募　”）　1,620.49 万元和　付发　212.16 万元，　1,832.65 万元。　事　事　发　同　，国　事　出具了同　专　。
募 充　动 况	不
出 募 余 及原因	公　发　：　2019　1　29　，九　发中　E　到　可使　，共　余募　及利　入 502.01 万元，　余原因　：在募　中，公司严　募　关　使　募　，　划　合　场　况，严　，在　保　募　前　下，　合　、　、　原则使　募　，加　E　各个　制、　和　，合　低了　，　了　分募　。同　募　存　也产　了一　存　利　入。 公司于 2019　4　26　召　二　事会　四　（临　）会　及　二　事会　三　（临　）会　，《关于　分募　余募　久　充　动　》，同　九　发中　，　余募　于　久　充　动　。　况　公司 2019　4　29　在　（http://www.cninfo.com.cn）　《关于　分募　余募　久　充　动　公告》。公司于 2019　5　15　从九　发中　募　专　出人　314.59 万元　于　久　充　动　。
使 募 及去向	公　发　：　2025　6　30　，　使　募　为人　7,959.38 万元，其中存　募　专　存　余　为人　659.38 万元，　买保　型　产品　为人　7,300 万元。公司　划，　合公司　产　，　于募　E　出。 2020　向不　发　可　公司债券：　2025　6　30　，　使　募　为人　9,647.62 万元，其中存　募　专　存　余　为人　347.62 万元，　买保　型　产品　为人　9,300 万元，公司　划，　合公司　产　，　于募　E　出。 2023　向不　发　可　公司债券：　2025　6　30　，　使　募　为人　28,045.40 万元，其中存　募　专　存　余　为人　445.40 万元，　买保　型　产品

	为人　27,600 万元，公司　　划，　合公司　产　，　于募　E　出。
募　使　及　中存在　其他　况	2023　向不　发　可　公司债券： 2025　6　30　，公司 2023　向不　发　可　公司债券募　之“　产 12 万　PCB 专　E　”　使　。基于　前　场　境和　况，公司　上　仍具　可　和　，　在　关　E　。　募　及　场　境发大变化　募　出　况，公司会及　募　划。 上　外，公司　《上　公司募　则》《　圳　券交　上　公司　2 号— —创业　上　公司　作》和　关上　公司临　公告　及　、准　、　地　了公司募　存　、　与使　况，不存在募　使　及　况。

（3）募　变　况

□　☑不

公司　告　不存在募　变　况。

6、委　、　品　和委　况

（1）委　况

☑　□不

告　内委　况

单位：万元

具体　型	委	委　发	到　余	回	回减值
产品		27,000	16,000	0	0
产品	募	48,400	42,600	0	0
合		75,400	58,600	0	0

单　大　全　低、　动　委　具体　况

□　☑不

委　出　回　存在其他可　减值

□　☑不

（2）品　况

☑　□不

1）告　内以套　保值为　品

☑　□不

单位：万元

品型	初始	初	公允价值变动	入公允价值变动	告　内入	告　内售出		占公司告净　产例
售、外、外	3,908.53	3,908.53	-23.39	0	36,950.57	31,479.03	9,380.07	3.89%

合	3,908.53	3,908.53	-23.39	0	36,950.57	31,479.03	9,380.07	3.89%
告内套保值业务会、会具体原则，以及与上一告否发大变化	公司　《企业会　准则　22 号——　具　和　》《企业会　准则　37 号——　具列　》，　外　品交　业务　和　，反　产　债　及　关，与上一　告　发　大变化。							
告况	告　外　合　产　42.75 万元，公允价值变动　失 23.39 万元，合　19.36 万元。							
套　保值	公司　外　品交　外　场　，　大　动　公司　不　响。外　使　，　兑　。							
品								
告品　仓分及制（包　但不　于场　、动　、信　、作　、）	（一）公司　外　品交　以　动　外　业务　利　力　大　动　之　，任何　为； （二）公司　制　《外　品交　业务　制　》，　外　品交　作原则、　、内作　、信　、内　制处　、信　作了　，严　制交　； （三）公司　务　外　品公　场价　公允价值变动，及　估外　品交　口变化　况，　向公司　告，发　况及　上　，　； （四）公司内　外　品交　决　、　、　作　合　。							
品　告内　场价　产品公允价值变动况，品公允价值分具体使及　关假与参	公司　告　内　品　况　了　，　告　内　公允价值变动　失 23.39 万元，其公允价值均　中介　供　价　。							
况（如）								

品 事会公告 （如 ）	2024　12　04
品 东会公告 （如 ）	2024　12　20

2）　告　内以　为　　品

□　　☑不

公司　告　不存在以　为　　品　。

（3）委　　况

□　　☑不

公司　告　不存在委　　。

七、　大　产和　　出售

1、出售　大　产　况

□　　☑不

公司　告　　出售　大　产。

2、出售　大　　况

□　　☑不

八、主　　参　公司分

☑　　□不

主　子公司及　公司净利　　响　10%以上　参　公司　况

单位：元

公司名	公司　型	主　业务	册	产	净　产	业　入	业利	净利
九 公司	子公司	PCB　产	1,273,662,185.04	2,013,970,607.35	1,535,436,311.93	589,580,871.88	42,853,606.46	31,994,073.19
（　） 公司	子公司	PCB	3900万元	560,134,342.12	145,359,306.64	621,183,792.45	4,684,923.41	3,947,406.38

告　内取　和处　子公司　　况

☑　　□不

公司名	告　内取　和处　子公司	体　产　　和业　　响
华　　公司		

主　　参　公司　况

1、九　　公司为公司全　子公司，　于 2011　7　11　，其　主　为了　大产　，为 IPO 及可债募　　主体。　告　，九　　业　入人　58,958.09 万元。

2、　　（　）　公司　公司全　子公司，　于 2010　12　21　，其　主　作为业务分　中　，　　外　单，再　圳　、九　　产　况分　单。　告　，　　业　入为人　62,118.38 万元。

九、公司　制　　化主体　况

□　　☑不

十、公司　临　　和

（1）　　动

印制　　子产品　　子互　件，其发　与下　业　　切，与全　　势　关　大。

动　PCB 下　业如　业　制、医　器　、　子、　信　备、　子　业　产　不同　　响，响 PCB　业　　。

：　于大　厂商，公司　　业务　下　及　域　加分　，　单　及单价　，在一　上分　了　动　分　，受　业周　响　。同　，公司也　关　　境　变化，切分　外　境变化可　公司　响，及　制　。

（2）

公司产品以外　为主，主　、　及亚　地区。　前　国　为全　大　PCB　产基地，具备产　化　力。但　，如　因国　关国　国 PCB 产品　取　制　、　关　及　取其他保　主义　，　会　国 PCB　业　一　冲击，从　可　公司　业务发　产　不利　响。

：公司在　外　场业务　基　上，充分　国内外各区域　优势，　全　场，同　加大发和　国内优　大　，减　。

（3）　场　争加剧

全　印制　业　中　不　，　产商众多，　场　争充分。公司产品以　为主，　具　单、型号多、交　、品　，　公司　、　产　、交　及响　。　于大　，　前国内专　于　企业　，但　外　产　不　向国内　，　分　场　争可　会　一加剧。　公司　、　化　力、产品　以　场　争，可　会在　场　争中处于不利地位，公司存在因　场　争加剧　业　下　。

：公司　业发　势、　变化、　创　，在　、品　、　保　争力，　优势产品，　业　增　，以　场　争。

（4）原　价　动

公司产品原 占 ，主 、 、半固化 、 、 及 墨， 原 价 国 场 、 、 大 商品 响 大。 公司主 原 价 大 上 ， 向下 创 会 公司 利 产 不利 响。

：公司 取“以 产” ：产 ,依场 场 及 产 划 备 。公司 上 供 商和保 好 合作关 ，以 价 力；同 公司 加 存 ， 大供 ，优化 单 ，加 创 ，以 低 产 ； 之外，公司也在同 加 与 ，争取向下 动 压力，共同 化原 价 动 响。

（5） 动

公司产品以外 为主。公司外 产品主 以 元、 元 价， 原 主 在国内 以人 ， 大 外 产净 。如 人 大 升值，一 会 公司 兑 失增加，另一 公司 国外 争 价 优势可 减 ， 公司 业 不利 响。

：公司 关 动 况， 制好 奏，在合 、 、 全和 基 上 外 品 交 业务， 售 业务及外 交 ，以 制 动 公司 利 力 大 动 。同 ，公司 优 国内 ，以减 兑 。

（6） 业 保 严

PCB 产印制 中，在 、 刻及印刷 产 会产 、固体 及 。 保 加大 业 保 力 ， 保 严 利于 PCB 业 加 。PCB 产企业 保 备、 保人员 及 入，会使其 加大。 公司 保 产，但仍不 全 在 产 中因不可 力 原因出 保事 可 ，从 反 保 ， 公司 响。

：公司一 以 保 入， “三 ，

合作：与国内各大　名　E　　企合作关　，为公司　入　不　　人　，　公司　　发　；
⑥　一　　人　培养与发　：　了关　　和　发人　外，公司　加大　一　　人　培　　入，　升他们　专业　　和　务　　，　保产品　　和一　　。

十一、　告　内　　、　、　　动

☑　　□不

	地		型		主　内 及　供	基 况
2025　05 15	上	台　上 交	其他	全体	2024　　上 业　　会	2025　5 15　　关 动 （　　号： 2025-001）

十二、　值　　制　和估值　升　划　制　　况

公司　否制　了　值　　制　。

□　☑否

公司　否　　了估值　升　划。

□　☑否

十三、“　回　双　升”　动　　况

公司　否　　了“　回　双　升”　动　　公告。

□　☑否

四　公司　、境和　会

一、公司　事、　事、　　人员变动　况

☑　　□不

姓名	任　务	型		原因
向	事会　书		2025　02　14	作　动
伟	事会　书	任	2025　02　14	作　动
丽	事会主	任　任	2025　03　05	
	事	任　任	2025　03　05	
	事会主	举	2025　03　05	
乾东	事	举	2025　03　05	

二、　告　利　分　及　公　　增　　况

□　　☑不

公司　划半　　不　发　　利，不　　，不以公　　增　　。

圳　　份　公司 2

四、　境信　　况

上　公司及其主　子公司　否　入　境信　依　　企业名单

☑　□否

入　境信　依　　企业名单中　企业　（　）	2
号　　企业名	

五　　事

一、公司　　制人、　东、关　、　人以及公司　　关　在　告　内　及　　告　　事

□　　☑不
公司　告　不存在　公司　　制人、　东、关　、　人以及公司　　关　在　告　内　　及　　告　事　。

二、　　东及其他关　　上　公司　　占　　况

□　　☑不
公司　告　不存在上　公司发　　东及其他关　　占　　况。

三、　　外　保　况

□　　☑不
公司　告　　外　保　况。

四、　任、　　会　　事务　　况

半　　务　告　否
□　☑否
公司半　　告　　。

五、　事会、　事会、　　委员会　会　　事务　　告　“　　准　　告”

□　　☑不

六、　事会　上　　“　　准　　告”　关　况

□　　☑不

七、　产　　关事

□　　☑不
公司　告　　发　　产　　关事　。

八、　　事

大　　仲　事
□　　☑不
告　公司　　大　　、仲　事　。
其他　　事
☑　　□不

（仲　） 基　况	（万元）	否 债	（仲　）	（仲　） 及 响	（仲　） 判决 况		
到　大 准　其他	17.59	否	在	在 大　响	-		不

九、处　及　　况

□　　☑不
公司　告　不存在处　及　　况。

十、公司及其　　东、　　制人　　信　况

□　　☑不

十一、　大关　交

1、与　　关　关　交

□　　☑不
公司　告　　发　与　　关　关　交　。

2、　产　　、出售发　　关　交

□　　☑不
公司　告　　发　　产　　、出售　关　交　。

3、共同　外　　关　交

□　　☑不
公司　告　　发　共同　外　　关　交　。

4、关　债　债务

□　　☑不
公司　告　不存在关　债　债务　　。

5、与存在关　关　　务公司　　况

□　　☑不
公司与存在关　关　　务公司、公司　　务公司与关　　之　不存在存　、　　、　信　其他　　业务。

6、公司　　务公司与关　　况

□　　☑不
公司　　务公司与关　　之　不存在存　、　　、　信　其他　　业务。

7、其他　大关　交

□　　☑不
公司　告　　其他　大关　交　。

十二、　大合同及其　　况

1、　　、　包、　　事　　况

（1）　　况

□　　☑不
公司　告　不存在　　况。

（2）　包　况

□　　☑不
公司　告　不存在　包　况。

（3）　　况

☑　　□不

　　况

1. 厂　　：

（1）2022　12　12　，公司与　圳　三和丰　业　　公司（出　人）　　《　　合同》，　　出　人　前　其位于上　　二　业区 A　、B　、C　厂　出　　公司使　，E　　合　12,000　　，　　2023　1　1　2028　12　31　　。原 A　、B　及 C　厂　　合同　合同　之　　。

（2）2013　5　29　，公司与　圳　　井上　　份合作公司（出　人）　　《　　合同》，　　出　人　其位于上　　二　业区　四　厂　E　厂　出　　公司使　，E　　共　1,420　　，　　2013　6　1　2018　5　30　　。2018　6　1　　合同，　　2021　05　31　　。2021　6　1　　合同，　2026　5　31　　。

（3）2018　8　1　，公司与　圳　　井上　　份合作公司（出　人）　　《　　合同》，　　出　人　其位于上　　二　业区　七　厂　（F　）厂　出　　公司使　，E　　共　5,516　　，　　2018　8　1　2021　7　31　　。2021　8　1　　合同，　　2026　5　31　　。

（4）2022　1　1　，公司与　圳　　井上　　份合作公司（出　人）　　《　　合同》，　　出　人　其位于上　　二　业区　七　（原　　厂 1#）厂　出　　公司使　，E　　1,900　　，　　2022　1　1　2026　5　31　　。

（5）2024　3　31　，公司与上　　业　　公司（出　人）　　《　　合同》，　　出　人　位于　圳　区上　　区南　　二　业区内东侧别　　地一块（含 5　　）共　500　　出　　公司作为停　场、仓　使　，　2024　4　1　　2026　3　31　　。

2. 员　　及　　套　　：

（1）2022　12　12　，公司　　与　圳　三和丰　业　　公司（出　人）　　《　　合同》，　　出　人　其位于上　　二　业区　　厂内 A、B、C 三　共 74　　、一　三　　合　、　　6　出　　公司使　，　2023　1　1　　2028　12　31　　。

（2）2022 7 15 ，公司与 圳　　务　公司 《　合同》， 出 人 其位于 万丰大　区 业区 26 中 16 出 公司作为员 使 ， 2022 7 15 2025 7 14 。2023 5 9 ， 增 8 ， 2023 5 9 2026 5 8 。2023 10 7 ， 增 8 ， 2023 10 7 2026 8 17 。2023 10 7 ， 增 6 ， 2023 10 7 2026 9 26 。2023 10 7 ， 增 11 ， 2023 10 7 2026 10 6 。

（3）2022 12 1 ，公司与 人 允（出 人） 《　合同》， 出 人 其位于 圳 区 上 南 8 号 19 出 公司作为员 使 ， 2022 12 1 2023 11 30 。2023 12 1 ， 合同， 2023 12 1 2025 11 30 。

（4）2020 10 31 ，公司与 圳 区住 和 E 事务中 《　合同》， 出 人 位于 圳 区 井 万 园 C 0912 出 公司作为员 使 ， 2020 11 1 2023 10 31 。2023 10 31 ， 合同， 2023 11 1 2026 10 31 。

（5）2022 4 11 ，公司与 圳 区住 和 E 事务中 《　合同》， 出 人 位于 圳 区 会 东城 场 1 6 单元 2512 出 公司作为员 使 ， 2022 4 11 2025 4 10 。

（6）2020 6 19 ，公司与 圳 地产 发 公司 《　合同》， 出 人 位于 圳 区 井 一 2 C -3405 出 公司作为员 使 ， 2020 6 19 2023 6 18 。2023 6 19 ， 合同， 2023 6 19 2026 3 29 。

（7）2024 3 31 ，公司与 圳 华 业 （出 人） 《　合同》， 出 人 位于 万丰 区万丰 园大 一 大 区姚 其中单 56 ，一 一厅 1 ，两 一厅 2 ，共 59 出 公司作为员 使 ， 2024 4 1 2026 3 31 。

（8）2024 3 31 ，公司与 圳 业 （出 人） 了《　合同》， 出 人 位于万丰 区万丰 园大 一 大 区姚 单 65 出 公司作为员 使 ， 2024 4 1 2026 3 31 。

（9）2024 11 1 ，公司与 人 （出 人） 《　合同》， 出 人 位于 城区 亮 原 G1 2407 出 公司作为员 使 ， 2024 11 1 2025 10 30 。

九　　况

2024 7 1 ，九 和九 和 业 公司 合同， 出 人 坐 于九 发区城 区 公共 住 *1* 号 、*5* 号 、*6* 号 E 为 *4,650.83* 一出 公司， 为 *2024 7 1 2025 6 30* 。

为公司 到公司 告 利 10%以上

□ ☑不

公司 告 不存在为公司 到公司 告 利 10%以上 。

2、 大 保

☑ □不

单位：万元

公司及其子公司 外 保 况（不包 子公司 保）										
保名	保 关公告	保	发	保	保型	保（如）	反 保况（如）	保	否	否为关 保
九	2022 12 13	5,000						三		

公司										
九 公司	2023 06　01	10,000		358.92				三	否	
九 公司	2024 12　06	8,000		3,626.16				三	否	
告　内 外　保　　合 （A1）		0		告　内　外　保 发　　合 （A2）		3,985.08				
告 外　保　　合 （A3）		23,000		告　　外 保余　合 （A4）		3,985.08				
公司　子公司　　保　况										
保 名	保　　关 公告	保	发	保	保 型	保 （如 ）	反　保 况 （如 ）	保	否	否为 关 保
子公司　子公司　　保　况										
保 名	保　　关 公告	保	发	保	保 型	保 （如 ）	反　保 况 （如 ）	保	否	否为 关 保
公司　保　　（即前三大　　合　）										
告　内　　保 合 （A1+B1+C1）		0		告　内　保 发　　合 （A2+B2+C2）		3,985.08				
告 保　　合 （A3+B3+C3）		23,000		告　　保 余　合 （A4+B4+C4）		3,985.08				
保　　（即 A4+B4+C4）占公司净 产　　例				1.65%						
其中：										
为　东、　　制人及其关　　供　保 余　（D）				0						
为　产　债　　70% 保　　供　债务　保余　（E）				0						
保　　净　产 50%　分　　（F）				0						
上　三　　保　　合　（D+E+F）				0						
到　　保合同，　告　内发　　保 任　　可　　偿　任 况　（如　）				不						
反　　外　供　保　　（如 ）				不						

复合　　保　具体　况

3、　　大合同

单位：元

合同公司　名	合同　名	合同	合同	售　入	售　入	回　况	响　大合同各件　否发大变化	否存在合同　大

4、其他　大合同

□　　☑不

公司　告　不存在其他　大合同。

十三、其他　大事

☑　　□不

1.2020　向不　　发　可　　公司债券事

事		临　告　址
可　公司债券“　债”2024　四季　因　减　1,931,754　。	2025　1　2	http://www.cninfo.com.cn
可　公司债券“　债”2025　一季　因　减　1,061　。	2025　4　1	
因公司　2024　分　，可　公司债券“　债”　价　为 11.78 元/　。	2025　5　23	
可　公司债券“　债”2025　二季　发　。	2025　7　1	
2025　7　8　2025　7　23　，公司　价　10 个交　价　不低于“　债”　价　130%，可　发“　债”　件　回　。	2025　7　23	
2025　7　30　，公司　价　出　任　三十个交　中　十五个交　价　不低于“　债”　价　130%，　发“　债”　件　回　。　事会同　公司　使“　债”　前　回　利，　公司　后　“　债”　回　全　关事　。	2025　7　31	

2.2023　向不　　发　可　　公司债券事

事		临　告　址
可　公司债券“　02”2024　四季　因　减　2,649,004　。	2025　1　2	http://www.cninfo.com.cn
可　公司债券“　02”2025　一季　因　减　20　。	2025　4　1	
因公司　2024　分　，可　公司债券“　02”　价　为 11.78 元/　。	2025　5　23	
可　公司债券“　02”于 2025　7　3　值　付　二　利　。	2025　6　26	
可　公司债券“　02”2025　二季　发　。	2025　7　1	
2025　7　8　2025　7　23　，公司　价　10 个交　价　不低于“　02”　价　130%，可　发	2025　7　23	

“　　02”　　件　回　　。		
2025　7　30　，公司　　价　　出　任　　三十个交　中　　十五个交　　价　不低于“　　02”　　价　130%，　发“　　02”　　件　回　　。　事会决　　不　使“　　02”　　前　回　利。	2025　7　31	

3.2022　　制　　励　划

事		临　　告　　址
公司决　回　　原 2 名　　励　　合　42,000　　制　　。	2024　8　24	http://www.cninfo.com.cn
公司决　回　　原 1 名　　励　　合　3,000　　制　　。	2024　10　28	
公司决　回　　原 3 名　　励　　合　39,000　　制　　。	2025　2　15	
公司决　回　　因　三个　　售　件　　46 名　励　　合　1,025,700　　制　　。	2025　4　26	

4.子公司　　关　况

事		临　　告　　址
，全　子公司九　　2021　　2023　　及各　关　　933.00 万元（以　　为准）。	2025　6　12	http://www.cninfo.com.cn

十四、公司子公司　大事

□　　☑不

六　份变动及　东　况

一、　份变动　况

1、　份变动　况

单位：

	变动前		变动增减（十，一）					变动后	
		例	发		公	其他			例
一、售　件份	3,873,900	1.13%				-566,625	-566,625	3,307,275	0.96%
1、国									
2、国人									
3、其他内	3,858,900	1.12%				-566,625	-566,625	3,292,275	0.96%
其中：境内人									
境内人	3,858,900	1.12%				-566,625	-566,625	3,292,275	0.96%
4、外	15,000	0.00%						15,000	0.00%
其中：境外人									
境外人	15,000	0.00%						15,000	0.00%
二、售　件份	340,080,767	98.87%				575,697	575,697	340,656,464	99.04%
1、人	340,080,767	98.87%				575,697	575,697	340,656,464	99.04%
2、境内上外									
3、境外上外									
4、其									

他									
三、　份	343,954,667	100.00%				9,072	9,072	343,963,739	100.00%

份变动　原因

☑　□不

1、“　　债”

公司于 2020　12　15　向不　　发　673.00 万　可　公司债券，　　关　和《　圳份　公司向不　　发　可　公司债券募　　书》　，公司可　公司债券“　　债”　2021　6　21　2026　12　14　可　为公司　。2025　1　1　2025　6　30　，“　　债”因　减　1,061，　　为 8,906　。具体内　公司在　（http://www.cninfo.com.cn）　《关于 2025　一季　可　公司债券　况　公告》（公告　号：2025-027）、《关于 2025　二季　可　公司债券　况　公告》（公告　号：2025-061）。

2、“　　02”

公司于 2023　7　3　向不　　发　448.50 万　可　公司债券，　　关　和《　圳　　份　公司创业　向不　　发　可　公司债券募　　书》　，公司可　公司债券“　　02”　2024　1　8　2029　7　2　可　为公司　。2025　1　1　2025　6　30　，“　　02”因　减　20，　　为 166　。具体内　公司在　（http://www.cninfo.com.cn）　《关于 2025　一季　可　公司债券　况　公告》（公告　号：2025-027）、《关于 2025　二季　可　公司债券　况　公告》（公告　号：2025-061）。

份变动　准　况

☑　□不

1、“　　债”

公司于 2020　12　15　向不　　发　673.00 万　可　公司债券，　　关　和《　圳份　公司向不　　发　可　公司债券募　　书》　，公司可　公司债券“　　债”　2021　6　21　2026　12　14　可　为公司　。2025　1　1　2025　6　30　，“　　债”因　减　1,061，　　为 8,906　。

2、“　　02”

公司于 2023　7　3　向不　　发　448.50 万　可　公司债券，　　关　和《　圳　　份　公司创业　向不　　发　可　公司债券募　　书》　，公司可　公司债券“　　02”　2024　1　8　2029　7　2　可　为公司　。2025　1　1　2025　6　30　，“　　02”因　减　20，　　为 166　。

份变动　　况

□　☑不

份回　　况

☑　□不

公司于 2025　5　14　召　四　事会　四　会　，　　了《关于回　公司　份　　》，同　公司使　不低于人　1,500 万元（含　）且不　人　2,500 万元（含　）　　以　中　价交　回　分公司　份，回　价　不　人　18.16 元/　（含），回　份　于　励　员　划，回　为　公司　事会　回　之　12 个　内。因　2024　分　，　2025　5　30　公司回　份价　上　18.16 元/　（含）　为 18.03 元/　（含）。具体内　公司分别于 2025　5　14　、2025　5　23　、2025　5　27　于中国　会　信　（http://www.cninfo.com.cn）《关于回　公司　份　公告》（公告　号：2025-044）、《关于 2024　分　后　回　份价　上　公告》（公告　号：2025-051）、《回　份　告书》（公告　号：2025-052）。　告　，公司　回　份。

中　价　减　回　份　　况

□　☑不

份变动　一　和　一　基　　和　　、　于公司　东　净　产　务　响

☑　□不

公司　份变动　一　和　一　基　　和　　、　于公司　东　净　产　务　响，“　二　公司　介及主　务　之四、主　会　和　务　”。

公司　为　券　其他内

□　☑不

2、　售　份变动　况

☑　□不

单位：

东名	初　售	售	增加　售	售	售原因	售
孙　兵	2,414,700	-603,675		1,811,025	任	任售
佩	75,000		37,500	112,500		25%
	60,000		30,000	90,000		25%
	60,000		30,000	90,000		25%
伟	30,000	-22,500		7,500		25%
	30,000	-6,825		23,175	任	任售
	94,500	-31,125		63,375	任	任售
佩　、　励	1,109,700			1,109,700	励　予　制	制　励　划　关
合	3,873,900	-664,125	97,500	3,307,275	--	--

二、　券发　与上　　况

□　☑不

三、公司　东　及　　况

单位：

告　东	27,942	告　　决　复　优先　东　（如　）（参 8）	0	别　决　份　东　（如　）	0
5%以上　东　前 10 名　东　　况（不含　　出借　份）					

东名	东	例	告	告 内增减 变动 况	售 件 份	售 件 份	、　冻　况	
							份	
丰县 佳　企 业 公 司	境内 国 人	47.64%	163,871 ,263	0	0	163,871 ,263	不	0
丰县 健企业 中 （ 合 伙）	境内 国 人	1.90%	6,537,8 00	- 1,528,9 09	0	6,537,8 00	不	0
乌县 圣 创业 公司	境内 国 人	1.75%	6,030,0 57	0	0	6,030,0 57	不	0
丰县利 企 业 公 司	境内 国 人	0.82%	2,807,7 20	- 316,780	0	2,807,7 20	不	0
孙　兵	境内 人	0.69%	2,378,3 00	-36,400	1,811,0 25	567,275	不	0
余　勇	境内 人	0.27%	922,500	-40,000	0	922,500	不	0
华	境内 人	0.24%	837,320	39,720	0	837,320	不	0
	境内 人	0.23%	780,000	780,000	0	780,000	不	0
MORGAN STANLEY & CO. INTERNA TIONAL PLC.	境外 人	0.21%	724,708	53,027	0	724,708	不	0
	境内 人	0.21%	719,636	0	0	719,636	不	0
一 人因　售 为前 10 名　东 况（如　）（参 3）	不							
上　东关　关 一　动	（1）　佳　、　健、利　存在　关　关　：公司　制人　佩　公司　东　佳　100% ，　任　健　事务合伙人。　佩　健 75.74%　份　。　外，　佩　之　刘 娥　健 1.72%　份　。　佩　之姐姐　佩　公司　东利　100%　； （2）孙　兵、圣　存在　关　关　：公司　东孙　兵　公司　东圣　100%　。 上　东之　关　关　外，　其他　东之　否存在关　关　，也　否　于《上　公 司　办　》中　一　动人。							
上　东　及委　/ 受　决　、 决　况	不							
前 10 名　东中存在	不							

回　专　　别（参　11）	

前 10 名　售　件　东　　况（不含　　出借　份、　　）			
东名	告　　售　件　份	份	
		份	
丰县　佳　企业　公司	163,871,263	人	163,871,263
丰县　健企业中　（　合伙）	6,537,800	人	6,537,800
乌县圣　创业　公司	6,030,057	人	6,030,057
丰县利　企业　公司	2,807,720	人	2,807,720
余　勇	922,500	人	922,500
华	837,320	人	837,320
	780,000	人	780,000
MORGAN STANL EY & CO. INTERNATIONAL PLC.	724,708	人	724,708
	719,636	人	719,636
国	705,300	人	705,300
前 10 名　售　东之　，以及前 10 名　售　东和前 10 名　东之　关　关　一　动	（1）　佳　、　健、利　存在　关　关　：公司　制人　佩　公司　东　佳　100%，　任　健　事务合伙人。　佩　健 75.74%　份　。　外，　佩　之　刘　娥　健 1.72%　份　。　佩　之姐姐　佩　公司　东利　100%　； （2）孙　兵、圣　存在　关　关　：公司　东孙　兵　公司　东圣　100%　。 上　东之　关　关　外，　其他　东之　否存在关　关　，也　否　于《上　公司　办　》中　一　动人。		
前 10 名　东参与　券业务　东　况　（如　）（参　4）	在公司上　东中，　华、　、余　勇　券　信　东。 （1）公司　东　华　券　0　，　华　券　份　公司　信　交　保　券　837,320　； （2）公司　东　券　0　，　华　券　份　公司　信　交　保　券　719,636　； （3）公司　东余　勇　券　477,500　，　信　券　份　公司　信　交　保　券　445,000　。		

5%以上　东、前 10 名　东及前 10 名　售　东参与　业务出借　份　况

□　☑不

前 10 名　东及前 10 名　售　东因　出借/　原因　上　发　变化

□　☑不

公司　否具　决

□　☑否

公司前 10 名　东、前 10 名　售　件　东在　告　内　否　回交

□　☑否

公司前 10 名　东、前 10 名　售　件　东在　告　内　回交　。

四、　事、　事和　人员　变动

□　☑不

公司　事、　事和　人员在　告　况　发　变动，具体可参　2024　。

五、　　东　　制人变　　况

　　东　告　内变

□　　☑不

公司　告　　东　发　变　。

　　制人　告　内变

□　　☑不

公司　告　　制人　发　变　。

六、优先　　关　况

□　　☑不

告　公司不存在优先　。

七　债券　关　况

☑　□不

一、企业债券

□　☑不

告　公司不存在企业债券。

二、公司债券

□　☑不

告　公司不存在公司债券。

三、　企业债务　具

□　☑不

告　公司不存在　企业债务　具。

四、可　公司债券

☑　□不

1、可　债发　况

（1）“　债”发　况

中国　券　委员会（以下　“中国　会”）“　可〔2020〕2981 号”　同　册，公司于 2020　12　15　向不　发　了 673.00 万　可　公司债券，　值 100.00 元，发　67,300.00 万元。可　公司债券向公司原　东优先　售，原　东优先　售之外　余　和原　东　优先　售后　分，　圳　券交　（以下　“　交　”）交　上发　。余　保　（主　商）包　。

交　同　，公司 6.73 亿元可　公司债券　于 2021　1　5　在　交　上　交　，债券　“　债”，债券代　“123087”。

（2）“　02”发　况

中国　券　委员会（以下　“中国　会”）“　可〔2023〕1095 号”　同　册，公司于 2023　7　3　向不　发　448.50 万　可　公司债券，　值 100.00 元，发　44,850.00 万元。　可　公司债券向公司原　东优先　售，原　东优先　售之外　余　和原　东　优先　售后　分，　交　交　上发　。余　保　（主　商）包　。

交　同　，公司 4.485 亿元可　公司债券　于 2023　7　19　在　圳　券交　上　交　，债券　“　02”，债券代　“123203”。

2、　告　债　保人及前十名　人　况

可　公司债券名	债
债　人	3,952

公司　债　　保人 保人　利　力、　产　况和信况　大变化　况	不

前十名　债　　人　况如下：

号	可　债　　人名	可　债　　人	告　　可债　（　）	告　　可债　（元）	告　　可债占
1	国信　券　份　　公司	国　　人	140,876	14,087,600.00	8.52%
2	商　　份　　公司－博　中　可　债及可交债券交　型券　　基	其他	68,846		

5	公司－债 3 号　募券　基	其他	26,620	2,662,000.00	1.81%
6	公司－债 1 号　募券　基	其他	24,710	2,471,000.00	1.68%
7	华　券－　商　－华券华享 12 号　合产　划	其他	20,410	2,041,000.00	1.39%
8	中国　商　份　公司－　回　债券型　券　基	其他	18,700	1,870,000.00	1.27%
9	中　信　任公司－中　信　－　2 号　合信　划	其他	18,611	1,861,100.00	1.26%
10	国信　券　份　公司	国　人	18,305	1,830,500.00	1.24%

3、 告　债变动　况

☑　□不

单位：元

可　公司债券名	变动前	变动增减			变动后
			回	回售	
债	165,498,600.00	106,100	0.00	0.00	165,392,500.00
02	147,190,600.00	2,000	0.00	0.00	147,188,600.00

4、　　况

☑　□不

可　公司债券名		发（　）	发（元）	（元）	（　）	占始　前公司　发份　例	（元）	占发　例
债	2021　6　21 2026　12　14	6,730,000	673,000,000.00	507,607,500.00	36,856,414	13.20%	165,392,500.00	24.58%
02	2024　1　8 2029　7　2	4,485,000	448,500,000.00	301,311,400.00	25,300,785	8.47%	147,188,600.00	32.82%

5、　价　历　　、修　　况

可　公司债券名	价	后　价（元）		价	告　价（元）
债	2021　02　22	16.62	2021　02　19	公司向下修　可　公司债券　价	11.78

债	2021　05　24	16.32	2021　05　14	公司2020分	11.78
债	2022　05　24	16.05	2022　05　17	公司2021分	11.78
债	2022　10　27	15.92	2022　10　26	公司2022励划予制	11.78
债	2023　05　09	15.57	2023　04　28	公司2022分	11.78
债	2024　05　08	12.09	2024　05　07	公司向下修可公司债券价	11.78
债	2024　05　30	11.89	2024　05　24	公司2023分	11.78
债	2024　07　12	11.91	2024　07　11	公司回2022励划予制二个售不售制，以及回原励合但售制	11.78
债	2025　05　30	11.78	2025　05　23	公司2024分	11.78
02	2024　05　08	12.09	2024　05　07	公司向下修可公司债券价	11.78
02	2024　05　30	11.89	2024　05　24	公司2023分	11.78
02	2024　07　12	11.91	2024　07　11	公司回2022励划予制二个售不售制，以及回原励合但售制	11.78
02	2025　05　30	11.78	2025　05　23	公司2024分	11.78

6、 告　公司　债　况、 信变化　况以及在　　债

2025　6　30　，公司　产 3,475,474,806.59 元， 产　债　30.65%。

中　元于 2025　6　25　向公司分别出具《 圳　　份　公司　关债券 2025　　告（债）》（中　信　【2025】　　【330】号 01）、《 圳　　份　公司　关债券 2025　　告(　　02)》（中　信　【2025】　　【331】号 01），为公司 2020　、2023　向不　　公　发　可　公司债券　信　况　了信　，　均为“AA-”　，　为　。　告　，公司　信　况　发　变化。在上　可　债存　内，中　元　。

公司　债　主　包　公司　。

五、 告　内合　围亏　上　净　产 10%

□　☑不

六、　告　公司　两　主　会　和　务

单位：万元

	告	上	告　上　增减
动	2.41	2.36	2.12%
产　债	众		

八　　务　告

一、　　告

半　　告　否

□　☑否

公司半　　务　告　　。

二、　务

务　中　　单位为：元

1、合　产　债

制单位：　圳　　份　公司

2025　06　30

单位：元

	余	初余
动　产：		
	184,899,715.79	252,441,306.57
备付		
出		
交　　产	617,698,477.69	649,191,964.02
产		
	2,328,425.53	2,105,427.04
	386,099,923.81	305,157,893.69
	7,205.00	75,298.60
付	10,941,942.95	7,152,314.17
保		
分保		
分保合同准备		
其他	24,736,939.80	24,031,375.66
其中：　利		
利		
买入　售　产		
存	284,205,603.73	233,628,409.75
其中：		
合同　产		
售　产		
一　内到　动　产	42,774,119.45	
其他　动　产	29,974,775.44	30,660,596.49
动　产合	1,583,667,129.19	1,504,444,585.99
动　产：		

发 和垫		
债		
其他债		
	352,864.07	378,577.97
其他 具		
其他 动 产	34,837,605.40	33,533,938.25
地产	26,301,402.27	21,073,099.80
固 产	1,170,199,402.04	1,148,213,350.73
在E	442,271,69	

付　　及佣		
付分保		
售　债		
一　内到　　动　债	10,970,584.70	11,561,624.43
其他　动　债	1,982,638.80	2,210,700.89
动　债合	656,997,681.85	638,666,355.50
动　债：		
保　合同准备		
借		
付债券	316,259,551.53	309,738,404.52
其中：优先		
债		
债	15,822,160.92	21,023,783.26
付		
付		
债		
	30,882,761.97	32,381,472.69
债	45,419,695.20	49,822,723.44
其他　动　债		
动　债合	408,384,169.62	412,966,383.91
债合	1,065,381,851.47	1,051,632,739.41
：		
	343,963,739.00	343,954,667.00
其他　具	26,019,665.82	26,033,390.14
其中：优先		
债		
公	1,554,975,822.48	1,554,864,060.18
减：　存	6,968,916.00	6,968,916.00
其他　合	14,745,958.48	5,910,162.64
专　储备		
余公	73,127,492.36	73,127,492.36
一　准备		
分　利	402,421,463.54	405,485,016.77
于　公司　合	2,408,285,225.68	2,402,405,873.09
东	1,807,729.44	1,953,679.62
合	2,410,092,955.12	2,404,359,552.71
债和	3,475,474,806.59	3,455,992,292.12

代　人：　佩　　主　会　　作　　人：　伟　　会　　人：　　云

2、 公司　产　债

单位：元

	余	初余
动　产：		
	76,156,222.05	101,344,412.32
交　　产	394,323,489.94	403,867,924.69

产		
	1,939,735.53	1,329,373.22
	166,299,396.03	144,094,831.25
	7,205.00	75,298.60
付	2,537,089.13	3,015,018.76
其他	8,401,279.66	10,976,412.70
其中：　利		
利		
存	58,660,731.43	53,938,971.16
其中：		
合同　产		
售　产		
一　内到　动　产	21,493,407.13	
其他　动　产	3,217,821.28	2,002,576.22
动　产合	733,036,377.18	720,644,818.92
动　产：		
债		
其他债		
	1,685,579,035.63	1,668,604,749.53
其他　具		
其他　动　产	18,032,728.60	18,482,549.05
地产		
固　产	140,751,208.52	153,761,817.20
在E	35,503,349.99	24,576,823.82
产　产		
产		
使　产	24,019,213.20	29,608,635.88
产	22,403,197.18	23,685,535.69
其中：		
发　出		
其中：		
商		
	8,528,271.43	9,562,327.29
产	20,074,669.82	22,130,621.81
其他　动　产	662,004.38	23,518,378.27
动　产合	1,955,553,678.75	1,973,931,438.54
产	2,688,590,055.93	2,694,576,257.46
动　债：		
借		
交　债		
债		

付	36,888,414.09	17,653,667.28
付	158,687,258.26	149,156,907.01
合同　债	2,244,774.89	1,513,817.51
付	17,674,958.59	17,071,722.18
交	1,740,673.01	1,692,051.92
其他　付	7,640,147.14	12,877,274.32
其中：　付利		
付　利		
售　债		
一　内到　　动　债	10,615,661.23	11,079,484.95
其他　动　债	1,775,495.88	1,275,349.66
动　债合	237,267,383.09	212,320,274.83
动　债：		
借		
付债券	316,259,551.53	309,738,404.52
其中：优先		
债		
债	15,670,460.30	20,749,510.14
付		
付		
债		
	8,174,641.34	9,306,188.06
债	16,501,430.52	18,451,253.81
其他　　动　债		
动　债合	356,606,083.69	358,245,356.53
债合	593,873,466.78	570,565,631.36
：		
	343,963,739.00	343,954,667.00
其他　　具	26,019,665.82	26,033,390.14
其中：优先		
债		
公	1,562,547,362.72	1,562,435,600.42
减：　存	6,968,916.00	6,968,916.00
其他　合		
专　储备		
余公	73,127,492.36	73,127,492.36
分　利	96,027,245.25	125,428,392.18
合	2,094,716,589.15	2,124,010,626.10
债和	2,688,590,055.93	2,694,576,257.46

3、合　利

单位：元

	2025　半	2024　半
一、　业　　入	881,669,025.03	779,482,880.91

其中：　业　入	881,669,025.03	779,482,880.91
利　　入		
保		
及佣　　入		
二、　业	810,406,243.74	744,546,952.22
其中：　业	676,822,711.09	600,065,871.16
利　　出		
及佣　　出		
保		
付　出净		
取保　　任准备　净		
保单　利　出		
分保		
及　加	6,956,479.01	6,276,340.67
售	30,313,762.00	32,202,949.65
	54,028,017.77	57,341,494.92
发	40,979,583.74	38,291,102.48
务	1,305,690.13	10,369,193.34
其中：利	7,322,189.18	18,568,677.91
利　　入	1,648,521.79	2,679,193.39
加：其他	6,353,649.32	5,877,670.59
（　失以“—”号填列）	2,636,735.76	6,735,616.05
其中：　　企业和合企业	-25,713.90	-15,196.37
以　余产		
兑　　（　失以“—”号填列）		
净　口套　　（　失以“—”号填列）		
公允价值变动　　（　失以“—”号填列）	3,591,559.43	1,820,734.29
信　减值　失（　失以“—”号填列）	-4,677,825.26	1,214,470.91
产减值　失（　失以“—”号填列）	-25,865,021.82	-18,384,738.12
产处　　（　失以“—”号填列）	-663,561.12	327,258.02
三、　业利　（亏　以“—”号填列）	52,638,317.60	32,526,940.43
加：　业外　入	2,020.88	520,521.06
减：　业外　出	2,255,163.59	886,576.29
四、利　　（亏　　以“—”号填列）	50,385,174.89	32,160,885.20

减：	9,023,653.23	1,307,242.59
五、净利　（净亏　以“—”号填列）	41,361,521.66	30,853,642.61
（一）　　分		
1.　　净利　（净亏　以“—”号填列）	41,361,521.66	30,853,642.61
2.　　净利　（净亏　以“—”号填列）		
（二）　　分		
1.　于　公司　东　净利（净亏　以“—”号填列）	41,507,471.84	31,301,611.89
2.　　东　（净亏　以“—”号填列）	-145,950.18	-447,969.28
六、其他　合　　后净	8,835,795.84	-911,024.09
公司　　其他　合后净	8,835,795.84	-911,024.09
（一）不　分　　其他合		
1.　　受　划变动		
2.　　下不　　其他合		
3.其他　　具　公允价值变动		
4.企业　信　　公允价值变动		
5.其他		
（二）　分　　其他合	8,835,795.84	-911,024.09
1.　　下可　　其他合		
2.其他债　　公允价值变动		
3.　　产　分　入其他合		
4.其他债　　信　减值准备		
5.　　套　储备		
6.外　务	8,835,795.84	-911,024.09
7.其他		
于　　东　其他　合后净		
七、　合	50,197,317.50	29,942,618.52
于　公司　　合	50,343,267.68	30,390,587.80
于　　东　合	-145,950.18	-447,969.28
八、　　：		
（一）基	0.12	0.10
（二）	0.12	0.10

发　同一　制下企业合　，　合　在合　前　　净利　为：元，上　合　　净利　为：元。

代　人：　佩　　主　会　作　人：　伟　会　　人：　云

4、　公司利

单位：元

2025　半

一、　业　入	369,571,980.44	289,343,183.72
减：　业	297,367,849.16	233,698,639.70
及　加	1,920,119.38	1,422,578.12
售	10,413,035.95	8,542,096.52
	24,203,171.51	27,270,721.93
发	16,470,491.27	15,675,760.39
务	4,455,698.82	13,458,445.20
其中：利	7,316,872.56	18,559,983.46
利　入	1,157,908.01	2,123,433.57
加：其他	3,992,167.19	3,388,234.14
（　失以“—”号填列）	1,634,937.70	834,251.39
其中：　企业和合　企业	-25,713.90	-15,196.37
以　余 产		
净　口套　（　失以“—”号填列）		
公允价值变动　（　失以“—”号填列）	3,630,719.80	4,681,952.39
信　减值　失（　失以“—”号填列）	-1,272,337.65	-305,607.66
产减值　失（　失以“—”号填列）	-6,887,607.25	-5,844,880.22
产处　（　失以“—”号填列）	-555,321.13	-162,999.50
二、　业利　（亏　以“—”号填列）	15,284,173.01	-8,134,107.60
加：　业外　入	2,019.63	456,990.89
减：　业外　出	10,185.80	13,505.18
三、利　（亏　以“—”号填列）	15,276,006.84	-7,690,621.89
减：	106,128.70	-3,241,917.01
四、净利　（净亏　以“—”号填列）	15,169,878.14	-4,448,704.88
（一）　净利　（净亏　以“—”号填列）	15,169,878.14	-4,448,704.88
（二）　净利　（净亏　以“—”号填列）		
五、其他　合　后净		
（一）不　分　其他合		
1.　受　划变动		
2.　下不　其他合		
3.其他　具　公允价值变动		
4.企业　信　公允价值		

变动		
5.其他		
（二）　分　　其他合		
1.　　下可　　其他合		
2.其他债　　公允价值变动		
3.　　产　分　　入其他合		
4.其他债　　信　减值准备		
5.　　套　储备		
6.外　　务		
7.其他		
六、　合	15,169,878.14	-4,448,704.88
七、　　：		
（一）基		
（二）		

5、合

单位：元

	2025　半	2024　半
一、　　动产　　：		
售商品、　供劳务　到	844,374,596.15	818,149,941.84
存　和同业存　　净增加		
向中央　　借　净增加		
向其他　　入　　净增加		
到原保　合同保　取		
到再保业务　　净		
保　储　及　　净增加		
取利　、　　及佣		
入　　净增加		
回　业务　　净增加		
代　买卖　券　到　　净		
到	48,660,407.91	54,641,600.32
到其他与　　动　关	6,436,445.82	8,027,633.47
动　　入	899,471,449.88	880,819,175.63
买商品、　受劳务　付	559,418,897.85	523,784,828.55
及垫　净增加		
存　中央　　和同业　　净增加		
付原保　合同　付		
出　　净增加		
付利　、　　及佣		
付保单　利		
付　　以及为　　付	205,227,314.73	210,389,336.74
付　各	21,166,422.81	18,464,867.18
付其他与　　动　关	35,608,243.41	22,291,555.76
动　　出	821,420,878.80	774,930,588.23
动产　　净	78,050,571.08	105,888,587.40
二、　　动产　　：		
回　　到	972,183,162.76	1,370,927,270.73
取　　到	7,667,438.74	10,944,364.78

处　固　产、　产和其他　产　回　净	11,203.45	1,126,634.86
处　子公司及其他　业单位　到　净		
到其他与　动　关		
动　入	979,861,804.95	1,382,998,270.37
E固　产、　产和其他　产　付	122,634,734.66	113,458,043.88
付	894,808,738.53	1,277,847,842.03
净增加		
取　子公司及其他　业单位　付　净		
付其他与　动　关		
动　出	1,017,443,473.19	1,391,305,885.91
动产　净	-37,581,668.24	-8,307,615.54
三、　动产　：		
吸　到		
其中：子公司吸　东　到		
取　借　到		113,724.91
到其他与　动　关		
动　入		113,724.91
偿　债务　付		112,741.58
分　利、利　偿付利　付	44,571,025.00	59,700,491.56
其中：子公司　付　东　利、利		
付其他与　动　关	13,114,329.78	14,495,026.29
动　出	57,685,354.78	74,308,259.43
动产　净	-57,685,354.78	-74,194,534.52
四、　变动　及　价　响	8,272,634.95	7,145,838.83
五、　及　价　净增加	-8,943,816.99	30,532,276.17
加：　初　及　价　余	175,871,884.39	174,368,030.15
六、　及　价　余	166,928,067.40	204,900,306.32

6、 公司

单位：元

	2025　半	2024　半
一、　动产　：		
售商品、　供劳务　到	356,592,516.41	280,244,391.66
到	10,845,769.13	13,872,456.25
到其他与　动　关	3,546,363.27	7,150,897.23
动　入	370,984,648.81	301,267,745.14
买商品、　受劳务　付	229,096,074.35	185,125,673.22
付　以及为　付	79,185,863.79	88,248,460.65
付　各	1,708,424.52	1,734,293.18
付其他与　动　关	6,809,456.15	8,550,813.63
动　出	316,799,818.81	283,659,240.68
动产　净	54,184,830.00	17,608,504.46
二、　动产　：		
回　到	523,000,000.00	683,800,000.00
取　到	5,215,209.63	6,209,334.24
处　固　产、　产和其他	11,661.30	1,331,705.83

产　回　　净		
处　子公司及其他　业单位　到净		
到其他与　　动　关		
动　　入	528,226,870.93	691,341,040.07
E固　产、　　产和其他	19,672,952.88	25,509,442.40
产　付		
付	481,500,000.00	569,576,666.67
取　子公司及其他　业单位　付净		
付其他与　　动　关		
动　　出	501,172,952.88	595,086,109.07
动产　　净	27,053,918.05	96,254,931.00
三、　　动产　　：		
吸　　到		
取　借　到		
到其他与　　动　关		
动　　入		

他															
二、初余	343,954,667.00			26,033,390.14	1,554,864,060.18	6,968,916.00	5,910,162.64		73,127,492.36		405,485,016.77		2,402,405,873.09	1,953,679.62	2,404,359,552.71
三、增减变动（减以“－”号填列）	9,072.00			-13,724.32	111,762.30		8,835,795.84				-3,063,553.23		5,879,352.59	-145,950.18	5,733,402.41
（一）合							8,835,795.84				41,507,471.84		50,343,267.68	-145,950.18	50,197,317.50
（二）入和减	9,072.00			-13,724.32	111,762.30								107,109.98		107,109.98
1.入															
2.其他具入	9,072.00			-13,724.32	111,762.30								107,109.98		107,109.98
3.份付入															
4.其他															
（三）利分											-44,571,025.07		-44,571,025.07		-44,571,025.07
1.取余公															
2.取一准备															
3.（东）分											-44,571,025.07		-44,571,025.07		-44,571,025.07
4.其他															
（四）内															
1.公															

增（　　）		
2. 余公增（　　）		
3. 余公亏		
4. 受划变动存		
5. 其他合存		
6. 其他		
（五）专储备		
1. 取		
2. 使		
（六）其他		
四、余	343,963,739.00	26,019

二、初余	298,769,790.00			68,334,823.82	1,025,655,467.38	16,234,992.00	6,092,663.34		68,915,996.12		457,792,496.45		1,909,326,245.11	3,322,893.40	1,912,649,138.51
三、增减变动（减以“－”号填列）	6,725,929.00			-8,925,340.47	83,200,573.28	-9,044,136.00	-911,024.09				-28,178,096.51		60,956,177.21	-2,156,155.26	58,800,021.95
（一）合							-911,024.09				31,301,611.89		30,390,587.80	-447,969.28	29,942,618.52
（二）入和减	6,725,929.00			-8,925,340.47	83,200,573.28	-9,044,136.00							90,045,297.81	-1,708,185.98	88,337,111.83
1.入															
2.其他具入	8,121,629.00			-8,925,340.47	94,687,582.46								93,883,870.99		93,883,870.99
3.份付入	-1,395,700.00				-6,518,528.49	-9,044,136.00							1,129,907.51		1,129,907.51
4.其他					-4,968,480.69								-4,968,480.69	-1,708,185.98	-6,676,666.67
（三）利分											-59,479,708.40		-59,479,708.40		-59,479,708.40
1.取余公															
2.取一准备															
3.（东）分											-59,479,708.40		-59,479,708.40		-59,479,708.40

4．其他															
（四）内															
1．公增（）															
2．余公增（）															
3．余公亏															
4．受划变动存															
5．其他合存															
6．其他															
（五）专储备															
1．取															
2．使															
（六）其他															
四、余	305,495,719.00			59,409,483.35	1,108,856,040.66	7,190,856.00	5,181,639.25		68,915,996.12		429,614,399.94		1,970,282,422.32	1,166,738.14	1,971,449,160.46

8、 公司　　变动

单位：元

	2025　半											
		其他　　具			公	减：存	其他合	专储备	余公	分利	其他	合
		优先	债	其他								
一、上余	343,954,667.00			26,033,390.14	1,562,435,600.42	6,968,916.00			73,127,492.36	125,428,392.18		2,124,010,626.10
加：会变												
前												

其他												
二、初余	343,954,667.00			26,033,390.14	1,562,435,600.42	6,968,916.00			73,127,492.36	125,428,392.18		2,124,010,626.10
三、增减变动（减以“－”号填列）	9,072.00			-13,724.32	111,762.30					-29,401,146.93		-29,294,036.95
（一）合										15,169,878.14		15,169,878.14
（二）入和减	9,072.00			-13,724.32	111,762.30							107,109.98
1.入												
2.其他具入	9,072.00			-13,724.32	111,762.30							107,109.98
3.份付入												
4.其他												
（三）利分										-44,571,025.07		-44,571,025.07
1.取余公												
2.（东）分										-44,571,025.07		-44,571,025.07
3.其他												
（四）内												
1.公增（）												
2.余公增（）												
3.余公亏												
4.受划变动												

存												
5．其他合存												
6．其他												
（五）专储备												
1.取												
2.　　使												
（六）其他												
四、余	343,963,739.00			26,019,665.82	1,562,547,362.72	6,968,916.00			73,127,492.36	96,027,245.25		2,094,716,589.15

上

单位：元

	2024　半											
		其他　　具			公	减：存	其他合	专储备	余公	分利	其他	合
		优先	债	其他								
一、上余	298,769,790.00			68,334,823.82	1,028,258,526.93	16,234,992.00			68,915,996.12	147,004,634.38		1,595,048,779.25
加：会变												
前												
其他												
二、初余	298,769,790.00			68,334,823.82	1,028,258,526.93	16,234,992.00			68,915,996.12	147,004,634.38		1,595,048,779.25
三、　增减变动（减　以“－”号填列）	6,725,929.00			-8,925,340.47	88,169,053.97	-9,044,136.00				-63,928,413.28		31,085,365.22
（一）　合										-4,448,704.88		-4,448,704.88
（二）入和减	6,725,929.00			-8,925,340.47	88,169,053.97	-9,044,136.00						95,013,778.50

1. 入							
2. 其他 具 入	8,121 ,629. 00	- 8,925 ,340. 47	94,68 7,582 .46				93,88 3,870 .99
3. 份 付 入	- 1,395 ,700. 00		- 6,518 ,528. 49	- 9,044 ,136. 00			1,129 ,907. 51
4. 其他							
（三）利 分						- 59,47 9,708 .40	- 59,47 9,708 .40
1. 取 余公							
2. （ 东） 分							
3. 其他						- 59,47 9,708 .40	- 59,47 9,708 .40
（四） 内							
1. 公 增 （ ）							
2. 余公 增 （ ）							
3. 余公 亏							
4. 受 划变动 存							
5. 其他 合 存							
6. 其他							
（五）专 储备							
1. 取							
2. 使							
（六）其他							
四、	305,4	59,40	1,116	7,190		68,91	83,07	1,626

余	95,719.00			9,483.35	,427,580.90	,856.00			5,996.12	6,221.10		,134,144.47

三、公司基　　况

圳　　份　公司 2016　1　22　在原　圳　　公司基　上　体变　　份　公司（　　，以下　“公司”　“　公司”）。原　圳　　公司　　（　）　公司（在中国　　册　）及　圳　　子　公司于 2001　7　31　共同出　　。公司　　册　为人　415 万元，　历　增　、　，2016　体变　为　份　公司前，　册　为人　7,312.58 万元。

2016　1　16　，　圳　　公司　东会做出决　，以 2015　7　31　为基准　，　圳　　公司　体变　为　份　公司，　册　为人　8,400.00 万元。原　圳　　公司　全体　东即为　圳　　份　公司　全体　东。　发　人协　及　　，各　东以其　　2015　7　31　圳　　公司　净　产 311,774,876.23 元，　原出　例　公司　份，　1:0.2694　例　合　份　，共　8,400.00 万　，净　产大于　分 227,774,876.23 元　入　公　。2016　1　16　，　圳　　份　公司召　创　大会。2016　1　22　，　圳　场　　准公司　体　制　份　公司　变　　发　册　型为　份　公司　《企业　人　业　》。

中国　券　　委员会《关于　准　圳　　份　公司　公　发　　复》（　　可〔2017〕2376 号）　准，2018　1　23　，　圳　　份　公司向　会公众公　发　人　　（A　）30,800,000.00　，　　值 1 元，发　价　为 22.30 元，募 686,840,000.00 元，　　关发　　后　募　　净　为人　639,108,852.20 元，　于 2018　2　1　在　圳　券交　创业　场上　，　代　“300739”，　业为　、　信和其他　子　备制　业。

2025　6　30　，公司基　况如下：

册　及　：34,395.47 万元。

一　会信　代　：914403007298410748

人代　及　制人：　佩

册地及　地址：　圳　区　上　二　业区南　32 号 B　。

主　业务：印制　（PCB）　发、　产及　售。

围：从事信　、　产品　发。增加：　及　出口。　产　压多　；增加：　产　在　仪器；增加：　产　；增加：　、　、　互　、　、　产和　售。

业　：　。

务　业　公司　事会于 2025　8　26　准　出。

四、　务　　制基

1、　制基

务　　《企业会　准则——基　准则》和各　具体会　准则、企业会　准则　　南、企业会　准则　及其他　关　（以下合　“企业会　准则”），以及中国　券　　委员会《公　发　券　公司信　则　15 号——　务　告　一　　》　关　　制。

2、

务　以

6、同一　制下和　同一　制下企业合　　会　处

同一　制下企业合　：合　　在企业合　中取　　产和　债（包　　制　　合　　商　），　合　　合　　产、　债在　　制　合　　务　中　　价值为基　　。在合　中取　　净　产　　价值与　付　合　　价　　价值（　发　　份　值　　），　　公　中　　价，　公　中　　价不　冲减　，　　存　　。

同一　制下企业合　：合　　为　买　在　买　为取　　买　　制　付出　　产、发　　债以及发　　券　公允价值。合　　大于合　中取　　买　可　　净　产公允价值份　　，　为商　；合　　于合　中取　　买　可　　净　产公允价值份　　，　入　　。在合　中取　　买　　合　　件　各　可　　产、　债及　　债在　买　　公允价值　　。

为企业合　发　　关　于发　　入　　；为企业合　发　　券　债务　　券　交　　，　入　　券　债务　　券　初始　　。

7、　制　判　　准和合　　务　　制

1、　制　判　　准

合　　务　　合　　围以　制为基　　，合　　围包　　公司及全　子公司。　制，　　公司　　力，　参与　　关　动　享　可变回　，　且　　力　　力　响其回

2、合

公司　　个企业　团　为一个会　主体，　　一　会　　制合　　务　，反　　企业　团　体　务　况、　　和　　。　公司与子公司、子公司　互之　发　　内　交　　响予以　。内　交　　关　产发　减值　失　，全　　分　失。如子公司　　会　　、会　与　公司不一　，在　制合　　务　，　公司　会　　、会　　。

子公司　　、　净　和　　合　中　于　　东　份　分别在合　产　债　中　　下、合　利　中净利　　下和　合　　下单　列　。子公司　　东分　亏　　了　　东在　子公司　初　　中　享　份　　余　，冲减　　东　　。

（1）增加子公司　业务

在　告　内，因同一　制下企业合　增加子公司　业务　，　子公司　业务合　　初　告　　和　　入合　　务　，同　　合　　务　　初　和　　关　，　同合　后　　告主体　　制　始　制　　一　存在。

因　加　　原因　够　同一　制下　　制　，在取　　合　　制　之前　，在取　原　　之　与合　　和　合　　同处于同一　制之　　合　　之　　关　、其他　合　　以及其他净　产变动，分别冲减　　初　存　　。

在　告　内，因　同一　制下企业合　增加子公司　业务　，以　买　　各　可　　产、债及　　债　公允价值为基　　买　　入合　　务　　。

因　加　　原因　够　　同一　制下　　制　，　于　买　之前　　买　，　　在　买　　公允价值　　，公允价值与其　　价值　　入　　。买　之前　　买　　及　以后可　分　　其他　合　、　　下　其他　　变动　为　买　　。

（2）处　子公司

①一　处

因处　　分　　其他原因丧失了　　制　，　于处　后　剩余　　，　其在丧失　制　　公允价值　　。处　　取　　价与剩余　　公允价值之和，减去　原　例　　享　原　子公司　　买　　合　　始　　净　产　份　与商　之和　　，　入丧失　制　　。与原　子公司　　关　以后可　分　　其他　合　、　　下　其他　　变动，在丧失　制　　为　　。

②分　处　子公司

多　交　分　处　子公司　　丧失　制　，处　子公司　　各　交　、　件以及　　响　合以下一　多　况，　　多　交　事　为一　子交　：

ⅰ．　些交　同　　在　了　　响　况下　　；

ⅱ．　些交　体　　一　　商业　；

ⅲ．一　交　发　取决于其他　一　交　发　；

ⅳ．一　交　单　　不　　，但　和其他交　一　　。

各　交　于一　子交　，　各　交　作为一　处　子公司　丧失　制　交　会　处　；在丧失　制　之前　一　处　价　与处　　享　子公司净　产份　　，在合　务　中　为其他　合　，在丧失　制　一　入丧失　制　　。

各　交　不　于一　子交　，在丧失　制　之前，　不丧失　制　　况下　分处　子公司　　会　处　；在丧失　制　，　处　子公司一　处　　会　处　。

（3）　买子公司

因　买　　取　　与　　增　　例　　享　子公司　买　合　始　　净　产份　之　　，　合　产　债　中　　公　中　　价，　公　中　价不　冲减　，　　存　。

（4）不丧失　制　　况下　分处　子公司

处　价　与处　　享　子公司　买　合　始　　净　产份　之　，　合　产　债　中　公　中　价，　公　中　价不　冲减　，　存　。

8、合　分　及共同　会　处

合　分为共同　和合　企业。

共同　，　合　享　关　产且　关　债　合　。

公司　与共同　中利　份　关　下列　：

（1）　公司单　产，以及　公司份　共同　产；

（2）　公司单　债，以及　公司份　共同　债；

（3）　出售　公司享　共同　产出份　产　入；

（4）　公司份　共同　因出售产出　产　入；

（5）　单　发　，以及　公司份　共同　发　。

公司　合　企业　，　“三、（二十二）　”。

9、　及　价　准

，　公司　存　以及可以　于　付　存　。　价　，　公司　、　动　、　于　为　、价值变动　。

10、外　业务和外

1、外　业务

外　业务　交　发　即　作为　外　合　人　。

产　债　外　余　产　债　即　，　产　兑　，　于与E合　化　件　产　关　外　专　借　产　兑　借　化　原则处　外，均入　。

2、外　务

产　债　中　产和　债　，　产　债　即　；　“　分　利　”　外，其他　发　即　。利　中　入和　，　交　发　即　。处　境外　，　与　境外　关　外　务　，　入处　。

11、　　具

公司在　为　　具合同　一　，　一　　产、　　债　　具。

1、　　具　分

公司　　产　业务　和　　产　合同　　，　　产于初始　　分为：以　余　　产、以公允价值　且其变动　入其他　合　　产和以公允价值且其变动　入　　产。

公司　同　合下列　件且　　为以公允价值　且其变动　入　　产，分为以　余　　产：

－ 业务　　以　取合同　　为　；

－ 合同　　仅为　　和以　偿付　　为基　利　　付。

公司　同　合下列　件且　　为以公允价值　且其变动　入　　产，分为以公允价值　且其变动　入其他　合　　产（债务　具）：

－ 业务　　以　取合同　　又以出售　　产为　；

－ 合同　　仅为　　和以　偿付　　为基　利　　付。

于　交　　具　，　公司可以在初始　　其不可　地　为以公允价值　且其变动　入其他　合　　产（　　具）。　在单　　基　上作出，且　关　从发　　合　　具　义。

上　以　余　　和以公允价值　且其变动　入其他　合　　产外，　公司　其余　　产分　为以公允价值　且其变动　入　　产。在初始　　，如　够　　减　会　　，　公司可以　　分　为以　余　　以公允价值　且其变动　入其他　合　　产不可　地　为以公允价值　且其变动　入　　产。

债于初始　　分　为：以公允价值　且其变动　入　　债和以　余　　债。

合以下　件之一　　债可在初始　　为以公允价值　且其变动　入　　债：

1）　　够　　减　会　　。

2）　　书　件　企业　　，以公允价值为基　　债　合　产和　　债　合　　和业　价，　在企业内　以　为基　向关　　人员　告。

3）　　债包含　单　分　　入　　具。

2、　　具　　依　和

（1）以　余　　产

以　余　　产包　　、　　、其他　　、　　、债　　，公允价值　　初始　　，　关交　　入初始　　；不包含　大　　分　　以及　公司　决　不　　不　　一　　分　　，以合同交　价　　初始　　。

利　　利　　入　　。

回　处　　，　取　　价　与　　产　　价值之　　入　　。

（2）以公允价值　　且其变动　入其他　合　　产（债务　具）

以公允价值　　且其变动　入其他　合　　产（债务　具）包　　、其他债　　，　公允价值　　初始　　，　关交　　入初始　　。　　产　公允价值　　后　　，公允价值变动　　利　　利　、减值　失　利　和　兑　　之外，均　入其他　合　　。

，之前　入其他　合　　利　　失从其他　合　　中　出，　入　　。

（3）以公允价值　　且其变动　入其他　合　　产（　　具）

以公允价值　　且其变动　入其他　合　　产（　　具）包　其他　　具　　，公允价值　　初始　　，　关交　　入初始　　。　　产　公允价值　　后　　，公允价值变动　入其他　合　　。取　　利　入　　。

，之前　入其他　合　　利　　失从其他　合　　中　出，　入　存　　。

（4）以公允价值　　且其变动　入　　产

以公允价值　　且其变动　入　　产包　交　　产、　　产、其他　动　　产　，　公允价值　　初始　　，　关交　　入　　。　　产　公允价值　　后　　，公允价值变动　入　　。

（5）以公允价值　　且其变动　入　　债

以公允价值　　且其变动　入　　债包　交　　债、　　债　，　公允价值　　初始　　，　关交　　入　　。　　债　公允价值　　后　　，公允价值变动　入　　。

，其　　价值与　付　　价之　　入　　。

（6）以　余　　债

以 余　　债包　　借 、 付　 、 付　 、其他 付 、　 借 、 付债券、　　付 ，　公允价值　　初始　 ，　关交　　入初始　　。

利　　利　入　　。

，　付　价与　　债　价值之　　入　　。

3、　产　　和　　产　　依 和

下列 件之一 ，　公司　　产：

一　取　　产　　合同 利　；

一　　产　　，且　　产　　上几乎　　和　　入　；

一　　产　　，　公司　　也　保　　产　　上几乎　　和　　，但　保　　产　制。

公司与交　　修　　合同 且　　修　，则　　原　　产，同修 后　　一　　产。

发　　产　　，如保 了　　产　　上几乎　　和　　，则不产。

在判　　产　　否　上　　产　　件 ，　　于　　原则。

公司　　产　区分为　　产 体　和 分　。　产 体　　件 ，下列两　　入　　：

（1）　　产　　价值；

（2）因　　到　价，与原　　入　　公允价值变动　　（ 及产为以公允价值　且其变动 入其他 合　　产（债务 具）　　）之和。

产 分　　件 ，　　产 体　　价值，在　　分和分之 ，　各　　公允价值　分 ，　下列两　　入　　：

（1）　　分　　价值；

（2）　　分　价，与原　　入　　公允价值变动　　中　　分（ 及　　产为以公允价值　且其变动 入其他 合　　产（债务 具）　）之和。

产　不　　件 ，　　产，　到　价　为一　　债。

4、　债

债　　义务全　　分　　，则　　债　其一　分；　公司　与债人　协　，以　　债　　存　　债，且　　债与　存　　债　合同上不同　，则　　存　　债，　同　　债。

存　　债全　　分合同　作出　　修　　，则　　存　　债　其一　分，同修　　后　　债　　为一　　债。

债全　　分　　，　　债　　价值与　付　价（包　　出产　　债）之　　，　入　　。

公司　回　　分　　债　，在回　　分与　　分　　公允价值，债　体　　价值　　分　。分　　分　　价值与　付　　价（包　　出产　　债）之　　，　入　　。

5、　　产和　　债　公允价值

存在　　场　　具，以　　场中　　价　　其公允价值。不存在　　场　　具，估值　　其公允价值。在估值　，　公司　　在　前　况下　　且　　够可利　　和其他信　　估值　　，　　与　场参与　在　关　产　　债　交　中　　产　　债　　一入值，　优先使　关可　　入值。只　在　关可　　入值　　取　　取　不切　可　　况下，使　不可　　入值。

6、　　具减值　　及会　处

公司　以　余　　产、以公允价值　且其变动　入其他　合　　产（债务　具）和　务　保合同　以　　信　　失为基　　减值会　处　。

公司　　关　去事　、　前　况以及　　况　　合　且　依　　信　，以发　　为　　，　　合同　　与　　到　　之　　值　　加　　，　　信　　失。

于　《企业会　准则　14 号——　入》　　交　　和合同　产，　　否包含大　　分，　公司始　　于　个存　　内　　信　　失　　其　失准备。

于　《企业会　准则　21 号——　》　　交　　，　公司　　始　　于　个存　　内　　信　　失　　其　失准备。

于其他　　具，　公司在　个　产　债　　估　关　　具　信　　初始　　后　变动况。

公司　　具在　产　债　　发　　与在初始　　发　　，以　　具　　存　　内发　　变化，以　估　　具　信　　初始　　后　否增加。　　30　，　公司即　为　　具　信　　增加，　　凿　　具　信　　初始　　后　　增加。

如　　具于　产　债　　信　　低，　公司即　为　　具　信　　初始　后　　增加。

如　　具　信　　初始　后　　增加，　公司　　于　　具　个存　内　信　失　　其　失准备；如　　具　信　　初始　后　　增加，　公司　　于　　具　12 个　内　信　失　　其　失准备。　　失准备　增加　回　，作为减值　失　利　入　　。　于以公允价值　且其变动　入其他　合　　产（债务　具），在其他　合　中　其　失准备，　减值　失　利　入　　，且不减　　产在　产　债　中列　　价值。

如　　发　信　减值，则　公司在单　基　上　　减值准备。

单　　坏　准备　上　　外，　公司依　信　　其余　　具划分为　　合，在　合基　上　　信　失。　公司　　、　　、　　、其他　信　失　合　别及　依　如下：

	合　别	依
、其他	合	参　历史信　失　，　合　前　况及　　况　，　与　始　　制　，与　个存　信　失　，　信　失
、其他	信　合	于合　围内关　、不　坏　准备
	合	型，　商业　兑　坏　准备
	信　合	型、到　到　兑　不　坏　准备

公司不再合　　产合同　　够全　分　回　，　减　　产　余　。

12、

告“　十　务　告-五、　会　及会　估　-11　具”

13、

告“　十　务　告-五、　会　及会　估　-11　具”

14、

告“　十　务　告-五、　会　及会　估　-11　具”

15、其他

其他　　信　失　　及会　处

告“　十　务　告-五、　会　及会　估　-11　具”

16、合同　产

1、合同　产　　及　准

公司　　义务与　付　之　关　在　产　债　中列　合同　产　合同　债。　公司　向　商品　供　务　取　价　利（且　利取决于　之外　其他因　）列为合同　产。同一合同下　合同　产和合同　债以净　列　。　公司　、　件（仅取决于　）向　取　价　利作为　单　列　。

2、合同　产　信　失　及会　处

合同　产　信　失　及会　处　“（三）十一、　具减值　及会　处　”。

17、存

1、存　分　和

存　分　为：原　、周　、　存商品、在产品、半　品、发出商品、委　加　。

存　初始　，存　包　、加　和其他使存　到　前场　和发　出。

2、发出存　价

存　发出　加　均　价。

3、存　存制

存制。

4、 低值　品和包

（1）低值　品　一　；

（2）包　一　。

5、存　价准备　准和

产　债　，存　　与可变　净值　低　。存　　于其可变　净值　，存　价准备。可变　净值，　在　动中，存　估　售价减去　估　发　、估　售　以及　关　后　。

产　品、　存商品和　于出售　　于出售　商品存　，在　产　中，以　存　估　售价减去估　售　和　关　后　，　其可变　净值；　加　存　，在　产　中，以　产　产　品　估　售价减去　估　发　、估　售　和　关　后　，　其可变　净值；为　售合同　劳务合同　存　，其可变　净值以合同价　为基　，　存　多于　售合同　，　出　分　存　可变　净值以一　售价　为基　。

存　价准备后，如　以前减　存　价值　响因　失，　存　可变　净值　于其　价值　，在原　存　价准备　内予以　回，　回　入　。

18、　售　产

1、　售

主　出售（包　具　商业　产交　）　使　一　动　产　处　回其　价值　，划分为　售　别。

公司　同　下列　件　动　产　处　划分为　售　别：

（1）　似交　中出售　产　处　例，在　前　况下即可　即出售；

（2）出售　可　发　，即　公司　一　出售　划作出决　且　买　，　出售　在一　内　。关　公司　关　利　准后　可出售　，　准。

划分为　售　动　产（不包　产、　产、　产）　处　，其　价值　于公允价值减去出售　后　净　，　价值减　公允价值减去出售　后　净　，减　为　产减值　失，　入　，同　售　产减值准备。

2、

下列　件之一　、　够单　区分　分，且　分　公司处　公司划　为　售　别：

（1）　分代　一　主　业务　一个单　主　地区；

（2）　分　一　主　业务　一个单　主　地区　处　一　关　划　一　分；

（3）　分　专为　售　取　子公司。

和　　在利　中分别列　。　　减值　失和　回　　及处　　作为　　列　。　于　　列　　，　公司在　　务　　中，　原　作为　　列　　信　　作为可　会　　列　。

19、债

20、其他债

21、

22、

1.共同　制、　大　响　判　　准

共同　制，　　关　　共　　制，　且　　关　动　　分享　制　　参与　一　同后　　决　。　公司与其他合　　一同　　单位　　共同　制且　　单位净　产享　　利　，　　单位为公司　合　企业。

大　响，　　单位　　务和　　决　　参与决　　力，但　不　够　制　　与其他　一　共同　制　些　　制　。　公司　够　　单位　加　大　响　，　　单位为　公司　　企业。

2.初始

（1）企业合

于同一　制下　企业合　　子公司　　，在合　　取　　合　　在　　制　合　务　　中　　价值　份　作为　　初始　　。　　初始　　与　付　价　　价值之　　，　　公　中　　价；　公　中　　价不　冲减　，　　存　。因　加　　原因　够　同一　制下　　单位　　制　，　上　原则　　初始　　与　到合　前价值加上合　　一　取　　份　　付　价　　价值之和　　，　　价，　　价不　冲减　，冲减　存　。

于　同一　制下　企业合　　子公司　　，　　买　　合　　作为　　初始　。因　加　　原因　够　　同一　制下　　单位　　制　，　原　　价值加上　增　之和作为初始　　。

（2）　企业合　以外　其他　　取

以　付　　取　　，　　付　　买价　作为初始　　。

以发　　券取　　，　发　　券　公允价值作为初始　　。

3、后　　及

（1）

公司　子公司　　，　　，　　合　　售　　件。　取　　付　价　　价中包含　　告但　发　　利　利　外，公司　享　　单位　告发　　利　利　　。

（2）

　　企业和合　企业　　，　　。初始　　大于　　享　　单位可　　净　产公允价值份　　，不　　初始　　；初始　　于　　享　　单位可　　净　产公允价值份　　，　入　　，同　　。

公司　　享　　分　　单位　　净　　和其他　合　　份　，分别　　和其他　合　，同　　价值；　　单位　告分　利　　利　　享　　分，　减　　价值；　于　　单位　净　、其他　合　　和利　分　以外　　其他变动（　“其他变动”），　　价值　　入　　。

在　　享　　单位净　、其他　合　及其他　　变动　份　，以取　　单位可　　净产　公允价值为基　，　　公司　会　　及会　，　　单位　净利　和其他　合　　后　。

公司与　企业、合　企业之　发　　内　交　　享　　例　　于公司　分，予以　，在基　上　　，但　出　出售　产　业务　外。与　单位发　　内　交　失，　于　产减值　失　，全　　。

公司　合　企业　　企业发　净亏　，　　外　失义务外，以　　价值以及其他　上　合　企业　　企业净　　减　　为　。合　企业　　企业以后　净利　，公司在　分享　　亏　分　后，　复　　分享　。

（3）　　处

处　　，其　价值与　取　价　　，　入　　。

　分处　　，剩余　仍　　，原　　其他　合　　与单位　处　关　产　债　同　基　　例　，其他　　变动　例　入　　。

因处　　原因丧失了　　单位　共同　制　大　响　，原　　因　　其他　合　，在　　与　单位　处　关　产　债　同　基　会　处　，其他变动在　　全　入　　。

因处　分　　原因丧失了　　单位　制　，在　制个别　务　，剩余　够　　单位　共同　制　大　响　，　，　剩余　同　取　即　　，　于取　单位　制　之前　　其他　合　　与　单位　处　关　产　债　同　基　　例　，因

其他　　变动　例　入　　；剩余　不　　单位　共同　制　加　大　响　，为　　产，其在丧失　制之　公允价值与　价值　　入　　，　于取　　单位　制　之前其他　合　和其他　　变动全　　。

多　交　分　处　子公司　　丧失　制　，　于一　子交　，各　交　作为一　处　子公司　　丧失　制　交　　会　处　；在丧失　制　之前　一　处　价　与　处　　价值之　，在个别　务　中，先　为其他　合　，到丧失　制　再一　入丧失　制　　。不　于一子交　，　一　交　分别　会　处　。

23、　　地产

地产

地产　为　取　　增值，　两　兼　　地产，包　出　土地使　、准备增值后　土地使　、　出　E　（含　E　发　动　后　于出　E　以及　在E　发　中　于出　E　）。

与　　地产　关　后　出，在　关　　利　可　入且其　　够可　　，　入　地产　；否则，于发　入　　。

公司　　地产　　。　　地产－出　E　与　公司固　产　同　　，出　土地使　　与　产　同　　。

24、固　产

（1）　　件

固　产　为　产商品、　供劳务、出　　，　且使　命　一个会　　产。固　产在同　下列　件　予以　：

（1）与　固　产　关　利　可　入企业；

（2）　固　产　　够可　地　。

固　产　（　　因　响）　初始　。

与固　产　关　后　出，在与其　关　利　可　入且其　　够可　　，　入固　产　；　于　分，　其　价值；　其他后　出于发　入　　。

（2）

别			值	
及E	均	20-40	5.00	2.38-4.75
器　备	均	5-10	5.00	9.50-19.00

子 备及其他	均	3-5	5.00	19.00-31.67
备	均	4	5.00	23.75
保 备及	均	3-10	5.00	9.50-31.67
固 产 修	均	5-10	0.00	10.00-20.00

固 产 均 分 ， 固 产 别、 使 命和 净 值 。 了减值准备 固 产，则在 减值准备后 价值及依 可使 。如固 产各 分 使 命不同 以不同 为企业 供 利 ，则 不同 ，分别 。

25、在E

在E 发 。 包 E 、 、 合 化 件 借 以及其他为使在E 到 可使 前 发 出。在E 在 到 可使 ， 入固 产 始 。 公司在E 为固 产 准和 如下：

别	为固 产 准和
及E	在 到 可使 ，以 / 始使 为 固
器 备	在 到 可使 ， 合 后为 固

26、借

1、借 化 原则

公司发 借 ，可 于 合 化 件 产 E 产 ，予以 化， 入 关 产 ；其他 借 ，在发 其发 为 ， 入 。

合 化 件 产， E 产 动 到 可使 可 售 固 产、 地产和存 产。

2、借 化

化 ， 从借 始 化 到停 化 ，借 停 化 不包 在内。

借 同 下列 件 始 化：

（1） 产 出 发 ， 产 出包 为 E 产 合 化 件 产 以 付 、 产 债务 发 出；

（2）借 发 ；

（3）为使 产 到 可使 可 售 E 产 动 始。

E 产 合 化 件 产 到 可使 可 售 ，借 停 化。

化

化 件 产在 E 中发 中 、 3 个 ，则借 停 化；
E 产 化 件 到 可使 可 ，则
。在中 借 为 产 E 动 始后借 。

化 、 化

E 产 合 化 件 产 借入 专 借 ，以专 借 发 借 ，减去 动
存入 取 利 入 取 后 ， 借 化 。

E 产 合 化 件 产 占 一 借 ， 产 出 专 借 分 产 出加
以 占 一 借 化 ， 一 借 予 化 借 。 化 一 借 加 均
。

化 内，外 专 借 及利 兑 ，予以 化， 入 合 化 件 产 。 外 专
外 其他外 借 及其利 产 兑 入 。

产

产

	使　命		值	使　命　依
土地使	30-50	均	0.00%	土地使　剩余
件	10	均	0.00%	参　为公司　利　使　命

3、使　命不　产　判　依　以及　其使　命　复

公司不存在使　命不　产。

（2）　发　出　围及　关会　处

1、　发　出　围

公司　与　发　中发　出包　从事　发　动　人员　关　、　、　关　关　出，　以下　：

内	围	口
	发人员	人员　合从事　动
发　入	发　动	人员和
及	发　备、　件和在　E	发　备、　件及在　E
其他	发　动　及　其他	关　动　和

2、划分　和　发　具体　准

公司内　发　出分为　出和　发　出。

：为　取　学　创　划　、　动　。

发　：在　商业　产　使　前，　其他　于　划　，以　产出具　、　、产品　动　。

3、　发　出　化　具体　件

出，于发　入　。　发　出同　下列　件　，　为　产，不　下　件　发　出　入　：

(1)　产以使其　够使　出售在　上具　可　；

(2) 具　产　使　出售　图；

(3)　产产　利　，包　够　产　产　产品存在　场　产存在　场，　产　在内　使　，　够　其　；

(4)　够　、　务　和其他　，以　产　发，　力使　出售　产；

(5)　于　　产　发　　出　够可　地　。

区分　　出和　发　　出　，　发　　发　出全　入　　。

30、　　产减值

、　　地产、固　产、在E　、使　　产、使　命　产、　产　　产，于　产　债　存在减值　，　减值　。减值　产　可　回　低于其　价值　，　其　　减值准备　入减值　失。可　回　为产　公允价值减去处　后　净　与　产　　值两　之　　。　产减值准备　单　产为基　　，如　以　单　产　可　回　　估　，以　产　　产　产　可　回　。　产　够　产　　入　　产　合。

于因企业合　　商　、使　命不　　产、　到可使　　产，否存在减值　，　在　　了　减值　。

公司　商　减值　，　于因企业合　　商　　价值，　买　　合　　分　关　产　；　以分　关　产　，　其分　关　产　合。　关　产　产　合，　够从企业合　协同　中受　产　产　合。

在　包含商　关　产　产　合　减值　，如与商　关　产　产　合存在减值　，先　不包含商　产　产　合　减值　，　可　回　，　与关　价值　，　减值　失。　后　包含商　产　产　合　减值　，　其　价值与可　回　，如可　回　低于　价值　，减值　失　先　减分　产　产　合中商　价值，再　产　产　合中　商　之外　其他各　产　价值　占　，　例　减其他各　产　价值。

上　产减值　失一　，在以后会　不予　回。

31、

为　发　但　和以后各　分　在一　以上　各　。

各　及　为：

修	均	3-5

32、合同　债

公司　义务与　付　之　关　在　产　债　中列　合同　产　合同　债。　公司　价　向　商品　供　务　义务列　为合同　债。同一合同下　合同　产和合同　债以净　列　。

33、

（1）　　会　处

公司在　为　公司　供　务　会　　，　　发　　为　债，　入　关　产　。

公司为　　会保　和住　公　，以及　　取　会　和　　，在为　公司　供　务　会　　，　　基　和　例　　。

公司发　　利　，在　发　　发　入　　关　产　，其中，利　公允价值　。

（2）　后　利　会　处

（1）　存　划

公司　地　关　为　基　养　保　和失业保　，在　为　公司　供　务　会　，　以　地　基　和　例　　，　为　债，　入　关　产　。　外，　公司　参与了　国　关　准　企业　划/ 充养　保　基　。　公司　一　例向　划/ 地　会保　，　出　入　关　产　。

（2）　受　划

公司　利单位　公　受　划产　利义务　于　供　务　，　入　关　产　。

受　划义务　值减去　受　划　产公允价值　字　余　为一　受　划净　债　净　产。　受　划存在　余　，　公司以　受　划　余和　产上　两　低　受　划净　产。

受　划义务，包　在　供　务　告　后　十二个　内　付　义务，产　债　与　受　划义务　和　匹　国债　场上　公司债券　场　予以　。

受　划产　务　和　受　划净　债　净　产　利　净　入　关　产　；　受　划净　债　净　产　产　变动　入其他　合　，　且在后　会　不　回　，在原　受　划　在　围内　原　入其他　合　分全　分　利　。

在　受　划　，　在　受　划义务　值和　价　两　，　利　失。

（3）　　利　会　处

公司向　　供　　利　，在下列两　　利产　　债，　入　：公司不　单　　回因　劳动关　划　减E　　供　　利　；公司　与　及　付　利　　关　　。

（4）其他　　利　会　处

34、　　债

与　事　关　义务同　　下列　件　，　公司　其　为　　债：

（1）　义务　公司　　义务；

（2）　　义务　可　　利　出　公司；

（3）　义务　　够可　地　。

债　　关　义务　　出　佳估　　初始　。

在　　佳估　　，　合　与　事　关　　、不　　和　　价值　因　。　于　价值　响　大　，　　关　　出　　后　　佳估　。

出存在一个　　围，且　围内各　　发　可　　同　，　佳估　　围内　中　值　；在其他　况下，　佳估　　下列　况处　：

- 事　及单个　　，　　可　发　　。
- 事　及多个　　，　各　可　　及　关　　。

偿　　债　　出全　　分　　三　　偿　，　偿　在基　　够　到　，作为　产单　　，　　偿　　不　　债　　价值。

公司在　产　债　　债　　价值　　复　，　凿　　价值不　反　　前　佳估　　，　　前　佳估　　价值　　。

35、　份　付

公司　　份　付　为了　取　　其他　　供　务　　予　　具　　以　　具为基　债　交　。　公司　　份　付分为以　　份　付和以　　份　付。

1、　以　　份　付及　　具

以　　份 付 取　　供 务 ，以 予　　具 公允价值　。 于 予后 即可　　份 付交 ，在 予　　具 公允价值 入 关　　，　增加　公 。 于 予后　　内　务　到　业　件 可　　份 付交 ，在　　内 个 产 债　，　公司　　可　　具　　佳估 ，　　予 公允价值，　　取　　务 入 关　　，　增加　公 。

如 修 了以　　份 付　，　　修　　况　取　　务。 外，任何增加　予　　具公允价值 修 ，　在修　　利 变 ，均　取　务 增加。

在　　内，如 取 了 予　　具，则 公司 取　　予　　具作为加　　处 ，剩余　内　　即 入　　，同　　公 。但 ，如　予　　具，在　　具 予　　予　　具　于 代 取　　具 ，则以与处 原具　和 件修　同　，　予　代　具　处 。

2、 以　　份 付及　　具

以　　份 付，　公司　　以 份 其他　　具为基　　债 公允价值　。 予后 即可　　份 付交 ，公司在 予　　债 公允价值 入 关　，　增加 债。 于 予后　　内　务　到　业　件 可　　份 付交 ，在　　内　个 产 债　，公司以 可　　况　佳估 为基 ，　　公司　　债 公允价值，　　取　　务 入 关　　，　　入 债。在 关 债　前　个 产 债 以及　，　债 公允价值　　，其变动 入　　。

公司修 以　　份 付协 中　　和 件，使其 为以　　份 付 ，在修（　发 在　内　　后），公司　　予　　具　公允价值　以　份 付，　取　　务 入　公 ，同　　以　　份 付在修 债，两 之　　入　　。如　于修　　了　，　公司　修 后　会 处 。

36、优先 、　债 其他　　具

公司　　发 优先 /　债 合同　及其 反　　仅以　　，在初始　　具 其　　分分 为　　产、　　债　　具。

公司发　　债/优先　　具　以下 件之一，在初始　　具 体 其分分 为　　债：

（1）存在 公司不　　件地 免以交付　　其他　　产　　合同义务；

（2）包含交付可变　　具　　合同义务；

（3）包含以　　具（例如　　），且　　具不以固 具交 固　　其他　　产　　；

（4）存在　地　合同义务 合同　；

（5）发　　债与发　发　　债券和其他债务处于　同　偿　　。

不　上　任何一　件　　债/优先　　具，在初始　　具　体　其　　分　分　为　　具。

37、　入

业务　型　　入　和　　会

1、　入　　和　　会

公司在　了合同中　　义务，即在　取　关商品　务　制　　入。取　关商品　务　制　，　够主　商品　务　使　从中　几乎全　　利　。

合同中包含两　多　　义务　，　公司在合同　始　，　各单　　义务　　商品　务　单　售价　　例，　交　价　分　各单　　义务。　公司　分　各单　　义务　交　价　　入。

交　价　　公司因向　　商品　务　　取　价　，不包　代　三　取　以及　　。　公司　合同　，　合其以　习　做　交　价　，　在　交　价　，　可变　价、合同中存在　大　分、　价、　付　价　因　响。　公司以不　在　关不　　入　可　不会发　大　回　　包含可变　价　交　价　。合同中存在　大　分　，　公司　假　在取　商品　务　制　即以　付　付　交　价　，　在合同　内　利　交　价　与合同　价之　。

下列　件之一　，　于在　一　内　　义务，否则，　于在　一　　义务：

- 在　公司　同　即取　　公司　　利　。
- 够　制　公司　　中在E　商品。
- 公司　　中　产出　商品具　不可　代　，且　公司在　个合同　内　　今　分　取　。

于在　一　内　　义务，　公司在　　内　　入，但　，　不　合　　外。　公司　商品　务　，　产出　入　　。　不　合　，　发　　够　到　偿　，　公司　发　　入，　到　　够合　为　。

于在　一　　义务，　公司在　取　关商品　务　制　　入。在判　否　取　商品　务　制　，　公司　下列　：

- 公司　商品　务享　　利，即　　商品　务　　付　义务。
- 公司　　商品　　，即　　商品　　。

• 公司　　商品　　，即　　占　商品。

• 公司　　商品　　上　主　　和　　，即　　取　商品　　上　主　和　。

•　　受　商品　　务　。

公司　在向　　商品　　务前　否　　商品　　务　　制　，　判　从事交　　公司　份　主　任人　代　人。公司在向　　商品　　务前　够　制　商品　　务　，　公司为主　任人，　　价　　入；否则，　公司为代　人，　　取　佣　　入。

2、　**业务　型　　具体　入　　及**

国内　售：公司国内　售在　　交付到买　　地　，　　后　　入。

出口　售：公司　　与　　合同　　入，DAP 及 DDP　　下，　　到　　地　，　　后，依　　入；FOB 及 CIF　　下，于　　后，依　单　　入；EXW　　下，　厂出　交　后，依　　入。

同　业务　　不同　　及不同　入　　及　　况

38、合同

合同　　包　合同　　与合同取　　。

公司为　　合同　发　　，不　于存　、固　　产　　产　　关准则　　围　，在　下列　件　作为合同　　为一　　产：

•　　与一份　前　　取　　合同　　关。

•　　增加了　公司　　于　　义务　　。

•　　够　回。

公司为取　合同发　　增　　够　回　，作为合同取　　为一　　产。

与合同　　关　　产　　与　　产　关　商品　　务　入　　同　基　　；但　　于合同取　　一　，　公司在发　　其　入　　。

与合同　　关　　产，其　　价值　于下列两　　，　公司　　出　分　　减值准备，　为　产减值　失：

1、因　　与　　产　关　商品　　务　　够取　　剩余　价；

2、为　　关商品　　务估　　发　　。

以前　减值 因 之后发 变化，使 前　　于　产　价值 ，公司 回原　　减值 准备，　入　　，但 回后　产　价值不　假 不　减值准备 况下　产在 回　　价值。

39、　助

1、 型

助，　公司从　偿取　　产　　产，分为与 产 关　　助和 与　关　助。

与 产 关　　助，　公司取　、于 E 以其他　　产　　助。与 关　助，　与 产 关　　助之外　　助。

公司　助划分为与 产 关 具体 准为：　偿取　、于 E 以其他 产　助。

公司　助划分为与　关 具体 准为：　与 产 关　　助之外　　助。

2、

助在 公司 够　其　　件 且 够 到 ，予以　。

3、会　处

与 产 关　　助，冲减 关 产　价值　为　。为　　，在 关 产使　命内　合 、　分　入　（与 公司　动 关 ，入其他 ；与 公司　动 关 ，入 业外 入）；

与　关　助，于 偿 公司以后　关　失 ，为　，在　关　失　，入　（与 公司　动 关 ，入其他 ；与 公司　动 关 ，入 业外 入） 冲减 关　失；于 偿 公司 发　关　失 ，　入　（与 公司　动 关 ，入其他 ；与 公司　动 关 ，入 业外 入） 冲减 关　失。

公司取　优　，区分以下两　况，分别　会 处 ：

（1）　付　，　以　优 利 向 公司 供　，公司以　到 借　作为借 入 价值，　借　和　优 利　关借　。

（2）　付　公司 ，公司　冲减 关借　。

40、　产/　债

包　和　。因企业合 和　入　（包 其他 合 ）交　事 产　外，公司　和　入　。

产和　　债　　产和　债　　基　与其　价值　　（　　）
。

于可　　产，以　　可　取　　可
　　为　。　于　够　以后　　可　亏　和　　减，以　可　　可
亏　和　　减　　为　，　　产。

于　　，　　况外，　　债。

不　　产　　债　　况包　：

• 商　　初始　；

• 不　企业合　、发　　也不　响会　利　和　　（　可　　亏　），且初始　　产
和　债　　产　　和可　　交　事　。

与子公司、　企业及合　企业　　关　　，　　债，　公
司　够　制　　回　　且　　在可　　可　不会　回。　与子公司、
企业及合　企业　　关　可　　，　　在可　　可　回且
可　　可　　，　　产。

产　债　，　于　　产和　　债，　　，　　回　关　产
偿　关　债　　。

产　债　，　公司　　产　　价值　　复　。如　　可　　够
　　以　　产　利　，则减　　产　　价值。在　可
够　　，减　　予以　回。

以净　　利，且　图以净　　取　产、　偿　债同　　，
产及　　债以　后　净　列　。

产　债　，　　产及　　债在同　　以下　件　以　后　净　列　：

• 主体　以净　　产及　　债　　利；

• 产及　　债　与同一　　同一　主体　　关
不同　　主体　关，但在　　一具　　产及　债　回　　内，　及
主体　图以净　　产和　债　同　取　产、　偿　债。

41、

（1）作为　　会　处

，　在一　　内，出　人　产　使　　与　人以　取　价　合同。在合同　始　，
公司　估合同　否为　　包含　。如　合同中一　　了在一　　内　制一　多　　别
产使　　利以　取　价，则　合同为　　包含　。

合同中同　包含多　单　　，　公司　合同予以分　，　分别各　单　　会　处　。合同中同　包含　　和　　分　，　人和出　人　　和　　分　分　。

1、　公司作为　　人

（1）使　　产

在　　始　，　公司　　和低价值　产　　以外　　使　　产。使　　产　　初始　　。　　包　：

l.　　债　初始　　；
m. 在　　始　之前　付　　付　，存在　　励　，　　享受　　励　关　；
n.　公司发　　初始　　；

o　.　公司为　卸及　　产、复原　　产　在场地　　产　复　　发　　，但不包　　于为　产存　　发　　。

公司后　　使　　产　　。　够合　　取　　产　，　公司在　　产剩余使　　命内　　；否则，　　产在　　与　　产剩余使　　命两　　内　　。

公司　　“三、（三十）　　产减值”　原则　　使　　产　否　发　减值，别　减值　失　　会　处　。

（2）　　债

在　　始　，　公司　　和低价值　产　　以外　　债。　　债　　付　　付　　值　　初始　　。　　付　　包　：

l.　固　付　（包　　固　付　），存在　　励　，　　励　关　；
m. 取决于　　可变　　付　；
n.　　公司　供　　保余值　　付　　；

o　.　买　　价　，前　　公司合　　使　　；

p.　　使　　付　　，前　　反　出公司　　使　　。

公司　　内含利　作为　　，但如　　合　　内含利　　，则　　公司　增借　利　作为　　。

公司　　固　　周　　利　　债在　　内各　　利　　，　　入　　关　产　　。

入　　债　　可变　　付　　在　　发　　入　　关　产　　。

在　　始　后，发　下列　　，　公司　　债，　　使　　产，　使　产　　价值　　减　　，但　　债仍　一　　减　，　　入　　：

- 买　　、　　估　　发　变化，　前　　况与原　估　　不　一　　，　公司　变动后　　付　　和修　后　　值　　债；
- 固　付　　发　变动、　保余值　　付　　发　变动　　于　　付　　发　变动，　公司　　变动后　　付　　和原　　值　　债。但　，　　付　　变动　　动　利　变动　，使　修　后　　值。

（3）　　和低价值　产

公司　　和低价值　产　　不　　使　　产和　　债　，　关　　付　　在　内各个　　入　　关　产　。　，　在　　始　，　不　12 个　且不包含　买　　。低价值　产　，　单　　产为全　　产　价值　低　　。公司　　产　，原　　不　于低价值　产　　。

（4）　　变

发　变　且同　　合下列　件　，公司　　变　作为一　单　　会　处　：

l.　　变　　增加一　　多　　产　使　　大了　　围；

m. 增加　　价与　　围　大　分　单　价　　合同　况　　后　　。

变　　作为一　单　　会　处　　，在　　变　　，公司　　分　变　后合同　价，　　，　　变　后　　付　　和修　后　　值　　债。

变　　围　　，　公司　　减使　　产　　价值，　　分　全　　关利　　失　入　　。其他　　变　　债　　，　公司　使　　产　　价值。

（2）　作为出　　会　处

- 在　　始　，　公司　　分为　　和　　。　，　　否　，但　　上　　了与　　产　　关　几乎全　　和　　。　，　　以外　其他　　。　公司作为　　出　人　，基于原　　产　使　　产　　分　。

（1）　　会　处

在　　内各个　　为　　入。　公司　发　　与　关　初始　　予以　　化，在　　内　　与　　入　　同　基　分　入　　。　入　　可变　　付　在　发　　入　　。　　发　变　　，公司　变　　其作为一　　会　处　，与变　前　　关　　为　。

（2）　　会　处

在　始，公司　，　产。公司　初始，　净作为　入价值。　净为　保余值和　始　到　内含利　值之和。

公司　固　周　利　内各个　利　入。和减值　“三、（十）　具”　会处。

入　净　可变　付　在　发　入　。

发变且同　合下列件，公司　变作为一单　会处：

变　增加一　多　产使　大了　围；

增加　价与　围大分单价　合同况　后　。

变　作为一单　会处，公司分别下列　变后　处：

假如变在　始，　会分为　，公司　变　始其作为一　会处，以　变　前　净作为　产　价值；

假如变在　始，　会分为　，公司　“三、（十一）具”关于修　合同　会处。

42、其他　会　和会估

告不存在其他　会　和会估。

43、　会　和会估变

（1）　会　变

□　☑不

（2）　会估变

□　☑不

（3）2025　会准则　初务　关　况

□　☑不

44、其他

六、

1、主　　及

	依	
增值	售　和　劳务　入为基　，在　允　后，分为　交增值	3%、13%
城　　E	增值	7%
企业		15%、15.83%、16.5%、17%、21%、24%、25%
加	增值	3%
地　　加	增值	2%

存在不同企业　　主体　，　　况

主体名	
圳　　份　公司	15%
九　　公司	15%
公司	25%
圳　　半　体　公司	25%
（　）　公司	16.5%
Sunshine PCB GmbH	15.83%
Sunshine Circuits USA,LLC	21%
Sunshine Circuits (Singapore) Pte. Ltd.	17%
Sunshine Circuits (M) Sdn. Bhd.	24%
SUNSHINE PCB(PENANG)SDN.BHD.	24%
圳　华　　公司	25%
大　子　　公司	25%

2、　优

公司于 2023　10　16　　圳　　创　委员会、圳　　委员会、圳 国　务　准，取　号为 GR202344200597　　企业　书，　三　。《企业　　》及《国　务　关于　　企业　优　关　　》（国　函【2009】203 号）之　，公司 2025　享受　　企业　优　，减 15%　　企业　。

公司之子公司九　　于 2023　11　22　　学　厅、　　厅、　国　务　准，取　号为 GR202336001495　　企业　书，　三　。《企业　　》及《国　务　关于　　企业　优　关　　》（国　函【2009】203 号）之　，九　2025　享受　　企业　优　，减　15%　　企业　。

《2018　务(修　)(　3 号)　例》(《修　例》)，2018　4　1　，　始　利　两　制。在利　两　制下，　公司之子公司　　2025　低于 200 万元　利　　8.25%，其后　利　则　16.5%　。

2019　，　亚出台　中　企业　优　，　，　于在　亚　中　型　企业（不　于 250 万　，且不　于　公司　企业　团），其取　60 万　以内　可以　17%　，　分　24%　。

大　子　公司享受　（2022）13 号、　（2023）6 号中关于“　型　利企业减　25%　，　20%　企业　”。

3、其他

七、合　务

1、

单位：元

	余	初余
存	23,327.39	26,636.04
存	164,841,662.03	218,495,947.51
其他	20,034,726.37	33,918,723.02
合	184,899,715.79	252,441,306.57
其中：存　在境外	52,815,838.81	38,233,868.15

其他

其中因　、　冻　使　制，因　中　取受　，以及　在境外且　回受到　制　如下：

	余	初余
兑　保	14,914,888.52	26,568,420.88
于　保　存　存		50,000,000.00
POS　保	850.00	850.00
外　品交　保	3,055,909.87	151.30
合	17,971,648.39	76,569,422.18

2025　6　30　，14,914,888.52 元为公司　具　兑　存入　保　；850.00 元为公司　买　POS　存　在　保　存　;3,055,909.87 元为办　外　品交　供　保　。

2、交　产

单位：元

	余	初余
以公允价值　且其变动　入　产	617,698,477.69	649,191,964.02

其中：		
产品	586,000,000.00	619,000,000.00
产品利	3,175,941.67	2,261,528.88
具	28,750,059.34	28,967,010.46
其他	-227,523.32	-1,036,575.32
其中：		
合	617,698,477.69	649,191,964.02

其他　　：

3、

（1）　　分　列

单位：元

	余	初余
兑	2,066,648.51	1,901,066.02
商业　兑	261,777.02	204,361.02
合	2,328,425.53	2,105,427.04

（2）　坏　　分

单位：元

别	余					初余				
	余		坏　准备		价值	余		坏　准备		价值
		例		例			例		例	
其中：										
合坏准备	2,341,514.38	100.00%	13,088.85	0.56%	2,328,425.53	2,116,182.88	100.00%	10,755.84	0.51%	2,105,427.04
其中：										
合	261,777.02	11.18%	13,088.85	5.00%	248,688.17	215,116.86	10.17%	10,755.84	5.00%	204,361.02
信合	2,079,737.36	88.82%			2,079,737.36	1,901,066.02	89.83%			1,901,066.02
合	2,341,514.38	100.00%	13,088.85		2,328,425.53	2,116,182.88	100.00%	10,755.84		2,105,427.04

合　　坏　准备　别名　：

单位：元

名	余		
	余	坏　准备	例
1　以内（含 1　）	261,777.02	13,088.85	5.00%

合	261,777.02	13,088.85	

4、

（1）

单位：元

	余	初　余
1　以内（含 1　）	402,159,181.21	316,539,516.28
1　2	3,604,924.58	4,355,582.39
2　3	3,736,820.47	3,343,485.19
3　以上	35,279.62	5,932.74
3　4	35,279.62	
5　以上		5,932.74
合	409,536,205.88	324,244,516.60

（2）　坏　　分

单位：元

别	余					初余				
	余		坏　准备		价值	余		坏　准备		价值
		例		例			例		例	
单坏准备	1,402,476.04	0.34%	1,402,476.04	100.00%		1,421,316.51	0.44%	1,421,316.51	100.00%	
其中：										
单坏准备	1,402,476.04	0.34%	1,402,476.04	100.00%		1,421,316.51	0.44%	1,421,316.51	100.00%	
合坏准备	408,133,729.84	99.66%	22,033,806.03	5.40%	386,099,923.81	322,823,200.09	99.56%	17,665,306.40	5.47%	305,157,893.69
其中：										
合	408,133,729.84	99.66%	22,033,806.03	5.40%	386,099,923.81	322,823,200.09	99.56%	17,665,306.40	5.47%	305,157,893.69
合	409,536,205.88	100.00%	23,436,282.07		386,099,923.81	324,244,516.60	100.00%	19,086,622.91		305,157,893.69

单　　坏　准备　别名　：

单位：元

名	初余		余			
	余	坏　准备	余	坏　准备	例	
A	152,231.05	152,231.05	151,534.15	151,534.15	100.00%	产
B	1,256,099.70	1,256,099.70	1,250,941.89	1,250,941.89	100.00%	产
合	1,408,330.75	1,408,330.75	1,402,476.04	1,402,476.04		

合　　坏　准备　别名　：

单位：元

名	余		
	余	坏　准备	例
1　以内　　合 3	402,159,181.21	20,110,369.28	5.00%
1-2　（含 2　）	3,604,924.58	720,984.92	20.00%
2-3　（含 3　）	2,334,344.43	1,167,172.21	50.00%
3-4　（含 4　）	35,279.62	35,279.62	100.00%
合	408,133,729.84	22,033,806.03	

合依　　：

如　　信　失一　型　　坏　准备：

□　☑不

（3）　　、回　回　坏　准备　况

坏　准备　况：

单位：元

别	初余	变动				余
			回　回		其他	
	19,086,622.89	4,349,659.18				23,436,282.07
合	19,086,622.89	4,349,659.18				23,436,282.07

其中　坏　准备　回　回　　：

单位：元

单位名	回　回	回原因	回	原坏　准备 例　依　及其合

（4）　　况

单位：元

其中　　况：

单位：元

单位名			原因		否　关 交　产

：

（5）　　余　前五名　　和合同　产　况

单位：元

单位名	余	合同　产　余	和合同产　余	占　和合同　产　余合　例	坏　准备和合同　产减值准备　余
一名	41,429,811.88		41,429,811.88	10.12%	2,073,864.73
二名	35,793,510.71		35,793,510.71	8.74%	1,789,675.54
三名	26,140,381.52		26,140,381.52	6.38%	1,311,736.09
四名	20,817,919.57		20,817,919.57	5.08%	1,040,895.98
五名	20,391,558.42		20,391,558.42	4.98%	1,019,577.92
合	144,573,182.10		144,573,182.10	35.30%	7,235,750.26

5、

（1）　　分　列

单位：元

	余	初余
	7,205.00	75,298.60
合	7,205.00	75,298.60

（2）　坏　　分

单位：元

别	余					初余				
	余		坏　准备		价值	余		坏　准备		价值
		例		例			例		例	
其中：										
其中：										

信　失一　型　坏　准备

单位：元

坏　准备	一	二	三	合
	12 个　信失	个存　信失（发　信　减值）	个存　信失（发　信　减值）	
2025　1　1　余在				

各　划分依　和坏　准备　例

发　失准备变动　余　变动　况　：

（3）　、回　回　坏　准备　况

单位：元

别	初余	变动				余
			回　回		其他变动	

其中　坏　准备　回　回　：

单位：元

单位名	回　回	回原因	回	原坏　准备 例　依　及其合

其他　：

（4）　公司

单位：元

（5）　公司　书　且在　产　债　到

单位：元

（6）　况

单位：元

其中　况

单位：元

单位名			原因		否　关 交　产

：

（7）　增减变动及公允价值变动　况

（8）　其他

6、其他

单位：元

	余	初余
其他	24,736,939.80	24,031,375.66

合	24,736,939.80	24,031,375.66

（1）　　利

1）　　利　分

单位：元

	余	初余

2）　　利

单位：元

借　单位	余		原因	否发　减值及其判依

其他　　：

3）　坏　　分

□　　☑不

4）　　、　回　　回　坏　准备　　况

单位：元

别	初余	变动				余
			回　　回		其他变动	

其中　　坏　准备　回　　回　　：

单位：元

单位名	回　　回	回原因	回	原坏　准备例　依　及其合

其他　　：

5）　　利　　况

单位：元

其中　　利　　况

单位：元

单位名			原因		否　关交　产

：

其他 ：

（2） 利

1） 利分

单位：元

(单位)	余	初余

2） 1 利

单位：元

(单位)	余		回 原因	否发 减值及其判依

3） 坏 分

□ ☑不

4） 、 回 回 坏 准备 况

单位：元

别	初余	变动				余
			回 回		其他变动	

其中 坏 准备 回 回 ：

单位：元

单位名	[redacted]	回原因	回	原坏 准备例 依 及其合

其他 ：

5） 利 况

单位：元

（3） 其他

1） 其他　　分　况

单位：元

	余	初　余
出口	14,812,982.84	13,343,464.21
保　及	2,658,098.95	3,057,368.34
付	8,327,831.53	8,371,083.56
员　备　及借	66,313.66	61,913.66
合	25,865,226.98	24,833,829.77

2）

单位：元

	余	初　余
1　以内（含 1　）	23,265,815.84	24,402,177.40
1　2	2,336,204.06	178,696.92
2　3	49,604.82	78,352.85
3　以上	213,602.26	174,602.60
3　4	72,068.58	33,042.01
4　5	50,751.65	58,669.35
5　以上	90,782.03	82,891.24
合	25,865,226.98	24,833,829.77

3）　坏　　分

☑　　□不

单位：元

别	余					初余				
	余		坏　准备		价值	余		坏　准备		价值
		例		例			例		例	
其中：										
合坏准备	25,865,226.98	100.00%	1,128,287.18	4.36%	24,736,939.80	24,833,829.77	100.00%	802,454.11	3.23%	24,031,375.66
其中：										
合	11,052,244.14	42.73%	1,128,287.18	10.21%	9,923,956.96	11,490,365.56	46.27%	802,454.11	6.98%	10,687,911.45
信合	14,812,982.84	57.27%			14,812,982.84	13,343,464.21	53.73%			13,343,464.21
合	25,865,226.98	100.00%	1,128,287.18		24,736,939.80	24,833,829.77	100.00%	802,454.11		24,031,375.66

合　坏　准备　别名　：

单位：元

名	余

	余	坏　准备	例
1　以内(含 1　)	8,452,833.00	422,641.70	5.00%
1-2　(含 2　)	2,336,204.06	467,240.81	20.00%
2-3　(含 3　)	49,604.82	24,802.41	50.00%
3　以上	213,602.26	213,602.26	100.00%
合	11,052,244.14	1,128,287.18	

合依　　：

信　失一　型　坏　准备：

单位：元

坏　准备	一	二	三	合
	12 个　信失	个存　信失(发　信　减值)	个存　信失(发　信　减值)	
2025　1　1　余	802,454.11			802,454.11
2025　1　1　余在				
	325,833.07			325,833.07
2025　6　30　余	1,128,287.18			1,128,287.18

各　划分依　和坏　准备　例

失准备　变动　大　余　变动　况

□　☑不

4)　、回　回坏　准备　况

坏　准备　况：

单位：元

别	初余	变动				余
			回　回		其他	
其他	802,454.11	325,833.07				1,128,287.18
合	802,454.11	325,833.07				1,128,287.18

其中　坏　准备　回　回　：

单位：元

单位名	回　回	回原因	回	原坏　准备例　依　及其合

5)　其他　况

单位：元

其中　　其他　　况：

单位：元

单位名	其他		原因		否　关 交　产

其他　　：

6）　　余　前五名　其他　　况

单位：元

单位名		余		占其他 余　合 例	坏　准备　　余
一名	出口	13,101,397.41	一　以内	50.65%	
二名	关　及　加	4,520,917.99	一　以内	17.48%	226,045.90
三名	保	1,034,440.00	1-2	4.00%	206,888.00
四名	出口	1,711,585.43	一　以内	6.62%	
五名	保	772,352.00	1-2	2.99%	154,470.40
合		21,140,692.83		81.74%	587,404.30

7）因　　中　　列　于其他

单位：元

其他　　：

7、　付

（1）　付　　列

单位：元

	余		初余	
		例		例
1　以内	10,510,822.05	96.06%	6,856,865.02	95.87%
1　2	369,933.98	3.38%	234,262.23	3.28%
2　3	10,080.00	0.09%	10,080.00	0.14%
3　以上	51,106.92	0.09%	51,106.92	0.71%
合	10,941,942.95		7,152,314.17	

1　且　　付　　及　　原因　　：

（2）　　付　　余　前五名　　付　　况

付	余	占　付　　余　合 例(%)
一名	*4,239,760.00*	*38.75*

二名	1,685,009.20	15.40
三名	434,733.62	3.97
四名	370,037.52	3.38
五名	356,299.91	3.26
合	7,085,840.25	64.76

其他　：

8、存

公司　否　　地产　业

否

（1） 存　分

单位：元

	余			初余		
	余	存　价准备 合同 减值准备	价值	余	存　价准备 合同 减值准备	价值
原	112,507,549.90	8,765,635.31	103,741,914.59	82,571,571.21	8,783,147.70	73,788,423.51
在产品	64,978,281.94	2,890,149.89	62,088,132.05	52,669,937.62	2,369,987.50	50,299,950.12
存商品	107,031,135.14	31,903,843.93	75,127,291.21	80,335,178.86	26,442,282.04	53,892,896.82
周	244,966.39		244,966.39	246,306.57		246,306.57
发出商品	43,003,299.49		43,003,299.49	56,867,104.71	1,466,271.98	55,400,832.73
合	327,765,232.86	43,559,629.13	284,205,603.73	272,690,098.97	39,061,689.22	233,628,409.75

（2）　　为存

单位：元

	外　　存	加 存	其他　取 存	合

（3） 存　　价准备和合同　　减值准备

单位：元

	初余	增加		减		余
			其他	回	其他	

							备	

一　内到　　其他债　　减值准备　　变动　况

单位：元

	初余	增加	减	余

2）　　一　内到　　其他债

单位：元

	值	利	到	利			
				余	初余	余	初余

3）减值准备　　况

单位：元

坏　准备	一	二	三	合
	12 个　　信　失	个存　　信　失（　发　信　减　值）	个存　　信　失（　发　信　减　值）	
2025　1　1　余　在				

各　　划分依　和坏　准备　　例

发　　失准备变动　　余　　变动　　况　：

减值准备　　以及　估　　具　信　　否　　增加　　依

4）　　一　内到　　其他债　　况

单位：元

其中　　一　内到　　其他债　　况

单位：元

单位名			原因		否　关　交　产

一　内到　　其他债　　：

一　内到　　其他债　　其他　：

10、其他　动　产

单位：元

	余	初余
增值	5,212,570.60	8,231,078.74
增值	19,509,819.99	17,153,470.12
企业	2,804,311.88	4,107,982.51
其他	2,448,072.97	1,168,065.12
合	29,974,775.44	30,660,596.49

其他　：

11、

单位：元

单位	初余（价值）	减值准备初余	增减变动								余（价值）	减值准备余
			加	减	下	其他合	其他变动	告发利利	减值准备	其他		
一、合　企业												
二、　企业												
圳城企业　公司	378,577.97				-25,713.90						352,864.07	
	378,577.97				-25,713.90						352,864.07	
合	378,577.97				-25,713.90						352,864.07	

可　回　　公允价值减去处　　后　净

□　　☑不

可　回　　值

□　　☑不

前　信　与以前　　减值　　信　　外　信　　不一　　原因

公司以前　　减值　　信　与　　况　　不一　　原因

其他

12、其他　动　　产

单位：元

	余	初余
以公允价值　且其变动　入　　产	34,837,605.40	33,533,938.25
其中：　　具	34,837,605.40	33,533,938.25
合	34,837,605.40	33,533,938.25

其他　：

列　之　　具　为　公司　　交一八九六　创　合伙企业（　合伙）7.2%　　份　；一九　八　　公司 1.3636%　　份　；　圳国　嘉和　　兴产业　募　　基　合伙企业（合伙）20.00%　　份　以及　SAX 公司 2.56%　　份　。

13、　　地产

（1）　　地产

☑　□不

单位：元

	、E	土地使	在E	合
一、　原值				
1.　初余	25,690,434.70			25,690,434.70
2.　增加	-388,408.30			-388,408.30
（1）外				
（2）存　\　固　产\在E　入				
（3）企业合　增加				
（4）外	-388,408.30			-388,408.30
3.　减				
（1）处				
（2）其他　出				
4.　余	25,302,026.40			25,302,026.40
二、　和				
1.　初余	4,617,334.90			4,617,334.90
2.　增加	363,289.23			363,289.23
（1）	433,097.75			433,097.75
（2）外	-69,808.52			-69,808.52
3.　减				

（1）处				
（ ）其他 出				
4. 余	4,980,624.13			4,980,624.13
三、减值准备				
1. 初余				
2. 增加				
（1）				
3. 减				
（1）处				
（2）其他 出				
4. 余				
四、 价值				
1. 价值	20,321,402.27			20,321,402.27
2. 初 价值	21,073,099.80			21,073,099.80

可 回 公允价值减去处 后 净

□ ☑不

其他

14、固　　产

单位：元

	余	初余
固　　产	1,169,772,729.24	1,147,135,436.33
固　　产	426,672.80	1,077,914.40
合	1,170,199,402.04	1,148,213,350.73

（1）固　　产　况

单位：元

	及E	器　备	子　备及其他	备	保　备及	固　　产修	合
一、　　原值：							
1.　初余	423,188,315.13	1,279,860,202.35	43,642,607.21	12,915,026.07	79,168,156.76	70,135,409.73	1,908,909,717.25
2.　增加	15,075,551.95	75,938,752.48	954,827.80	59,679.07		4,253,447.32	96,282,258.62
（1）		7,922,377.53	902,165.41	24,778.76			8,849,321.70
（2）在E入	14,427,648.62	63,498,371.77				4,091,668.06	82,017,688.45
（3）企业合增加							
（4）外	647,903.33	4,518,003.18	52,662.39	34,900.31		161,779.26	5,415,248.47
3.　减		14,014,958.98	525,147.82			661,847.35	15,201,954.15
（1）处		14,014,958.98	525,147.82			661,847.35	15,201,954.15
4.　余	438,263,867.08	1,341,783,995.85	44,072,287.19	12,974,705.14	79,168,156.76	73,727,009.70	1,989,990,021.72
二、							
1.　初余	68,953,308.27	554,630,965.09	36,468,308.32	8,369,993.44	55,224,246.36	29,048,056.95	752,694,878.43
2.　增加	6,016,379.63	60,348,564.44	1,339,148.66	680,334.40	1,817,807.84	3,482,610.70	73,684,845.67
（	5,842,474.	58,451,068	1,326,115.	673,771.68	1,817,807.	3,444,538.	71,555,776

1）	69	.65	46		84	48	.80
（2）外	173,904.94	1,897,495.79	13,033.20	6,562.72		38,072.22	2,129,068.87
3.减		13,918,519.71	501,446.33			661,847.35	15,081,813.39
（1）处		13,918,519.71	501,446.33			661,847.35	15,081,813.39
4.余	74,969,687.90	601,061,009.82	37,306,010.65	9,050,327.84	57,042,054.20	31,868,820.30	811,297,910.71
三、减值准备							
1. 初余		8,631,014.17	8,453.84		439,934.48		9,079,402.49
2.增加							
（1）							
3.减		159,813.03	207.69				160,020.72
（1）处		159,813.03	207.69				160,020.72
4.余		8,471,201.14	8,246.15		439,934.48		8,919,381.77
四、　价值							
1.价值	363,294,179.18	732,251,784.89	6,758,030.39	3,924,377.30	21,686,168.08	41,858,189.40	1,169,772,729.24
2. 初价值	354,235,006.86	716,598,223.09	7,165,845.05	4,545,032.63	23,503,975.92	41,087,352.78	1,147,135,436.33

（2）　　固　产　况

单位：元

	原值		减值准备	价值	备
器　备	46,726,801.03	30,830,428.98	7,647,650.46	8,248,721.59	
子　备	430,251.98	403,779.88	13,670.15	12,801.95	
保　备	8,857,565.71	7,436,388.31	1,258,061.16	163,116.24	
合	56,014,618.72	38,670,597.17	8,919,381.77	8,424,639.78	

（3）　　出　固　产

单位：元

	价值

（4）　办妥产　　书　固　　产　况

单位：元

	价值	办妥产　　书　原因
倒　　B	2,855,162.97	产　　办　中
倒　　C	2,854,752.43	产　　办　中
厂　B	217,293,766.95	产　　办　中
处　厂二	10,424,184.50	产　　办　中

其他

（5）固　　产　减值　　况

□　　☑不

（6）固　　产

单位：元

	余	初余
器　备	426,672.80	422,727.45
其他		655,186.95
合	426,672.80	1,077,914.40

其他

15、在E

单位：元

	余	初余
在E	442,271,695.13	461,853,526.46
合	442,271,695.13	461,853,526.46

（1）在E　　况

单位：元

	余			初余		
	余	减值准备	价值	余	减值准备	价值
九　　厂及　套	84,892,805.85	3,393,316.14	81,499,489.71	87,694,228.76	3,042,283.44	84,651,945.32
备、　件　　及	57,144,778.19		57,144,778.19	88,734,753.69		88,734,753.69
厂区E	267,720,154.25		267,720,154.25	263,319,105.35		263,319,105.35
城办公　E	35,178,764.33		35,178,764.33	24,084,068.65		24,084,068.65
其他	728,508.65		728,508.65	1,063,653.45		1,063,653.45
合	445,665,011.27	3,393,316.14	442,271,695.13	464,895,809.90	3,042,283.44	461,853,526.46

（2）　在E　　变动　况

单位：元

名		初余	增加	入固产	其他减	余	入占例		利化	其中：利化	利化	
九厂及套		87,694,228.76	17,262,441.66	14,427,648.62	5,636,215.95	84,892,805.85		/				募/
厂区E	761,011,677.00	263,319,105.35	4,401,048.90			267,720,154.25	35.18%	E中				募/
合		351,013,334.11	21,663,490.56	14,427,648.62	5,636,215.95	352,612,960.10						

（3）　在E　减值准备　况

单位：元

	初余	增加	减	余	原因
九　厂　及套	3,042,283.44	351,032.70		3,393,316.14	分　划停
合	3,042,283.44	351,032.70		3,393,316.14	--

其他

（4）在E　　减值　　况

☑　□不

可　回　　公允价值减去处　　后　净

□　☑不

可　回　　值

□　☑不

前　信　与以前　减值　　信　外　信　　不一　　原因

公司以前　减值　　信　与　　况　不一　　原因

其他　：

（5）

单位：元

	余			初余		
	余	减值准备	价值	余	减值准备	价值

其他　：

16、使　　产

（1）使　　产　况

单位：元

	及E	合
一、　原值		
1.　初余	55,268,199.66	55,268,199.66
2.　增加	108,226.05	108,226.05
—　增	108,226.05	108,226.05
3.　减	13,745.22	13,745.22
—处	13,745.22	13,745.22
4.　余	55,362,680.49	55,362,680.49
二、		
1.　初余	25,169,191.94	25,169,191.94
2.　增加	5,828,042.33	5,828,042.33
（1）	5,828,042.33	5,828,042.33
3.　减	4,418.10	4,418.10
（1）处	4,418.10	4,418.10
4.　余	30,992,816.17	30,992,816.17
三、减值准备		
1.　初余		
2.　增加		
（1）		
3.　减		
（1）处		
4.　余		
四、　价值		
1.　价值	24,369,864.32	24,369,864.32
2.　初　价值	30,099,007.72	30,099,007.72

（2） 使　　产　减值　　况

□　　☑不

其他　　：

17、　　产

（1）　　产　况

单位：元

	土地使	专利	专利	件	合
一、　　原值					
1.　初余	78,219,291.90			51,451,652.03	129,670,943.93
2.　　增加	38,756.80			1,840,309.85	1,879,066.65
（1）				1,811,723.94	1,811,723.94
（2）内发					
（3）企业合　增加					
—外	38,756.80			28,585.91	67,342.71
3.　　减					
（1）处					
4.　　余	78,258,048.70			53,291,961.88	131,550,010.58
二、					
1.　初余	8,683,149.69			20,163,165.29	28,846,314.98
2.　　增加	859,947.76			2,535,852.55	3,395,800.31
（1）	843,876.94			2,521,515.65	3,365,392.59
—外	16,070.82			14,336.90	30,407.72
3.　　减					
（1）处					
4.　　余	9,543,097.45			22,699,017.84	32,242,115.29
三、减值准备					
1.　初余					

2.　增加					
（1）					
3.　减					
（1）处					
4.　余					
四、　价值					
1. 价值	68,714,951.25			30,592,944.04	99,307,895.29
2.　初 价值	69,536,142.21			31,288,486.74	100,824,628.95

公司内　发　　产占　　产余　　例

（2）　为　　产

单位：元

	外 产	发 产	其他　取 产	合

（3）　办妥产　书　土地使　　况

单位：元

	价值	办妥产　书　原因

其他

（4）　　产　减值　　况

□　　☑不

18、商

（1）　商　　原值

单位：元

单位名 商 事	初余	增加		减		余
		企业合		处		
圳　华 公	1,986,838.96					1,986,838.96

司						
SUNSHINE PCB(PENANG)SDN.BHD.	2,307,346.78					2,307,346.78
合	4,294,185.74					4,294,185.74

（2） 商　减值准备

单位：元

单位名商事	初余	增加		减		余
				处		
SUNSHINE PCB(PENANG)SDN.BHD.	2,307,346.78					2,307,346.78
合	2,307,346.78					2,307,346.78

（3） 商　　在 产　　产　　合　　关信

名	产　　合　　及依	分　及依	否与以前　　保　一

产　　产　　合发　变化

名	变化前	变化后	变化　　事　及依

其他

（4） 可　回　　具体

可　回　　公允价值减去处　　后　净

□　　☑不

可　回　　值

□　　☑不

前　信　与以前　　减值　　信　　外　信　　不一　　原因

公司以前　　减值　　信　与　　况　　不一　　原因

（5） 业　　及　　商　减值　况

商　　存在业　　且　告　　告　上一　　处于业　　内

□　　☑不

其他

19、

单位：元

	初余	增加		其他减	余
修	16,413,770.79	4,881,843.32	5,586,956.78		15,708,657.33
合	16,413,770.79	4,881,843.32	5,586,956.78		15,708,657.33

其他

20、　　产/　　债

（1）　　产

单位：元

	余		初余	
	可	产	可	产
产减值准备	76,536,144.72	11,703,509.60	68,080,644.16	10,407,081.49
内　交　　利	10,412,461.84	1,561,869.28	7,011,397.44	1,051,709.61
可　亏	77,305,306.27	11,595,795.94	87,363,393.80	13,104,509.07
付	3,647,545.34	547,131.80	2,807,545.40	421,131.80
	25,425,160.69	3,814,272.00	26,848,766.86	4,027,812.99
固　产	26,926,946.85	4,039,042.03	26,926,946.85	4,039,042.03
债	26,671,562.24	4,015,010.69	32,244,416.12	4,845,414.11
	123,835.93	18,575.39	98,122.00	14,718.30
交　产公允价值变动			727,079.67	109,061.95
合	247,048,963.88	37,295,206.73	252,108,312.30	38,020,481.35

（2）　　债

单位：元

	余		初余	
		债		债
固　产　加	271,559,912.20	40,733,986.15	296,008,465.91	44,401,269.89
交　产公允价值变动	2,759,907.60	413,986.14	1,867,924.67	280,188.70
其他　动　产	3,876,865.66	581,529.85	4,014,275.13	602,141.27
使　产	24,434,980.25	3,690,193.06	30,109,013.47	4,539,123.58
合	302,631,665.71	45,419,695.20	331,999,679.18	49,822,723.44

（3）以　后净　列　　产　债

单位：元

	产和 债　互	后 产　债　余	产和 债　初互	后 产　债　初余
产		37,295,206.73		38,020,481.35

债		45,419,695.20		49,822,723.44

（4）　　产

单位：元

	余	初余
可	4,693,379.75	3,808,092.82
可　亏	93,056,428.43	88,144,782.85
合	97,749,808.18	91,952,875.67

（5）　　产 可　亏　于以下　到

单位：元

份		初	备
2025	498,937.35	553,583.14	
2026	10,200,181.66	10,200,181.66	
2027	18,838,718.70	18,838,718.70	
2028	9,530,210.72	9,645,398.74	
2029	4,696,613.02	4,696,613.02	
2030	1,511,261.22		
久 可　亏	47,780,505.76	44,210,287.59	
合	93,056,428.43	88,144,782.85	

其他

21、其他　动 产

单位：元

	余			初余		
	余	减值准备	价值	余	减值准备	价值
付 备	4,473,024.26		4,473,024.26	13,517,173.17		13,517,173.17
付	2,071,467.08		2,071,467.08	6,573,608.40		6,573,608.40
其他 付 产	38,611,754.52		38,611,754.52	36,905,447.12		36,905,447.12
大 存单				42,154,256.46		42,154,256.46
合	45,156,245.86		45,156,245.86	99,150,485.15		99,150,485.15

其他　：

22、　使　受到 制　产

单位：元

					初			
	余	价值	受　型	受　况	余	价值	受　型	受　况

	17,971,648.39	17,971,648.39	兑及外交保	保内取	76,569,422.18	76,569,422.18	兑及外交保	保内取
合	17,971,648.39	17,971,648.39			76,569,422.18	76,569,422.18		

其他　：

23、 付

单位：元

	余	初余
兑	67,122,554.60	60,175,868.26
合	67,122,554.60	60,175,868.26

到　付　付　为 0.00 元，到　付　原因为。

24、 付

（1） 付　列

单位：元

	余	初余
1　以内（含 1　）	427,280,304.29	410,092,063.19
1-2　（含 2　）	66,788,045.61	67,253,437.33
2-3　（含 3　）	7,194,493.05	3,029,376.97
3　以上	5,164,290.09	9,393,074.55
合	506,427,133.04	489,767,952.04

（2） 1　付

单位：元

	余	偿　原因

其他　：

25、其他　付

单位：元

	余	初余
其他　付	13,205,512.52	20,961,087.65
合	13,205,512.52	20,961,087.65

（1） 付利

单位：元

	余	初余

付　利　　况：

单位：元

借　单位		原因

其他　　：

（2）　付　利

单位：元

	余	初余

其他　　，包　　1　　付　　付　利，　　付原因：

（3） 其他　付

1）　　列　其他　付

单位：元

	余	初余
	11,371,397.95	12,836,071.08
制　　回　义务		7,090,902.00
及保	1,834,114.57	1,034,114.57
合	13,205,512.52	20,961,087.65

2）　　1　　其他　付

单位：元

	余	偿　　原因

其他

26、合同　债

单位：元

	余	初余
	6,310,878.15	4,869,487.14
合	6,310,878.15	4,869,487.14

1　　合同　债

单位：元

	余	偿　　原因

告　内　　价值发　　大变动　　和原因

单位：元

	变动	变动原因

27、 付

（1） 付　　列

单位：元

	初余	增加	减	余
一、	39,801,098.27	197,359,671.58	195,271,902.59	41,888,867.26
二、 后 利- 存 划	585,250.95	11,511,902.63	12,097,153.58	
三、 利		832,644.36	832,644.36	
合	40,386,349.22	209,704,218.57	208,201,700.53	41,888,867.26

（2） 列

单位：元

	初余	增加	减	余
1、 、奖 、 和	39,552,675.33	181,002,313.76	179,179,416.83	41,375,572.26
2、 利		6,749,218.61	6,749,218.61	
3、 会保	107,585.43	4,852,046.19	4,842,814.08	116,817.54
其中：医 保	107,553.05	4,169,284.25	4,160,019.76	116,817.54
伤保		493,241.93	493,241.93	
保	32.38	189,520.01	189,552.39	
4、住 公		3,046,266.90	3,046,266.90	
5、 会 和		32,902.00	32,902.00	
（6）劳务	140,837.51	1,676,924.12	1,421,284.17	396,477.46
合	39,801,098.27	197,359,671.58	195,271,902.59	41,888,867.26

（3） 存 划列

单位：元

	初余	增加	减	余
1、基 养 保	585,250.95	11,187,203.59	11,772,454.54	
2、失业保		324,699.04	324,699.04	
合	585,250.95	11,511,902.63	12,097,153.58	

其他 ：

28、 交

单位：元

	余	初余

增值	753,708.78	57,987.56
企业	3,991,753.62	4,449,399.74
个人	991,731.15	1,279,534.80
城　　E	1,167,688.39	845,509.49
产	993,112.20	894,404.83
加	731,859.83	603,935.35
土地使	158,479.65	236,795.40
其他	301,179.16	365,718.70
合	9,089,512.78	8,733,285.87

其他

29、一　内到　　动　债

单位：元

	余	初余
一　内到　　债	10,970,584.70	11,561,624.43
合	10,970,584.70	11,561,624.43

其他　　：

30、其他　动　债

单位：元

	余	初余
增值	493,842.02	394,510.78
付	1,488,796.78	1,816,190.11
合	1,982,638.80	2,210,700.89

付债券　增减变动：

单位：元

债券名	值	利	发	债券	发	初余	发	值利	价	偿		余	否
合													

其他　　：

31、　付债券

（1）　付债券

单位：元

	余	初余

可　公司债券	316,259,551.53	309,738,404.52
合	316,259,551.53	309,738,404.52

（2）　付债券　增减变动（不包　划分为　　债　优先　、　债　其他　　具）

单位：元

债券名	值	利	发	债券	发	初余	发	值利	价	偿		余	否
债	100.00	一：0.4%，二：0.8%，三：1%，四：1.5%，五：2.5%，六：3%。	2020 12 15	6	673,000,000.00	161,072,269.26		2,177,044.89	1,174,172.94		106,100.00	164,317,387.09	否
02	100.00	一：0.3%，二：0.5%，三：1%，四：1.5%，五：2%，六：3%。	2023 07 03	6	448,500,000.00	148,666,135.26		714,886.09	2,563,143.09		2,000.00	151,942,164.44	否
合					1,121,500,000.00	309,738,404.52		2,891,930.98	3,737,316.03		108,100.00	316,259,551.53	

（3） 可　公司债券

(1)　　债：　中国　会（　　可[2020]2981 号）　准，公司于 2020　12　15　公　发　了 673.00 万　可　公司债券，　　值 100 元，发　　人　67,300.00 万元。　发　　9,116,483.50 元后，发　债　分　公允价值为 577,236,468.72 元　入了　付债券，　　具　分　公允价值为 86,647,047.78 元　入了其他　　具。公司 67,300.00 万元可　公司债券于 2021　1　5　在　交　　交　，债券中　　“　　债”，债券代　“123087”。

发　可　债　利　一　0.4%、　二　0.8%、　三　1.0%、　四　1.5%、　五　2.5%、　六　3.0%；　　付　一　付　　，到　　和　后一　利　。　发　可　债　　为　发　之　6　，即　2020　12　15　2026　12　14　；　　为 2021　6　21　2026　12　14　，债券初始　价　为 24.23 元/　。　2025　6　30　，　1,653,925　（剩余可　公司债券　为 165,392,500.00 元），　例为 24.58%。

(2)　　02：　中国　券　　委员会（　　可〔2023〕1095 号）　同　册　复，公司于 2023　7　3　向不　　发　448.50 万　可　公司债券（以下　“可　债”），　　值 100.00 元，发　44,850.00 万元。　发　8,621,565.34 元后，发　　债　分　公允价值为 425,478,398.27 元　入了　付债券，　　具　分　公允价值为 14,400,036.39 元　入了其他　　具。　圳　券交　同　，公司 44,850.00 万元　可　公司债券　于 2023　7　19　在　圳　券交　　上　交　，债券　“　　02”，债券代　“123203”。

发　可　债　利　一　0.3%、　二　0.5%、　三　1.0%、　四　1.5%、　五　2.0%、　六　3.0%；　　付　一　付　　，到　　和　后一　利　。　发　可　债　　为　发　之　6　，即　2023　7　3　2029　7　2　；　　为　可　债发　　之　（2023　7　7　）　六个　后　一个交　　可　债到　　，即　2024　1　8　2029　7　2　；债券初始　价　为 14.75 元/　。　2025　6　30　，　1,471,886　（剩余可　公司债券　为 147,188,600.00 元），　　例为 32.82%。

（4） 划分为　　债　其他　　具

发　在外　优先　、　债　其他　　具基　况

发　在外　优先　、　债　　具变动　况

单位：元

发　在外　具	初		增加		减			
		价值		价值		价值		价值

其他　　具划分为　　债　依

其他

32、　　债

单位：元

	余	初余
付	17,340,446.93	22,958,901.98
减：	-1,518,286.01	-1,935,118.72
合	15,822,160.92	21,023,783.26

其他

33、

单位：元

	初余	增加	减	余	原因
助	32,381,472.69		1,498,710.72	30,882,761.97	到 件
合	32,381,472.69		1,498,710.72	30,882,761.97	

其他　　：

34、

单位：元

	初余	变动增减（+、-）					余
		发		公	其他		
份	343,954,667.00				9,072.00	9,072.00	343,963,739.00

其他　　：

（1）公司可　　公司债券“　　债”于 2021　6　21　　可　　为公司　份。2025　1　1　　2025　6　30　，“　　债”因　　减　1,061.00　（因　　减　　可　　公司债券　　为 106,100.00 元），　　为 8,906.00　。增加　　8,906.00 元，增加　　公　109,863.36 元，减　其他　　具 13,660.10 元；

（2）公司可　　公司债券“　　02”于 2024　1　8　　可　　为公司　份。2025　1　1　　2025　6　30　，“　　02”因　　减　20.00　（因　　减　　可　　公司债券　　为 2,000.00 元），　　为 166.00　。增加　　166.00 元，增加　　公　1,898.94 元，减　其他　　具 64.22 元。

35、其他　　具

（1）　　发　在外　优先　、　　债　其他　　具基　　况

“七、（三十一）　付债券”中　“3、可　　公司债券　　件、　　”。

（2）　　发　在外　优先　、　　债　　具变动　况

单位：元

发　在外 具	初		增加		减			
		价值		价值		价值		价值

债	1,654,986.00	21,307,526.16	1,061.00	13,660.10	1,653,925.00	21,293,866.06
债 2	1,471,906.00	4,725,863.98	20.00	64.22	1,471,886.00	4,725,799.76
合	3,126,892.00	26,033,390.14	1,081.00	13,724.32	3,12.,	

外务	5,910,162.64	8,835,795.84				8,835,795.84		14,745,958.48
其他　合合	5,910,162.64	8,835,795.84				8,835,795.84		14,745,958.48

其他　，包　　套　　分　为　套　　初始　　：

39、 余公

单位：元

	初余	增加	减	余
余公	73,127,492.36			73,127,492.36
合	73,127,492.36			73,127,492.36

余公　　，包　　增减变动　况、变动原因　　：

40、 分　利

单位：元

		上
前上　　分　利	405,485,016.77	457,792,496.45
后　初　分　利	405,485,016.77	457,792,496.45
加：　　于　公司　　净利	41,507,471.84	11,383,724.96
减：　取　　余公		4,211,496.24
付　　利	44,571,025.07	59,479,708.40
分　利	402,421,463.54	405,485,016.77

初　分　利　　：

1)、 于《企业会　准则》及其　关　　，　响　初　分　利　元。

2)、 于会　　变　，　响　初　分　利　元。

3)、 于　大会　　，　响　初　分　利　元。

4)、 于同一　制　　合　围变　，　响　初　分　利　元。

5)、其他　　合　　响　初　分　利　元。

41、 业　入和　业

单位：元

	发		上　发	
	入		入	
主　业务	832,706,071.81	671,318,895.93	729,462,957.88	591,667,755.78
其他业务	48,962,953.22	5,503,815.16	50,019,923.03	8,398,115.38
合	881,669,025.03	676,822,711.09	779,482,880.91	600,065,871.16

业　入、　业　　分　信　：

单位：元

合同分	分　1		分　2				合	
	业　入	业	业　入	业	业　入	业	业　入	业
业务　型								
其中：								
印刷	832,706,071.81	671,318,895.93					832,706,071.81	671,318,895.93
其他业务入	48,962,953.22	5,503,815.16					48,962,953.22	5,503,815.16
合	881,669,025.03	676,822,711.09					881,669,025.03	676,822,711.09
地区分								
其中：								
出口	661,217,692.63	523,193,305.92					661,217,692.63	523,193,305.92
内	171,488,379.18	148,125,590.01					171,488,379.18	148,125,590.01
其他业务入	48,962,953.22	5,503,815.16					48,962,953.22	5,503,815.16
场型	881,669,025.03	676,822,711.09					881,669,025.03	676,822,711.09
其中：								
合同　型								
其中：								
商品分								
其中：								
合同分								
其中：								
售分								
其中：								
售	832,706,071.81	671,318,895.93					832,706,071.81	671,318,895.93
其他业务入	48,962,953.22	5,503,815.16					48,962,953.22	5,503,815.16
合	881,669,025.03	676,822,711.09					881,669,025.03	676,822,711.09
合								

与　　义务　关　信　：

	义务	付	公司　商品	否为主　任人	公司	公司　供　保　型及　关义务

其他

与分　剩余　义务　交　价　关　信　：

告　　合同、但　　义务　　入　为 0.00 元，其中，0.00 元　　于　　入，0.00 元　　于　　入，0.00 元　　于　　入。

合同中可变　价　关信　：

大合同变　　大交　价

单位：元

	会　处	入　响

其他

42、　及　加

单位：元

	发	上　发
城　　E	1,823,418.83	2,199,180.94
加	1,456,056.82	1,570,843.05
产	2,821,981.04	1,785,485.34
其他	855,022.32	720,831.34
合	6,956,479.01	6,276,340.67

其他　：

43、

单位：元

	发	上　发
	35,551,919.37	38,060,587.94
份　付		784,325.00
及	5,484,421.10	5,302,484.29
中介　　务	4,479,558.46	2,223,856.22
办公	1,409,553.71	1,520,846.60
	583,738.85	1,504,736.25
业务	304,749.45	301,194.74
	579,131.08	973,739.14
	152,454.83	346,918.44
	973,892.12	1,084,563.81
其他	4,508,598.80	5,238,242.49
合	54,028,017.77	57,341,494.92

其他

44、 售

单位：元

	发	上　发
	16,557,625.86	19,713,033.21
售佣	5,568,225.90	3,975,478.48
品	1,999,049.87	2,445,203.62
	918,987.38	1,188,341.69
告　传	330,034.59	350,815.17
业务	640,385.31	849,159.36
及	342,908.61	391,530.38
办公	649,635.55	504,782.30
保	1,303,669.74	1,296,814.08
份　付		229,474.98
其他	2,003,239.19	1,258,316.38
合	30,313,762.00	32,202,949.65

其他　　：

45、 发

单位：元

	发	上　发
	27,261,692.14	26,773,928.08
发	9,741,561.15	8,440,795.78
办公	1,698,073.02	1,573,577.14
及	1,449,911.79	1,117,948.18
份　付		10,275.00
其他	828,345.64	374,578.30
合	40,979,583.74	38,291,102.48

其他

46、 务

单位：元

	发	上　发
利	7,322,189.18	18,568,677.91
其中：　　债利	639,945.00	792,554.38
减：利　　入	1,648,521.79	2,679,193.39
兑	-6,540,512.54	-7,058,391.25
其他	2,172,535.28	1,538,100.07
合	1,305,690.13	10,369,193.34

其他

47、其他

单位：元

产　其他	发	上　发
助	4,743,410.23	5,872,295.60
加　减	1,355,124.33	
代　个人	255,114.76	5,374.99
合	6,353,649.32	5,877,670.59

48、公允价值变动

单位：元

产　公允价值变动	发	上　发
交　　产	2,039,921.76	2,526,665.32
其他　动　产	1,551,637.67	-705,931.03
合	3,591,559.43	1,820,734.29

其他　：

49、

单位：元

	发	上　发
	-25,713.90	-15,196.37
处　交　产取	2,662,449.66	6,354,163.97
其他　动　产在		396,648.45
合	2,636,735.76	6,735,616.05

其他

50、信　减值　失

单位：元

	发	上　发
坏　失	-2,333.01	
坏　失	-4,349,659.18	-128,815.66
其他　坏　失	-325,833.07	1,343,286.57
合	-4,677,825.26	1,214,470.91

其他

51、　产减值　失

单位：元

	发	上　发
一、存　价　失及合同　减值　失	-25,513,989.12	-18,033,705.42

六、在E　减值　失	-351,032.70	-351,032.70
合	-25,865,021.82	-18,384,738.12

其他　：

52、 产处

单位：元

产处	发	上　发
固　产处	-663,561.12	327,258.02
合	-663,561.12	327,258.02

53、 业外　入

单位：元

	发	上　发	入
其他	2,020.88	520,521.06	2,020.88
合	2,020.88	520,521.06	2,020.88

其他　：

54、 业外　出

单位：元

	发	上　发	入
外		50,000.00	
其他	10,748.57	13,507.41	10,748.57
及　出	2,243,874.70	823,068.88	2,243,874.70
合	2,255,163.59	886,576.29	2,255,163.59

其他　：

55、

（1）

单位：元

	发	上　发
	12,689,764.30	7,489,111.52
	-3,666,111.2	

（2） 会　利　与

单位：元

	发
利	50,385,174.89
/	7,334,096.76
子公司　不同　响	142,893.80
以前　响	5,005,472.65
入　响	-548,214.13
不可　、　和 失　响	959,326.65
使 前　产 可　亏　响	-432,416.90
产 可　可 亏　响	1,917,569.56
发　加　响	-5,355,075.16
	9,023,653.23

其他　：

56、其他　合

三十八、其他　合

57、

（1） 与　动 关

到 其他与　动 关

单位：元

	发	上 发
助	3,135,044.95	2,674,586.45
利　入	1,637,648.22	2,632,574.18
及保	822,665.00	1,468,672.00
备　及　付		643,390.00
入	223,355.83	152,509.30
其他	617,731.82	455,901.54
合	6,436,445.82	8,027,633.47

到 其他与　动 关　：

付 其他与　动 关

单位：元

	发	上 发
出	29,444,743.37	14,085,255.14
及保	1,555,000.00	1,566,455.14
及其他	4,608,500.04	6,639,845.48
合	35,608,243.41	22,291,555.76

付 其他与　动 关　：

（2） 与　　动 关

到 其他与　　动 关

单位：元

	发	上 发

到　　与　　动 关

单位：元

	发	上 发
回　　到	972,183,162.76	1,370,927,270.73
合	972,183,162.76	1,370,927,270.73

到 其他与　　动 关　　：

付 其他与　　动 关

单位：元

	发	上 发

付　　与　　动 关

单位：元

	发	上 发
买　　产品及　　存	890,500,000.00	1,268,003,917.50
	4,308,738.53	9,843,924.53
产E	122,634,734.66	113,458,043.88
合	1,017,443,473.19	1,391,305,885.91

付 其他与　　动 关　　：

（3） 与　　动 关

到 其他与　　动 关

单位：元

	发	上 发

到 其他与　　动 关　　：

付 其他与　　动 关

单位：元

	发	上 发
付　　励回	6,993,711.75	8,590,536.00
付	6,120,618.03	5,904,490.29
合	13,114,329.78	14,495,026.29

付 其他与　　动 关　　：

动产　各　债变动　况

☑　□不

单位：元

	初余	增加		减		余
		变动	变动	变动	变动	
债（含一　内到　债）	34,520,526.41			6,120,618.03		28,399,908.38
合	34,520,526.41			6,120,618.03		28,399,908.38

（4）以净　列

	关事　况	净　列　依	务　响

（5）不　及　　、但　响企业　务　况　在　可　响企业　　大　动及　务　响

58、　　充

（1）　　充

单位：元

充		上
1.　净利　为　动　：		
净利	41,361,521.66	30,853,642.61
加：　产减值准备	30,542,847.08	17,170,267.21
固　产　、　产　、　产　产	71,988,874.55	65,296,286.72
使　产	5,827,612.18	5,968,040.39
产	3,365,392.59	3,058,451.40
	5,586,956.78	5,670,487.90
处　固　产、　产和其他　产　失（　以“－”号填列）	663,561.12	156,484.16
固　产　失（　以“－”号填列）		
公允价值变动　失（　以“－”号填列）	-3,591,559.43	-1,820,734.29
务　（　以“－”号填列）	15,594,824.13	25,714,516.74
失（　以“－”号填列）	-2,636,735.76	-6,735,616.05
产减　（增加以	725,274.62	-1,605,363.28

“－”号填列）		
债增加（减　以“－”号填列）	-4,403,028.24	-4,621,581.45
存　减　（增加以“－”号填列）	-55,075,133.89	-21,030,739.76
减　（增加以“－”号填列）	-89,649,892.71	4,412,296.30
付　增加（减以“－”号填列）	57,750,056.40	-16,597,851.20
其他		
动产　净	78,050,571.08	105,888,587.40
2．不　及　大　和动：		
债务　为		
一　内到　可　公司债券		
入固　产		
3.　及　价　净变动　况：		
余	166,928,067.40	204,900,306.32
减：　初余	175,871,884.39	174,368,030.15
加：　价　余		
减：　价　初余		
及　价　净增加	-8,943,816.99	30,532,276.17

（2）　付　取　子公司　净

单位：元

其中：	
其中：	
其中：	

其他　：

（3）　到　处　子公司　净

单位：元

其中：	
其中：	
其中：	

其他　：

（4）　和　　价

单位：元

	1,034,658.23	0.9120	943,608.31
亚　吉	493,066.33	1.6949	835,698.12
加坡元	211.86	5.6179	1,190.21
			268,827,123.73
其中：　元	35,460,139.76	7.1586	253,844,956.49
元	1,726,448.76	8.4024	14,506,313.06
	15,639.80	0.9120	14,263.50
亚　吉	272,340.95	1.6949	461,590.68
借			
其中：　元			
元			
其他			6,465,240.72
其中：　元	859,690.64	7.1586	6,154,181.42
元	13,742.42	8.4024	115,469.31
	54,789.00	0.9120	49,967.57
亚　吉	85,918.00	1.6949	145,622.42
付			14,543,136.54
其中：　元	1,371,078.92	7.1586	9,815,005.56
元	194,183.73	8.4024	1,631,609.37
	1,685,210.82	0.9120	1,536,912.27
亚　吉	920,177.79	1.6949	1,559,609.34
其他　付			7,764,559.78
其中：　元	884,497.33	7.1586	6,331,762.59
元	152,845.60	8.4024	1,284,269.87
	162,858.90	0.9120	148,527.32
付			2,872,702.39
其中：　元	189,291.38	7.1586	1,355,061.27
元	1,536.58	8.4024	12,910.96
	935,942.50	0.9120	853,579.56
亚　吉	384,182.31	1.6949	651,150.60
交			1,236,051.24
其中：　元	43,843.85	7.1586	313,860.58
元	104,969.59	8.4024	881,996.48
亚　吉	23,714.78	1.6949	40,194.18
一　内到　　动　债			135,469.35
其中：　元	18,924.00	7.1586	135,469.35
债			281,248.94
其中：　元	39,288.26	7.1586	281,248.94

其他　　：

（2）境外　　体　　，包　　于　　境外　　体，　　其境外主　　地、　　位　及　　依　，　　位　发　变化　　原因。

☑　　□不

境外　　体	主　　地	位	位　　依
（　　）　公司	中国		处　主　　境

Sunshine Circuits USA,LLC	国	元	处　主　　境
Sunshine PCB GmbH	国	元	处　主　　境
Sunshine Circuits (M) Sdn. Bhd.	亚	吉	处　主　　境
Sunshine Circuits (Singapore) Pte. Ltd.	加坡	元	处　主　　境
Sunshine Circuits (Penang) Sdn. Bhd.	亚	吉	处　主　　境

61、

（1）　公司作为

☑　　□不

入　　债　　可变　　付

□　　☑不

化处　　低价值　产

□　　☑不

及售后　回交　　况

（2）　公司作为出

作为出　人

☑　　□不

单位：元

	入	其中：　入　　可变 付　　关　　入
入	270,270.44	
合	270,270.44	

作为出　人

□　　☑不

五

☑　　□不

单位：元

		初
一	538,316.25	568,971.88
二	538,316.25	545,198.30
三	314,158.13	545,198.30
四	90,000.00	90,000.00
五	90,000.00	90,000.00

五　后	172,500.00	127,500.00

与　　净

（3） 作为　产商　　商　　售

□　　☑不

62、

63、其他

八、　发　出

单位：元

	发	上　发
	27,261,692.14	26,773,928.08
发	9,741,561.15	8,440,795.78
办公	1,698,073.02	1,573,577.14
及	1,449,911.79	1,117,948.18
份　付		10,275.00
其他	828,345.64	374,578.30
合	40,979,583.74	38,291,102.48
其中：　化　发　出	40,979,583.74	38,291,102.48

1、　合　　化　件　　发

单位：元

	初余	增加			减			余
		内　发出	其他		为　产	入		
合								

化　发

	发		利　产	始　　化	始　　化　具体依

发　出减值准备

单位：元

	初余	增加	减	余	减值　　况

2、　外　在

名	产　　利	化　　化　判　准和具体依

其他　：

九、合　围　变

1、　同一　制下企业合

（1）　发　　同一　制下企业合

单位：元

买 名	取	取	取 例	取	买	买 依	买 买 入	买 买　净 利	买 买

其他　：

（2）合　　及商

单位：元

合	
--	
--　　产　公允价值	
--发　　债务　公允价值	
--发　　券　公允价值	
--　　价　公允价值	
--　买　之前　　于　买　公允价值	
--其他	
合　　合	
减：取　　可　　净　产公允价值份	
商　/合　　于取　　可　　净　产公允价值份	

合　　公允价值　　：

　　价及其变动

大　商　　主　原因：

其他　：

（3）　买　于　买　可　　产、　债

单位：元

	买　公允价值	买　　价值
产：		
存		
固　　产		
产		
债：		
借		
付		
债		
净　产		
减：　　东		
取　　净　产		

可　　产、　债公允价值　　：

企业合　中　　买　　债：

其他　　：

（4）　买　之前　　公允价值　　产　　利　　失

否存在　　多　交　分　　企业合　且在　告　内取　　制　　交

□　☑否

（5）　买　　合　　合　　合　　价　　买　可　　产、　债公允价值　　关

（6）　其他

2、同一　制下企业合

（1）　发　同一　制下企业合

单位：元

合名	企业合中取　例	同一制下企业合依	合	合　依	合初　合合　入	合初　合合净利	合　入	合净利

其他　：

（2） 合

单位：元

合	
--	
--　产　价值	
--发　债务　价值	
--发　券　值	
--　价	

价及其变动　：

其他　：

（3） 合　合　产、 债　价值

单位：元

	合	上
产：		
存		
固　产		
产		
债：		
借		
付		
净　产		
减：　东		

取　净　产		

企业合　中　　合　　债：

其他　：

3、反向　买

交　基　信　、交　　反向　买　依　、上　公司保　　产、　债　否　　业务及其依　、合　　、
　　交　处　　及其　：

4、处　子公司

　　否存在丧失子公司　制　　交　　事

□　☑否

　否存在　　多　交　分　处　　子公司　　且在　　丧失　制

□　☑否

5、其他原因　合　　围变动

　　其他原因　　合　　围变动（如，　　子公司、　　子公司　）及其　关　况：

2025　6　13　　圳　华　　公司　　全　子公司　　华　　公司，　册　　3000 万元。

6、其他

十、在其他主体中

1、在子公司中

（1） 企业　团

单位：元

子公司名	册	主　　地	册地	业务	例		取
九 公司	人 127,366 万元	九	九	印制 、 产、　售	100.00%		
（　　） 公司	3,900 万元				100.00%		
 公司	人 20,000 万元			制　业	100.00%		

圳 半　体 公司	人 1,400 万元	圳	圳	制　业	100.00%		
Sunshine Circuits USA,LLC	元 1 万元	国	国			100.00%	合
Sunshine PCB GmbH	元 150 万元	国	国	制　业、		100.00%	
Sunshine Circuits (Singapore) Pte. Ltd.	元 10 万元	加坡	加坡		100.00%		
Sunshine Circuits (M) Sdn. Bhd.	250 万	亚	亚	制　业		100.00%	
SUNSHINE PCB(PENANG)SDN.BHD.	700 万	亚	亚	制　业		100.00%	合
圳　华 公司	人 2,977 万元	圳	圳	制　业	89.69%		合
大 子 公司	人 1,000 万元					89.69%	合
华 公司	人 3,000 万元			制　业		89.69%	

在子公司　　例不同于　决　例　：

半　以下　决　但仍　制　单位、以及　半　以上　决　但不　制　单位　依　：

于　入合　围　化主体，　制　依　：

公司　代　人　委　人　依　：

其他　：

（2）　全　子公司

单位：元

子公司名	东　例	于　东	向　东　告 分　利	东　余

子公司　东　例不同于　决　例　：

其他　：

（3）　全　子公司　主　务信

单位：元

子公司名	余						初余					
	动产	动产	产合	动债	动债	债合	动产	动产	产合	动债	动债	债合

单位：元

子公司名	发				上　发			
	业　入	净利	合	动	业　入	净利	合	动

其他　：

（4）使　企业　团　产和　偿企业　团债务　大　制

（5）向　入合　务　围　化主体　供　务　其他

其他　：

2、在子公司　份　发　变化且仍　制子公司　交

（1）在子公司　份　发　变化　况

（2）交　于　东　及　于　公司　响

单位：元

买　/处　价	
--	
--　产　公允价值	
买　/处　价合	
减：　取　/处　例　子公司净　产份	
其中：　公	
余公	

分　利	

其他

3、在合　企业　　企业中

（1）　　合　企业　　企业

合　企业 企业名	主　　地	册地	业务	例		合　企业 企业 会　处

在合　企业　　企业　　例不同于　决　　例　　：

20%以下　决　但具　　大　响，　　20%　以上　决　但不具　　大　响　依　：

（2）　　合　企业　主　　务信

单位：元

	余　/　　发	初余　/上　发
动　产		
其中：　　和　　价		
动　产		
产合		
动　债		
动　债		
债合		
东		
于　公司　东		
例　　净　产份		
事		
--商		
--内　交　　利		
--其他		
合　企业　　价值		
存在公　　价　合　企业 公允价值		
业　入		
务		
净利		
净利		

其他　合		
合		
到　　合　企业　　利		

其他

（3）　　企业　主　　务信

单位：元

	余　/　　发	初余　/上　发
动　产		
动　产		
产合		
动　债		
动　债		
债合		
东		
于　公司　东		
例　　净　产份		
事		
--商		
--内　交　　利		
--其他		
企业　　价值		
存在公　　价　　企业 公允价值		
业　入		
净利		
净利		
其他　合		
合		
到　　企业　　利		

其他

（4）不　　合　企业和　　企业　　务信

单位：元

	余　/　　发	初余　/上　发
合　企业：		

下列各　　例　　合		
企业：		
价值合	352,864.07	378,577.97
下列各　　例　　合		
--净利	-25,713.90	-26,808.29
--　合	-25,713.90	-26,808.29

其他

（5） 合　企业　　企业向　公司　　力存在　大　制

（6） 合　企业　　企业发　　亏

单位：元

合　企业　　企业名	前　　失	失（ 分享　净利　）	失

其他

（7） 与合　企业　　关

（8） 与合　企业　　企业　　关　　债

4、　　共同

共同　　名	主　　地	册地	业务	例/享　　份	

在共同　　中　　例　享　　份　不同于　决　　例　　：

共同　　为单　主体　，分　为共同　　依　：

其他

5、在　　入合　　务　　围　　化主体中

入合　　务　　围　　化主体　　关　　：

6、其他

十一、　　助

1、 告　　助

□　☑不

在　　到　　助 原因

□　☑不

2、 及　　助　债

☑　□不

单位：元

会	初余	增助	入业外 入	入其他	其他变动	余	与 产/关
	32,381,472.69			1,498,710.72		30,882,761.97	与 产 关

3、 入　　助

☑　□不

单位：元

会	发	上 发
其他	4,743,410.23	5,872,295.60

其他

十二、与　　具 关

1、　　具产　各

公司在　中 临各　：信　、动　和场　（包　、利　和其他价）。上　以及 公司为 低 些　取　如下　：事会　划 E 公司，制　公司　和 关　况。公司 制　以别和分 公司 临，些　了，了场 、信 和 动多。公司 估 场 境及 公司 动 变化以决 否　及。公司　委员会　事会 准。委员会 与 公司其他业务　合作别、价和 关。公司内　制及，上 公司委员会。

债							
付债券			161,072,269.26		148,666,135.26	309,738,404.52	309,738,404.52
债			8,365,734.74	6,205,169.18	6,452,879.34	21,023,783.26	21,023,783.26
合		522,290,664.12	169,438,004.00	6,205,169.18	155,119,014.60	853,052,851.90	853,052,851.90

3、 场

具　场　　具 公允价值　　因 场价 变动 发　动　，包　　、利　　和其他价　　。

（1）利

利　　具 公允价值　　因 场利 变动 发　动　　。 公司 临 利　　主于　产品受利　动　　响。

（2）

具 公允价值　　因外　　变动 发　动　　。

公司　　外 交 和外　产及 债　　，以 大　　低 临 外　　。 外，公司 可外 合　　互 合 以 到　　。于　及上 ， 公司　　任何　外 合　　互 合 。

公司 临　　主　　于以 元 价　　产和　　债，外　　产和外　　债　　人列 如下：

	余			上　　余		
	元	其他外	合	元	其他外	合
	69,575,911.22	30,194,019.79	99,769,931.01	13,126,533.59	30,778,661.65	43,905,195.24
	253,844,956.49	14,982,167.24	268,827,123.73	212,773,471.07	6,313,770.39	219,087,241.46
其他	6,154,181.42	311,059.30	6,465,240.72	6,607,058.71	384,440.54	6,991,499.25
外　　产	329,575,049.13	45,487,246.33	375,062,295.46	232,507,063.37	37,476,872.58	269,983,935.95
付	9,815,005.56	4,728,130.98	14,543,136.54	2,356,133.17	14,042,691.13	16,398,824.30
其他 付	6,331,762.59	1,432,797.19	7,764,559.78	9,382,235.20	1,222,602.75	10,604,837.95
付	1,355,061.27	1,517,641.12	2,872,702.39	1,477,638.95	2,365,906.77	3,843,545.72
交	313,860.58	8,600,759.95	26,833,168.24	401,371.00	4,952,045.69	5,353,416.69
一 内到　　动 债	135,469.35		135,469.35	136,033.28		136,033.28
债	281,248.94		281,248.94	149,513.40		149,513.40
外　　债	18,232,408.29	8,600,759.95	26,833,168.24	13,902,925.00	22,583,246.34	36,486,171.34
外　　产净	311,342,640.84	36,886,486.38	348,229,127.22	218,604,138.37	14,893,626.24	233,497,764.61

于 2025　6　30　，在　其他变 保 不变　况下，如 人　　元升值　值 10%，则公司 增加 减利　　3,113.43 万元。　　为 10%合 反 了下一　人　　元可 发 变动 合　围。

（3）其他价

其他价　　具 公允价值　　因　　和利　　以外　场价 变动 发　动。 公司　其他上 公司　　如下：

公司全　子公司　　ICAPE HOLDING SA 在　　券交　　公　发　上　　份 46.36 万　。

2、套

（1） 公司　　套　业务

□　　☑不

（2） 公司　　合　件套　业务　　套　会

单位：元

	与　套　　以及套 具　关　价值	套 价值中　包含 套　　公允 价值套	套　　和套 分	套　会　公司 务　关　响
套　　型				
套　别				

其他

（3） 公司　　套　业务　　、　　但　　套　会

□　　☑不

3、　　产

（1）　　分

□　　☑不

（2） 因　　产

□　　☑不

（3）　　入　产　　产

□　　☑不

其他

十三、公允价值

1、以公允价值　　产和　债　　公允价值

单位：元

	公允价值			
	一　公允价值	二　公允价值	三　公允价值	合

一、　　公允价值	--	--	--	--
（一）交 产		617,698,477.69		617,698,477.69
1.以公允价值　且 其变动　入 产		617,698,477.69		617,698,477.69
（2）　具		28,750,059.34		28,750,059.34
（2）　产品		589,175,941.67		589,175,941.67
（3）其他		-227,523.32		-227,523.32
（三）其他　具		34,837,605.40		34,837,605.40
以公允价值 产		652,536,083.09		652,536,083.09
二、　公允价 值	--	--	--	--

2、　和　一　公允价值　价　依

3、　和　二　公允价值　，　估值　和　参　及　信

4、　和　三　公允价值　，　估值　和　参　及　信

5、　三　公允价值　，　初与　价值　信　及不可　参　分

6、　公允价值　，　内发　各　之　，　原因及

7、　内发　估值　变　及变　原因

8、不以公允价值　产和　债　公允价值　况

9、其他

十四、关　及关　交

1、　企业　公司　况

公司名	册地	业务	册	公司　企业　例	公司　企业　决　例
丰县　佳　企业　公司	丰　县　F05-01 号	与　产	500 万元人	47.64%	47.64%

企业　公司　况

公司　公司丰县　佳　企业　公司（　名：　圳　公司、云南　之　企业　公司、　之　企业　公司、　丰县　佳　企业　公司、余　县　佳　企业　公司）于 2015　4　7　佩　，　佩　其 100%　。

企业　制　佩　。

其他　：

佩　个人　公司 0.10%　份；　丰县　佳　企业　公司　公司 47.64%　份；　丰县　健　企业　中　（　合伙）　制公司 1.90%　份；　丰县利　企业　公司　制公司 0.82%　份。　佩　合　制公司 50.46%　。

2、　企业　子公司　况

企业子公司　况　十、在其他主体中　。

3、　企业合　和　企业　况

企业　合　企业　十、在其他主体中　。

与　公司发　关　交　，　前　与　公司发　关　交　余　其他合　企业　况如下：

合　企业名	与　企业关
圳　城企业　公司	企业

其他

4、其他关　况

其他关　名	其他关　与　企业关
佩　、　、	公司　四　事会　事、　人员
	佩　之　偶
佩	佩　之姐姐
	佩　之姐夫
刘　娥	佩　之
	公司　四　事会　事

、LIN JIANWU（　健　）、　娟娟	公司　四　　事会　　事
、　乾东、	公司　四　　事会　事
伟	公司　四　　人员
	公司　三　　事会　事、　　人员（　　任）
、　向	公司　三　　人员（　　任）
东	公司　三　　事会　　事（　　任）
丽　、	公司　三　　事会　事（　　任）
丰县　佳　企业　　公司	佩　任　事务合伙人　　100%　份　，　公司 47.64%　份
丰县　健企业　中　（　　合伙）	佩　任　事务合伙人　　75.74%　份　，　公司 1.90%　份
云南健　企业　中　（　　合伙）	佩　任　事务合伙人　　7.32%　份
丰县利　企业　　公司	佩　　100%，　公司 0.82%　份
圳　　公司	佩　任　代　人、　事　，　　40.65%
圳　　公司	佩　任　事，　　16.03%
圳　　号商务　务合伙企业（　　合伙）	佩　任　事务合伙人，　　66%　份
圳　　公司	佩　任　代　人、　　事、　　，　99.50%
公司	佩　　制　企业，　圳　　公司　其 85%
圳　三井　子　　公司	圳　　公司　制　公司
东　　公司	圳　　公司　制　公司
公司	圳　　公司　制　公司
国卓　　任公司（Unimaterial Technologies LLC）	圳　　公司　制　公司
圳　　公司	任　公司　　事、
圳　　化传　　公司	娟娟　女婿　　70%，　任　　事、、　代　人
圳　　发　　公司	娟娟　女婿　　31%，　任　　事、、　代　人
中国　子　　业协会	东　任　　副　事
中　　子　　友好促　会	东　任　　事
务（　圳）　　公司	丽　　偶　华　　100%，　任　　事、

其他

1、　圳　　公司于 2021　3　31　　名为云南　之　企业　　公司，于 2022　1　6　　名为　　之　企业　　公司，于 2022　10　11　　名为　丰县　佳　企业　　公司，于 2023　5　22　名为余　县　佳　企业　　公司，于 2023　11　28　　名为丰县　佳　企业　　公司；

2、　圳　健　　咨　合伙企业（　　合伙）于 2021　3　31　　名为云南　健企业　　中　（　　合伙），于 2022　4　11　　名为　　健企业　　中　（　　合伙），于 2022　8　11　　名为　丰县　健企业　　中　（　　合伙），于 2023　8　9　　名为余　县　健企业　　中　（　　合伙），于 2024　12　2　　名为丰县　健企业　　中　（　　合伙）；

3、　圳健　　合伙企业(　　合伙)于 2021　3　4　　名为云南健　企业　　中　（　　合伙)；

4、　圳利　　公司于 2021　3　31　　名为云南利　　企业　　公司，于 2022　1　6　　名为北　利　　企业　　公司，于 2022　7　11　　名为　丰县利　　企业　　公司，于 2023　5　19　　名为余　县利　　企业　　公司，于 2023　11　27　　名为丰县利　　企业　　公司。

5、关　交　　况

（1）　　商品、　供和　受劳务　关　交

商品/　受劳务　况

单位：元

关	关　交　内	发	交	否　　交	上　发
圳　　公司	原	884,430.06	5,000,000.00	否	920,192.09
圳　城企业　公司	务	58,588.96	不	不	54,667.30

出售商品/　供劳务　况

单位：元

关	关　交　内	发	上　发
商品、　供和　受劳务　关　交			

（2）关　受　　/　包及委　　/出包　况

公司受　　/　包　况　：

单位：元

委　/出包　名	受　/　包　名	受　/　包　产　型	受　/　包　始	受　/　包	包　/　价依	/　包

关　　/　包　况

公司委　　/出包　况　：

单位：元

委　/出包　名	受　/　包　名	委　/出包　产　型	委　/出包　始	委　/出包	/出包　价依	/出包

关　　/出包　况

（3）关　　况

公司作为出　　：

单位：元

名	产	入	上　入
圳　公司	备	45,000.00	45,000.00

公司作为　　：

单位：元

出名	产	化处和低价值产（如发	上	发	入债可变付（如发	付	利	出	债	增加	使产

（6） 关　　产　　、债务　　况

单位：元

关	关　交　内	发	上　发

（7） 关　　人员

单位：元

	发	上　发
关　　人员	5,098,348.74	4,832,742.98

（8） 其他关　交

6、关　　付

（1）

单位：元

名	关	余		初余	
		余	坏　准备	余	坏　准备
	圳　　公司	90,000.00	4,500.00	45,000.00	2,250.00

（2）　付

单位：元

名	关	余	初　余
付	圳　　公司	689,997.67	917,831.76
付	圳　　城企业　　公司	7,436.26	

7、关

8、其他

十五、　份　付

1、　份　付　体　况

☑　　□不

单位：元

予　别	予				失			

发　在外　　其他　　具

☑　□不

予　　别	发　在外		发　在外　其他　　具	
	价　　围	合同剩余	价　　围	合同剩余
2022　制 励　划			9.31	4 个

其他

2022　10　制　　励：公司于 2022　9　22　　予　制　　412.90 万　，　　予　制　上　之　（2022　10　27　）　12 个　后，　励　　可以在　　36 个　内　40%、30%、30%　例分三　　。

2、以　　份　付　况

☑　□不

单位：元

予　　具公允价值	予　　价与　予价　之　　作为　制　　公允价值
予　　具公允价值　　参	予　　价　、　予价
可　　具　　依	在　内　个　产　债　，　取　可　人　变动　后　信　作出　佳估　，修　可　具
估　与上　估　　大　　原因	发　大变化
以　　份　付　入　公	28,914,547.44
以　　份　付	0.00

其他

1、　公司 2020　二　临　东大会决　、　二　事会　十　（临　）会　决　、　二　事会　十二　（临　）会　决　、　二　事会　十五　（临　）会　决　、　二　事会　九　（临　）会　决　、　二　事会　十　（临　）会　决　、　二　事会　十三　（临　）会　决　，　励　制　协　，公司　予 129 位　励　制　2,112,900　，　励　为公司（含子公司，下同）任　人员、中　人员、　（业务）人员，　予价　为 9.31 元/　，　予　制　上　之　12 个　后，　励　可以在　36 个　内　40%、30%、30%　例分三　　。

2、2022　4　19　，公司召　三　事会　三　会　决　和　三　事会　三　会　决　，　了《关于公司〈2022　制　励　划（　）〉及　》　关　。《2022　制　励　划（　）》，　励　划　予　制　561.25 万　，占　励　划　公告　公司　29,475.82 万　1.90%，其中向 67 名　励　予 449.00 万　，　112.25 万　。

2022　7　8　，公司召　三　事会　七　会　决　和　三　事会　六　会　决　，　了《关于公司〈2022　制　励　划（　修　）〉及其　》　关　。　励　划　予　制　547.50 万　，占　励　划　公告　公司　29,475.82 万　1.86%，其中向 66 名　励　予 438.00 万　，　109.50 万　。

2022　7　25　，公司召　2022　三　临　东大会，　了上　。　公司 2022　三　临　东大会　，2022　9　22　，公司召　三　事会　十　会　和　三　事会　九　会　，　了《关于向 2022　制　励　划　励　予　制　》。

2022　10　25　，公司公告了《　圳　　份　公司关于 2022　制　　励　划　　予　　公告》，　于 4 名　励　　全　　，1 名　励　　分　，公司向 62 名　励　　予 412.90 万　制　　。

3、2023　4　17　，公司　《关于　分　制　　回　　不　可　债　价　公告》。公司　在中国　券　　任公司　圳分公司办　　上　6 名　　励　　制　　回　　。

2023　6　1　，公司　三　事会　十九　会　及　三　事会　十七　会　　了《关于 2020　制　励　划　　予　三个　　售　　售　件　　》。

2023　6　13　，公司　《关于 2020　制　　励　划　　予　三个　　售　售　份上　　公告》。　　售　制　　为：519,600　，上　　为 2023　6　15　。

2023　6　1　，公司　三　事会　十九　会　及　三　事会　十七　会　　了《关于回　　分　制　　》，　于公司 2022　制　　励　划中 2 名原　励　因　，　不　合《2022　制　励　划（　修　）》　关　励　　，公司决　取　上　励　　回　　售　制　　共　30,000　，回　价　6.48 元/　。

2023　8　28　召　三　事会　二十二　会　和　三　事会　二十　会　，　　了《关于回　分　制　　》。公司 2022　制　　励　划中 2 名原　　励　因　　原因，　不　合公司　　励　　件。公司　事会　《公司 2022　制　　励　划（　修　）》　　，决　上　2 名原　励　　公司　　但　　售　制　　共　40,000　　回　　，回　　合　为 259,200 元。

2023　10　16　，公司　三　事会　二十三　会　及　三　事会　二十一　会　　了《关于 2022　制　　励　划　　予　一个　　售　　售　件　　》，　　合　　售　　励　　共 58 名，可　售　制　　共　1,623,600　，　占　前公司　　298,769,790　　0.54%。

2023　12　8　召　三　事会　二十五　会　，　　了《关于回　　分　制　　》。公司原 2 名　励　　因　　原因，　不　合公司　　励　　件。公司　事会　《公司 2022　制　　励　划（　修　）》（以下　“《2022　励　划》”）　　，决　上　2 名原　　励　　公司　　但　　售　制　　共　60,000　　回　　，回　　为 388,800 元。

2024　5　17　，公司召　*2023*　　东大会，　　《关于 *2022*　制　　励　划　　予　二个　　售　　售　件　　及回　　分　制　　》《关于回　　分　制　　》（　三　事会　十九　会　　）、《关于回　　分　制　　》（　三　事会　二十二　会　　）、《关于回　　分　制　　》（　三　事会　二十五　会　　），同　公司回　*2022*　励　划　　予　制　　二个　　售　　不　　售　制　　合　*1,109,700.00*　，以及回　*10* 名原　励　　合　　*286,000.00*　　但　　售　　制　　，因回　　，公司　　减 1,395,700.00。

2024　8　22　，公司召　三　事会　三十二　会　及　三　事会　二十七　会　，　　《关于回　　分　制　　》。　于公司 2022　制　　励　划中 2 名原　　励　因　　原因，　不　合公司　　励　　件。公司　事会　《2022　励　划》　　，决　上　2 名原　　励　　但　　售　制　　共　42,000　　回　　，回　价　为 6.28 元/　。

2024　10　24　，公司召　三　事会　三十四　会　及　三　事会　二十八　会　，　　《关于回　　分　制　　》。　于公司 2022　制　　励　划中 1 名原　　励　因　　原因，　不　合公司　　励　　件。公司　事会　《2022　励　划》　　，决　上　1 名原　　励　　但　　售　制　　共　3,000　　回　　，回　价　为 6.28 元/　。

2024　12　20　，公司召　2024　二　临　　东大会，　　《关于回　　分　制　　》（　三　事会　三十二　会　　）《关于回　　分　制　　》（　三　事会　三十四　会　　），同　回　　3 名原　励　　合　　45,000　　但　　售　制　　。

2025　2　14　，公司召　三　事会　三十七　会　及　三　事会　三十一　会　，　　《关于回　　分　制　　》。公司 2022　制　　励　划中 3 名原　　励　因在　　不　合公司

励　　件。公司　事会　《2022　励　划》　，决　上　3 名原　励　公司　但　售　制　共 39,000　回　，回　价　为 6.28 元/　。

2025　3　5　，公司召　2025　一　临　东大会，　《关于回　分　制　》，同回　3 名原　励　合　39,000　但　售　制　。

2025　4　24　，公司召　四　事会　二　会　及　四　事会　二　会　，　《关于 2022　制　励　划　予　三个　售　售　件　及回　分　制　》。　《上　公司　励　办　》及公司《2022　励　划》　，公司 2022　制　励　划　予　制　三个　售　售　件　，　励　售　制　合 1,025,700　公司回　。

2025　5　21　，公司召　2024　东大会，　《关于 2022　制　励　划　予　三个　售　售　件　及回　分　制　》，同　公司回　2022　励　划　予　制　三个　售　不　售　制　合 1,025,700　。

3、以　　份　付　况

□　☑不

4、　　份　付

□　☑不

5、　份　付　修　、　　况

6、其他

十六、　及　事

1、　　事

产　债　存在

2、　事

（1）　产　债　存在　　事

事　。

（2）公司　　事　，也　予以

公司不存在　　事　。

3、其他

十七、　产　债　　后事

1、　　事

单位：元

	内	务　况和 响	估　响　原因
和债券　发			
外			
债务			
外　　变动			

2、利　分　　况

3、　售　回

4、其他　产　债　　后事

十八、其他　　事

1、前　会

（1）

单位：元

会　　内	处	受　响　各个 名	响

（2）

会　　内	准	原因

2、债务

3、 产

（1）　　产交

（2） 其他　产

4、　　划

5、

单位：元

	入		利		净利	于　公司　利

其他

6、分　信

（1）　告分　　依　与会

（2）　告分　　务信

单位：元

		分	合

（3） 公司　告分　，　不　各 告分　产　和 债　，　原因。

（4） 其他

7、其他　　决　响　交 和事

8、其他

十九、　公司　务　　主

1、

（1）

单位：元

	余	初　余
1　以内（含 1　）	170,649,567.26	146,388,732.50
1　2	1,554,295.50	1,555,661.90
2　3	521,996.64	1,674,758.40
3　以上	28,655.76	
3　4	28,655.76	
合	172,754,515.16	149,619,152.80

（2）　坏　　分

单位：元

别	余					初余				
	余		坏　准备		价值	余		坏　准备		价值
		例		例			例		例	
单坏准备						12,985.76	0.01%	12,985.76	100.00%	
其中：										
合坏准备	172,754,515.16	100.00%	6,455,119.13	3.74%	166,299,396.03	149,606,167.04	99.99%	5,511,335.79	3.68%	144,094,831.25
其中：										
信合	53,557,448.27	31.00%			53,557,448.27	59,002,389.75	39.44%			59,002,389.75
合	119,197,066.89	69.00%	6,455,119.13	5.42%	112,741,947.76	90,603,777.29	60.56%	5,511,335.79	6.08%	85,092,441.50
合	172,754,515.16	100.00%	6,455,119.13		166,299,396.03	149,619,152.80	100.00%	5,524,321.55		144,094,831.25

合　　坏　准备　别名　：

单位：元

名	余		
	余	坏　准备	例
1　以内（含 1　）	117,092,118.99	5,854,605.95	5.00%
1-2　（含 2　）	1,554,295.50	310,859.10	20.00%
2-3　（含 3　）	521,996.64	260,998.32	50.00%
3　以上	28,655.76	28,655.76	100.00%
合	119,197,066.89	6,455,119.13	

合依　　：

如　　信　失一　型　　坏　准备：

□　☑不

（3）　　、回　回　坏　准备　况

坏　准备　况：

单位：元

别	初余	变动				余
			回　回		其他	
	5,524,321.55	930,797.58				6,455,119.13
合	5,524,321.55	930,797.58				6,455,119.13

其中　坏　准备　回　回　　：

单位：元

单位名	回　回	回原因	回	原坏　准备例　依　及其合

（4）　　况

单位：元

其中　　况：

单位：元

单位名			原因		否　关交　产

：

（5）　　余　前五名　　和合同　产　况

单位：元

单位名	余	合同　产　余	和合同产　余	占　和合同　产　余	坏　准备和合同　产减

				合　　例	值准备　　余
一名	35,793,510.71		35,793,510.71	20.72%	1,789,675.54
二名	15,827,189.25		15,827,189.25	9.16%	
三名	15,280,932.66		15,280,932.66	8.85%	
四名	11,805,982.29		11,805,982.29	6.83%	
五名	8,632,841.21		8,632,841.21	5.00%	431,642.06
合	87,340,456.12		87,340,456.12	50.56%	2,221,317.60

2、其他

单位：元

	余	初余
其他	8,401,279.66	10,976,412.70
合	8,401,279.66	10,976,412.70

（1）　　利

1）　　利　分

单位：元

	余	初余

2）　　利

单位：元

借　单位	余		原因	否发　减值及其判依

其他　　：

3）　坏　　分

□　　☑不

4）　　、　回　　回　坏　准备　　况

单位：元

别	初余	变动				余
			回　　回		其他变动	

其中　　坏　准备　回　　回　　：

单位：元

单位名	回　　回	回原因	回	原坏　准备例　依　及其合

其他　　：

5）　　利　　况

单位：元

其中　　利　　况

单位：元

单位名			原因		否　关 交　产

：

其他　：

（2）　　利

1）　　利分

单位：元

（　　单位）	余	初余

2）　　1　　利

单位：元

（　　单位）	余		回　原因	否发　减值及其判 依

3）　坏　　分

□　☑不

4）　　、　回　回　坏　准备　况

单位：元

别	初余	变动				余
			回　回		其他变动	

其中　坏　准备　回　回　：

单位：元

单位名	回　回	回原因	回	原坏　准备 例　依　及其合

其他　：

5）　　利　况

单位：元

其中　　利　　况

单位：元

单位名			原因		否　关 交　产

：

其他　：

（3） 其他

1） 其他　　分　况

单位：元

	余	初　余
出口	1,711,585.43	4,667,685.05
保　及	2,445,288.45	2,504,888.45
付	957,852.47	921,035.94
员　备　及借	24,400.00	
合　围内关	3,931,495.21	3,214,960.05
合	9,070,621.56	11,308,569.49

2）

单位：元

	余	初　余
1　以内（含 1　）	6,627,768.51	11,056,966.58
1　2	2,254,874.96	66,318.25
2　3	37,691.16	50,215.19
3　以上	150,286.93	135,069.47
3　4	15,217.46	
4　5	50,000.00	57,914.57
5　以上	85,069.47	77,154.90
合	9,070,621.56	11,308,569.49

3）　坏　　分

单位：元

别	余					初余				
	余		坏　准备		价值	余		坏　准备		价值
		例					例			

				例					例	
其中：										
合 坏 准备	9,070,621.56	100.00%	669,341.90	7.38%	8,401,279.66	11,308,569.49	100.00%	332,156.79	2.94%	10,976,412.70
其中：										
合	3,427,540.92	37.79%	669,341.90	19.53%	2,758,199.02	3,425,924.39	30.29%	332,156.79	9.70%	3,093,767.60
信 合	5,643,080.64	62.21%			5,643,080.64	7,882,645.10	69.71%			7,882,645.10
合	9,070,621.56	100.00%	669,341.90		8,401,279.66	11,308,569.49	100.00%	332,156.79		10,976,412.70

合　　坏　准备　别名　：

单位：元

名	余		
	余	坏　准备	例
1　以内（含 1　）	984,687.87	49,234.40	5.00%
1　2　（含 2　）	2,254,874.96	450,974.99	20.00%
2　3　（含 3　）	37,691.16	18,845.58	50.00%
3　以上	150,286.93	150,286.93	100.00%
合	3,427,540.92	669,341.90	

合依　　：

信　　失一　　型　　坏　准备：

单位：元

坏　准备	一	二	三	合
	12 个　　信 失	个存　　信 失（　发　信　减 值）	个存　　信 失（　发　信　减 值）	
2025　1　1　余	332,156.79			332,156.79
2025　1　1　余 在				
	337,185.11			337,185.11
2025　6　30　余	669,341.90			669,341.90

各　　划分依　和坏　准备　　例

失准备　　变动　　大　　余　变动　况

□　　☑不

4）　　、　回　　回　坏　准备　况

坏　准备　况：

单位：元

别	初余	变动	余

			回　回		其他	
其他	332,156.79	337,185.11				669,341.90
合	332,156.79	337,185.11				669,341.90

其中　坏　准备　回　回　：

单位：元

单位名	回　回	回原因	回	原坏　准备 例　依　及其合

5）　其他　况

单位：元

其中　其他　况：

单位：元

单位名	其他		原因		否　关 交　产

其他　：

6）　余　前五名　其他　况

单位：元

单位名		余		占其他 余　合 例	坏　准备　余
一名	合　围内关	3,854,097.18	1　以内	42.49%	
二名	出口	1,711,585.43	1　以内	18.87%	
三名	保　及	1,034,440.00	1-2　以内	11.40%	206,888.00
四名	保　及	772,352.00	1-2　以内	8.51%	154,470.40
五名	保　及	176,800.00	1-2　以内	1.95%	35,360.00
合		7,549,274.61		83.22%	396,718.40

7）因　中　列　于其他

单位：元

其他　：

3、

单位：元

	余			初余		
	余	减值准备	价值	余	减值准备	价值
子公司	1,685,226,171.56		1,685,226,171.56	1,668,226,171.56		1,668,226,171.56
、合企业	352,864.07		352,864.07	378,577.97		378,577.97
合	1,685,579,035.63		1,685,579,035.63	1,668,604,749.53		1,668,604,749.53

（1）　子公司

单位：元

单位	初余（　价值）	减值准备初余	增减变动				余（　价值）	减值准备余
			加	减	减值准备	其他		
九　公司	1,281,876,894.89						1,281,876,894.89	
（　）公司	30,986,000.00						30,986,000.00	
圳　半体　公司	14,000,000.00						14,000,000.00	
公司	310,000,000.00		17,000,000.00				327,000,000.00	
Sunshine Circuits(Singapore)Pte.Ltd	717,690.00						717,690.00	
圳　华　公司	30,645,586.67						30,645,586.67	
合	1,668,226,171.56		17,000,000.00				1,685,226,171.56	

（2）　、合　企业

单位：元

单位	初余（　价值）	减值准备初余	增减变动								余（　价值）	减值准备余
			加	减	下	其他合	其他变动	告发利利	减值准备	其他		

一、合　企业												
二、　　企业												
圳 城企业 公司	378,577.97				-25,713.90						352,864.07	
	378,577.97				-25,713.90						352,864.07	
合	378,577.97				-25,713.90						352,864.07	

可　回　　公允价值减去处　　后　净

□　　☑不

可　回　　值

□　　☑不

前　信　与以前　　减值　　信　　外　信　　不一　　原因

公司以前　　减值　　信　与　　况　　不一　　原因

（3） 其他

4、 业　入和　业

单位：元

	发 入		上　发 入	
主　业务	342,883,957.47	289,333,628.52	263,462,516.86	225,554,797.45
其他业务	26,688,022.97	8,034,220.64	25,880,666.86	8,143,842.25
合	369,571,980.44	297,367,849.16	289,343,183.22,	

合	369,571,980.44	297,367,849.16					369,571,980.44	297,367,849.16
地区分								
其中：								
出口	176,114,094.14	142,260,114.55					176,114,094.14	142,260,114.55
内	166,769,863.33	147,073,513.97					166,769,863.33	147,073,513.97
其他业务入	26,688,022.97	8,034,220.64					26,688,022.97	8,034,220.64
场型	369,571,980.44	297,367,849.16					369,571,980.44	297,367,849.16
其中：								
合同型								
其中：								
商品分								
其中：								
合同分								
其中：								
售分								
其中：								
售	342,883,957.47	289,333,628.52					342,883,957.47	289,333,628.52
其他业务入	26,688,022.97	8,034,220.64					26,688,022.97	8,034,220.64
合	369,571,980.44	297,367,849.16					369,571,980.44	297,367,849.16
合								

与　义务　关　信　：

	义务	付	公司商品	否为主任人	公司	公司　供保　型及关义务

其他

与分　剩余　义务　交　价　关　信　：

告　合同、但　义务　入　为 0.00 元，其中，元　于入，元　于　入，元　于　入。

大合同变　大交　价

单位：元

	会　处	入　响

其他　：

5、

单位：元

	发	上　发
	-25,713.90	-15,196.37
处　交　　产取	1,660,651.60	849,447.76
合	1,634,937.70	834,251.39

6、其他

二十、　充

1、

☑　□不

单位：元

动　产处	-663,561.12	
入　助（与公司业务　切　关、　合国、　准享　、　公司产　响　助　外）	4,743,410.23	
同公司　业务　关　套保值业务外，　企业产和　债产　公允价值变动以及处　产和　债产	6,228,295.19	
上　各　之外　其他　业外　入和出	-2,253,142.71	
减：　响	1,754,998.92	
东　响　（　后）	22.27	
合	6,299,980.40	--

其他　合　义　具体　况：

□　☑不

公司不存在其他　合　义　具体　况。

《公　发　券　公司信　公告　1 号——　》中列举　为　况

□　☑不

2、净　产　　及

告　利	加　均净　产		
		基　　（元/　）	（元/　）
于公司　　东　净利	1.72%	0.12	0.12
后　于公司　　东　净利	1.45%	0.10	0.10

3、境内外会　准则下会

（1）同　　国　会　准则与　中国会　准则　　务　告中净利　和净　产　　况

□　　☑不

（2）同　　境外会　准则与　中国会　准则　　务　告中净利　和净　产　　况

□　　☑不

（3）境内外会　准则下会　　原因　，　　境外　　，境外　　名

□　　☑不

4、其他